BOLOTESTI

SUCURSALA ODOBESTI

Evaluarea nevoii totale de investii pentru a asigura conformarea pe intreaga arie de operare cu directivele europene privind apa si apa uzata

I - Directiva apa potabila

1. Situatia actuala (aferenta anului de baza 2021)

Numarul total de analize efectuate pentru controlul si monitorizarea calitatii apei potabile	**256**
Numarul de analize conforme efectuate pentru controlul si monitorizarea calitatii apei potabile	**256**
Grad de conformare	**100,00%**

Tip material*	Lungimea retea de aductiune, transport si distributie (km)	Observatii
Azbociment		
Fonta cenusie		
Fonta ductila		
Otel	**0,233**	
PASFIN		
PIHD	**45,596**	
Plumb		
PVC		
total	**45,829**	

*** lista materialelor poate fi completata cu materialele necesare in functie de ceea ce exista in teren**

Numarul total al imobilelor din UAT	**2751**
Numarul imobilelor din UAT cu acces la reteaua de alimentare cu apa	**2218**
Numarul imobilelor din UAT bransate la reteaua de alimentare cu apa	**1926**
Grad de acces la serviciul de alimentare cu apa	**0,806252272**
Grad de conectare la serviciul de alimentare cu apa	**0,700109051**

Lungimea strazilor din UAT (km)	**74,1**

2. Lista investițiilor totale necesare pentru conformare cu Directiva Apa Potabila 98/1983

Nr crt	Denumire UAT	Denumire investiție	Valoare indicator fizic de monitorizare/ progres	U.M.	Valoare investiție (euro)	Descriere impact*	Sursa de finanțare	An finalizare	Observații
1	UAT Bolotesti	Reabilitare statie tratare	1	buc	15.000	Cresterea calitatii apei	Fonduri europene	2027	-
2	UAT Bolotesti	Extindere retea distributie	1	buc	540.000	Cresterea gradului de conformare si asigurarea necesarului de apa	Fonduri europene	2027	-
3	UAT Bolotesti	Infiintare dispecerat central/obiecte SCADA	1	buc	75.000	Cresterea calitatii serviciului	Fonduri europene	2027	-
Valoare totală necesara conformarii (euro)					**630.000**				

II - Directiva apa uzata

1. Situatia actuala (aferenta anului de baza 2021)

Numarul total de analize efectuate pentru controlul si monitorizarea calitatii apei epurate	**0**
Numarul de analize conforme efectuate pentru controlul si monitorizarea calitatii apei epurate	**0**
Grad de conformare	**0,00%**

Numarul total al imobilelor din UAT	**2751**
Numarul imobilelor din UAT cu acces la reteaua de canalizare	**0**
Numarul imobilelor din UAT racordate la reteaua de canalizare	**0**
Grad de acces la serviciul de canalizare	**0**
Grad de racordare la serviciul de canalizare	**0**

Lungimea strazilor din UAT (km)	**74,1**

2. Lista investițiilor totale necesare pentru conformare cu Directiva privind Epurarea Apelor Uzate Urbane 271/1991

Nr crt	UAT	Aglomerare umană	Denumire investiție	Valoare indicator fizic de monitorizare/ progres	U.M.	Valoare investiție (euro)	Descriere impact*	Sursa de finanțare	An finalizare	Observații
1	UAT Bolotesti	Bolotesti	Statie de pompare noua	1	buc	326.000	Cresterea gradului de conformare	Surse europene	2027	-
2	UAT Bolotesti	Bolotesti	Extindere retea refulare	1	buc	500.000	Cresterea gradului de conformare	Surse europene	2027	-
3	UAT Bolotesti	Bolotesti	Extindere retea canalizare	1	buc	6.086.340	Cresterea gradului de	Surse europene	2027	-
Valoare totală necesara conformarii (euro)						**6.912.340**				

*impactul va fi cuantificat fie in nr de locuitori noi racordați la sistemul de canalizare sau in cresterea gradului de conformare a calitatii apei epurate deversate in emisar

valoare totala necesar investitii apa + canalizare (euro) **7.542.340**

ODOBESTI

SUCURSALA ODOBESTI

Evaluarea nevoii totale de investii pentru a asigura conformarea pe intreaga arie de operare cu directivele europene privind apa si apa uzata

I - Directiva apa potabila

1. Situatia actuala (aferenta anului de baza 2021)

Numarul total de analize efectuate pentru controlul si monitorizarea calitatii apei potabile	**221**
Numarul de analize conforme efectuate pentru controlul si monitorizarea calitatii apei potabile	**221**
Grad de conformare	**100,00%**

Tip material*	Lungimea retea de aductiune, transport si distributie (km)	Observatii
Azbociment		
Fonta cenusie		
Fonta ductila		
Otel	**0,788**	

PASFIN		
PIHD	**102,982**	
Plumb		
PVC	**0,547**	
total	**104,317**	

*** lista materialelor poate fi completata cu materialele necesare in functie de ceea ce exista in teren**

Numarul total al imobilelor din UAT	**4821**
Numarul imobilelor din UAT cu acces la reteaua de alimentare cu apa	**4733**
Numarul imobilelor din UAT bransate la reteaua de alimentare cu apa	**3947**
Grad de acces la serviciul de alimentare cu apa	**0,981746526**
Grad de conectare la serviciul de alimentare cu apa	**0,818709811**

Lungimea strazilor din UAT (km)	**74,755**

2. Lista investițiilor totale necesare pentru conformare cu Directiva Apa Potabila 98/1983

Nr crt	Denumire UAT	Denumire investiție	Valoare indicator fizic de monitorizare/ progres	U.M.	Valoare investiție (euro)	Descriere impact*	Sursa de finanțare	An finalizare	Observații
1	UAT Odobesti	Sursa noua/extindere	1	buc	282.600	Cresterea calitatii apei si asigurarea necesarului de apa	Fonduri europene	2027	-
2	UAT Odobesti	Extindere conducta aductiune	1	buc	1.372.098	Cresterea calitatii apei si asigurarea necesarului de apa	Fonduri europene	2027	-
3	UAT Odobesti	Statie tratare noua extindere	1	buc	232.040	Cresterea calitatii apei	Fonduri europene	2027	-
4	UAT Odobesti	Reabilitarea statie tratare	1	buc	190.000	Cresterea calitatii apei	Fonduri europene	2027	-
5	UAT Odobesti	Rezervor nou	1	buc	421.800	Cresterea calitatii apei si asigurarea necesarului de apa	Fonduri europene	2027	-
6	UAT Odobesti	Statie de pompare noua	1	buc	206.000	Cresterea calitatii apei si asigurarea necesarului de apa	Fonduri europene	2027	-
7	UAT Odobesti	Extindere retea distributie	1	buc	13.626.900	Cresterea calitatii apei si asigurarea necesarului de apa	Fonduri europene	2027	-
8	UAT Odobesti	Reabilitare retea distributie	1	buc	2.854.300	Cresterea calitatii apei si asigurarea necesarului de apa	Fonduri europene	2027	-
9	UAT Odobesti	Infiintare dispecerat central/obiecte scada	1	buc	450.000	Cresterea calitatii serviciilor	Fonduri europene	2027	-

10	UAT Odobesti	Reabilitare obiecte scada	1	buc	100.800	Cresterea calitatii serviciilor prin eficientizarea monitorizarii proceselor si parametrilor tehnici	Fonduri europene	2027	-
Valoare totală necesara conformarii (euro)				**19.736.538**					

II - Directiva apa uzata

1. Situatia actuala (aferenta anului de baza 2021)

Numarul total de analize efectuate pentru controlul si monitorizarea calitatii apei epurate	**672**
Numarul de analize conforme efectuate pentru controlul si monitorizarea calitatii apei epurate	**649**
Grad de conformare	**96,58%**

Numarul total al imobilelor din UAT	**4821**
Numarul imobilelor din UAT cu acces la reteaua de canalizare	**2951**
Numarul imobilelor din UAT racordate la reteaua de canalizare	**2874**
Grad de acces la serviciul de canalizare	**0,612113669**
Grad de racordare la serviciul de canalizare	**0,596141879**

Lungimea strazilor din UAT (km)	**74,755**

2. Lista investițiilor totale necesare pentru conformare cu Directiva privind Epurarea Apelor Uzate Urbane 271/1991

Nr crt	UAT	Aglomerare umană	Denumire investiție	Valoare indicator fizic de monitorizare/ progres	U.M.	Valoare investiție (euro)	Descriere impact*	Sursa de finanțare	An finalizare	Observații
1	UAT Odobesti	Aglomerarea Odobesti	Reabilitare statie de epurare	1	buc	50.000	Cresterea gradului de conformare	Fonduri europene	2027	-
2	UAT Odobesti	Aglomerarea Odobesti	Statie de pompare noua	1	buc	144.920	Cresterea gradului de conformare	Fonduri europene	2027	-
3	UAT Odobesti	Aglomerarea Odobesti	Extindere retea refulare	1	buc	228.000	Cresterea gradului de conformare	Fonduri europene	2027	-
4	UAT Odobesti	Aglomerarea Odobesti	Extindere retea canalizare	1	buc	2.533.680	Cresterea gradului de conformare	Fonduri europene	2027	-
Valoare totală necesara conformarii (euro)						**2.956.600**				

*impactul va fi cuantificat fie in nr de locuitori noi racordați la sistemul de canalizare sau in cresterea gradului de conformare a calitatii apei epurate deversate in emisar

valoare totala necesar investitii apa + canalizare (euro) **22.693.138**

VARTESCOIU
SUCURSALA ODOBESTI

Evaluarea nevoii totale de investii pentru a asigura conformarea pe intreaga arie de operare cu directivele europene privind apa si apa uzata

I - Directiva apa potabila

1. Situatia actuala (aferenta anului de baza 2021)

Numarul total de analize efectuate pentru controlul si monitorizarea calitatii apei potabile	**253**
Numarul de analize conforme efectuate pentru controlul si monitorizarea calitatii apei potabile	**253**
Grad de conformare	**100,00%**

Tip material*	Lungimea retea de aductiune, transport si distributie (km)	Observatii
Azbociment		
Fonta cenusie		
Fonta ductila		
Otel		
PASFIN		
PIHD	**53.023**	
Plumb		
PVC		
total	**53023**	

*** lista materialelor poate fi completata cu materialele necesare in functie de ceea ce exista in teren**

Numarul total al imobilelor din UAT	**1790**
Numarul imobilelor din UAT cu acces la reteaua de alimentare cu apa	**1657**
Numarul imobilelor din UAT bransate la reteaua de alimentare cu apa	**1406**
Grad de acces la serviciul de alimentare cu apa	**0,925698324**
Grad de conectare la serviciul de alimentare cu apa	**0,78547486**

Conform datelor transmise de UAT Vart

Lungimea strazilor din UAT (km)	**42,301**

2. Lista investițiilor totale necesare pentru conformare cu Directiva Apa Potabila 98/1983

Nr crt	Denumire UAT	Denumire investiție	Valoare indicator fizic de monitorizare/ progres	U.M.	Valoare investiție (euro)	Descriere impact*	Sursa de finanțare	An finalizare	Observații
Valoare totală necesara conformarii (euro)					**0**				

II - Directiva apa uzata

1. Situatia actuala (aferenta anului de baza 2021)

Numarul total de analize efectuate pentru controlul si monitorizarea calitatii apei epurate	**0**
Numarul de analize conforme efectuate pentru controlul si monitorizarea calitatii apei epurate	**0**
Grad de conformare	**0,00%**

Numarul total al imobilelor din UAT	**1790**
Numarul imobilelor din UAT cu acces la reteaua de canalizare	**0**
Numarul imobilelor din UAT racordate la reteaua de canalizare	**0**
Grad de acces la serviciul de canalizare	**0**

Grad de racordare la serviciul de canalizare	**0**

Lungimea strazilor din UAT (km)	**42,301**

2. Lista investițiilor totale necesare pentru conformare cu Directiva privind Epurarea Apelor Uzate Urbane 271/1991

Nr crt	UAT	Aglomerare umană	Denumire investiție	Valoare indicator fizic de monitorizare/ progres	U.M.	Valoare investiție (euro)	Descriere impact*	Sursa de finanțare	An finalizare	Observații
				Valoare totală necesara conformarii (euro)		**0**				

*impactul va fi cuantificat fie in nr de locuitori noi racordați la sistemul de canalizare sau in cresterea gradului de conformare a calitatii apei epurate deversate in emisar

valoare totala necesar investitii apa + canalizare (euro) **0**

ADJUD

SUCURSALA ADJUD

Evaluarea nevoii totale de investii pentru a asigura conformarea pe intreaga arie de operare cu directivele europene privind apa si apa uzata

I - Directiva apa potabila

1. Situatia actuala (aferenta anului de baza 2021)

Numarul total de analize efectuate pentru controlul si monitorizarea calitatii apei potabile	**188**
Numarul de analize conforme efectuate pentru controlul si monitorizarea calitatii apei potabile	**184**
Grad de conformare	**97,87%**

Tip material*	Lungimea retea de aductiune, transport si distributie (km)	Observatii
Azbociment	**0**	
Fonta cenusie	**0**	
Fonta ductila	**0**	
Otel	**525**	
PASFIN	**0**	
PIHD	**33512**	
Plumb	**0**	**x bransamente**
PVC	**0**	
total	**34037**	

*** lista materialelor poate fi completata cu materialele necesare in functie de ceea ce exista in teren**

Numarul total al imobilelor din UAT	**10178**	
Numarul imobilelor din UAT cu acces la reteaua de alimentare cu apa	**9278**	
Numarul imobilelor din UAT bransate la reteaua de alimentare cu apa	**6944**	
Grad de acces la serviciul de alimentare cu apa	**0,911573983**	
Grad de conectare la serviciul de alimentare cu apa	**0,682255846**	**79,51%**

Lungimea strazilor din UAT (km)	**77,6**

2. Lista investițiilor totale necesare pentru conformare cu Directiva Apa Potabila 98/1983

Nr crt	Denumire UAT	Denumire investiție	Valoare indicator fizic de monitorizare/ progres	U.M.	Valoare investiție (euro)	Descriere impact*	Sursa de finanțare	An finalizare	Observații
1	UAT Adjud	Reabilitare statie tratare	1	buc	15.000	Imbunatatirea calitatii apei furnizate prin eliminarea fierului si manganului	Fonduri europene	2027	-
2	UAT Adjud	Stație de pompare noua	1	buc	51.500	Imbunatatirea calitatii si capacitatii apei furnizate prin eliminarea fierului si manganului	Fonduri europene	2028	-
3	UAT Adjud	Extindere retea distributie	1	buc	2.862.000	Marirea gradului de acces la serviciul de alimentare cu apa inclusiv a gr de conectare	Fonduri europene	2029	-
4	UAT Adjud	Reabilitare retea distributie	1	buc	636.900	Imbunatatirea calitatii serviciului de alim cu apa (presiun/debit) prin eliminarea retelelor vechi	Fonduri europene	2030	-
5	UAT Adjud	Infintare dispecerat central	1	buc	75.000	Eficientizarea monitorizarii calitatii serviciului	Fonduri europene	2031	-
Valoare totală necesara conformarii (euro)					**3.640.400**				

II - Directiva apa uzata

1. Situatia actuala (aferenta anului de baza 2021)

Numarul total de analize efectuate pentru controlul si monitorizarea calitatii apei epurate	**18**
Numarul de analize conforme efectuate pentru controlul si monitorizarea calitatii apei epurate	**17**
Grad de conformare	**94,44%**

Numarul total al imobilelor din UAT	**10178**	
Numarul imobilelor din UAT cu acces la reteaua de canalizare	**9278**	
Numarul imobilelor din UAT racordate la reteaua de canalizare	**7144**	
Grad de acces la serviciul de canalizare	**0,911573983**	
Grad de racordare la serviciul de canalizare	**0,701906072**	**70,09%**

Lungimea strazilor din UAT (km)	**77,6**

2. Lista investițiilor totale necesare pentru conformare cu Directiva privind Epurarea Apelor Uzate Urbane 271/1991

Nr crt	UAT	Aglomerare umană	Denumire investiție	Valoare indicator fizic de monitorizare/ progres	U.M.	Valoare investiție (euro)	Descriere impact*	Sursa de finanțare	An finalizare	Observații
1	UAT Adjud	Adjud	Reabilitare statie de epurare	1	buc	1.187.240	Cresterea gr de conformare a cali apei epurate	Fonduri europene	2027	-
2	UAT Adjud	Adjud	Staţie de pompare noua	1	buc	217.380	Cresterea capacitatii de colectare a apelor uzate menajere	Fonduri europene	2028	-
3	UAT Adjud	Adjud	Extindere retea refulare	1	buc	596.000	Cresterea capacitatii de colectare a apelor uzate menajere si a gr de conectare a populatiei	Fonduri europene	2029	-
4	UAT Adjud	Adjud	Extindere retea canalizare	1	buc	550.800	Cresterea capacitatii de colectare a apelor uzate menajere si a gr de conectare a populatiei	Fonduri europene	2030	-
Valoare totală necesara conformarii (euro)						**2.551.420**				

*impactul va fi cuantificat fie in nr de locuitori noi racordați la sistemul de canalizare sau in cresterea gradului de conformare a calitatii apei epurate deversate in emisar

valoare totala necesar investitii apa + canalizare (euro) **6.191.820**

HOMOCEA SUCURSALA ADJUD

Evaluarea nevoii totale de investii pentru a asigura conformarea pe intreaga arie de operare cu directivele europene privind apa si apa uzata

I - Directiva apa potabila

1. Situatia actuala (aferenta anului de baza 2021)

Numarul total de analize efectuate pentru controlul si monitorizarea calitatii apei potabile	**169**
Numarul de analize conforme efectuate pentru controlul si monitorizarea calitatii apei potabile	**167**
Grad de conformare	**98,82%**

Tip material*	Lungimea retea de aductiune, transport si distributie (km)	Observatii
Azbociment	**0**	
Fonta cenusie	**0**	
Fonta ductila	**0**	
Otel	**0**	
PASFIN	**0**	
PIHD	**32444**	
Plumb	**0**	**x bransamente**
PVC	**0**	

total	**32444**

*** lista materialelor poate fi completata cu materialele necesare in functie de ceea ce exista in teren**

Numarul total al imobilelor din UAT	**2261**	
Numarul imobilelor din UAT cu acces la reteaua de alimentare cu apa	**2111**	
Numarul imobilelor din UAT bransate la reteaua de alimentare cu apa	**1122**	
Grad de acces la serviciul de alimentare cu apa	**0,933657674**	
Grad de conectare la serviciul de alimentare cu apa	**0,496240602**	**27,21%**

Lungimea strazilor din UAT (km)	**29,5**

2. Lista investițiilor totale necesare pentru conformare cu Directiva Apa Potabila 98/1983

Nr crt	Denumire UAT	Denumire investiție	Valoare indicator fizic de monitorizare/ progres	U.M.	Valoare investiție (euro)	Descriere impact*	Sursa de finanțare	An finalizare	Observații
1	UAT Homocea	Sursa noua / extindere	1	buc	89.400	Marirea capacitatii de extractie si a gr de acces si conectare la serv de alim cu apa	Fonduri europene	2027	-
2	UAT Homocea	Statie tratare noua extindere	1	buc	35.760	Imbunatatirea calitatii apei furnizate	Fonduri europene	2027	-
3	UAT Homocea	Rezervor nou	1	buc	178.800	Marirea capacitatii de inmagazinare	Fonduri europene	2027	-
4	UAT Homocea	Extindere retea distributie	1	buc	615.370	Marirea gradului de acces la serviciul de alimentare cu apa inclusiv a gr de conectare	Fonduri europene	2027	-
Valoare totală necesara conformarii (euro)					**919.330**				

II - Directiva apa uzata

1. Situatia actuala (aferenta anului de baza 2021)

Numarul total de analize efectuate pentru controlul si monitorizarea calitatii apei epurate	**0**
Numarul de analize conforme efectuate pentru controlul si monitorizarea calitatii apei epurate	**0**
Grad de conformare	**0,00%**

Numarul total al imobilelor din UAT	**2261**
Numarul imobilelor din UAT cu acces la reteaua de canalizare	**2111**
Numarul imobilelor din UAT racordate la reteaua de canalizare	**702**
Grad de acces la serviciul de canalizare	**0,933657674**
Grad de racordare la serviciul de canalizare	**0,310482088**

Lungimea strazilor din UAT (km)	**29,5**

2. Lista investițiilor totale necesare pentru conformare cu Directiva privind Epurarea Apelor Uzate Urbane 271/1991

Nr crt	UAT	Aglomerare umană	Denumire investiție	Valoare indicator fizic de monitorizare/ progres	U.M.	Valoare investiție (euro)	Descriere impact*	Sursa de finanțare	An finalizare	Observații
1	UAT Homocea	Homocea	Reabilitare statie de epurare	1	buc	50.000	Cresterea gr de conformare a cali apei epurate	Fonduri europene	2027	-
Valoare totală necesara conformarii (euro)						**50.000**				

*impactul va fi cuantificat fie in nr de locuitori noi racordați la sistemul de canalizare sau in cresterea gradului de conformare a calitatii apei epurate deversate in emisar

valoare totala necesar investitii apa + canalizare (euro) **969.330**

RUGINESTI
SUCURSALA ADJUD

Evaluarea nevoii totale de investii pentru a asigura conformarea pe intreaga arie de operare cu directivele europene privind apa si apa uzata

I - Directiva apa potabila

1. Situatia actuala (aferenta anului de baza 2021)

Numarul total de analize efectuate pentru controlul si monitorizarea calitatii apei potabile	**261**
Numarul de analize conforme efectuate pentru controlul si monitorizarea calitatii apei potabile	**260**
Grad de conformare	**99,62%**

Tip material*	Lungimea retea de aductiune, transport si distributie (km)	Observatii
Azbociment	**0**	
Fonta cenusie	**0**	
Fonta ductila	**0**	
Otel	**0**	
PASFIN	**0**	
PIHD	**39413**	
Plumb	**0**	**x bransamente**
PVC	**0**	
total	**39413**	

*** lista materialelor poate fi completata cu materialele necesare in functie de ceea ce exista in teren**

Numarul total al imobilelor din UAT	**1864**
Numarul imobilelor din UAT cu acces la reteaua de alimentare cu apa	**1814**
Numarul imobilelor din UAT bransate la reteaua de alimentare cu apa	**1446**
Grad de acces la serviciul de alimentare cu apa	**0,973175966**
Grad de conectare la serviciul de alimentare cu apa	**0,775751073**

Lungimea strazilor din UAT (km)	**55**

2. Lista investițiilor totale necesare pentru conformare cu Directiva Apa Potabila 98/1983

Nr crt	Denumire UAT	Denumire investiție	Valoare indicator fizic de monitorizare/ progres	U.M.	Valoare investiție (euro)	Descriere impact*	Sursa de finanțare	An finalizare	Observații
1	UAT Ruginesti	Sursa noua/extindere	1	buc	282.600	Marirea capacitatii de extractie apa bruta	Fonduri europene	2027	-
2	UAT Ruginesti	Reabilitare statie tratare	1	buc	15.000	Imbunatatirea calitatii si capacitatii apei furnizate prin eliminarea fierului si manganului	Fonduri europene	2027	-
3	UAT Ruginesti	Extindere retea distributie	1	buc	324.000	Marirea gradului de acces la serviciul de alimentare cu apa inclusiv a gr de conectare	Fonduri europene	2027	-
4	UAT Ruginesti	Infintare dispecerat central	1	buc	75.000	Eficientizarea monitorizarii calitatii serviciului	Fonduri europene	2027	-
Valoare totală necesara conformarii (euro)					**696.600**				

II - Directiva apa uzata

1. Situatia actuala (aferenta anului de baza 2021)

Numarul total de analize efectuate pentru controlul si monitorizarea calitatii apei epurate	**0**
Numarul de analize conforme efectuate pentru controlul si monitorizarea calitatii apei epurate	**0**
Grad de conformare	**0,00%**

Numarul total al imobilelor din UAT	**1864**
Numarul imobilelor din UAT cu acces la reteaua de canalizare	**1814**
Numarul imobilelor din UAT racordate la reteaua de canalizare	**0**
Grad de acces la serviciul de canalizare	**0,973175966**
Grad de racordare la serviciul de canalizare	**0**

Lungimea strazilor din UAT (km)	**55**

2. Lista investițiilor totale necesare pentru conformare cu Directiva privind Epurarea Apelor Uzate Urbane 271/1991

Nr crt	UAT	Aglomerare umană	Denumire investiție	Valoare indicator fizic de monitorizare/ progres	U.M.	Valoare investiție (euro)	Descriere impact*	Sursa de finanțare	An finalizare	Observații
1	UAT Ruginesti	Ruginesti	Stație de pompare noua	1	buc	1.043.200	Cresterea capacitatii de colectare a apelor uzate menajere	Fonduri europene	2027	-

2	UAT Ruginesti	Ruginesti	Extindere retea refulare	1	buc	1.240.000	Cresterea capacitatii de colectare a apelor uzate menajere si a gr de conectare a populatiei	Fonduri europene	2027	-
3	UAT Ruginesti	Ruginesti	Extindere retea canalizare	1	buc	6.224.040	Cresterea capacitatii de colectare a apelor uzate menajere si a gr de conectare a populatiei	Fonduri europene	2027	-
Valoare totală necesara conformarii (euro)						**8.507.240**				

*impactul va fi cuantificat fie in nr de locuitori noi racordați la sistemul de canalizare sau in cresterea gradului de conformare a calitatii apei epurate deversate in emisar

valoare totala necesar investitii apa + canalizare (euro) **9.203.840**

PANCIU
SUCURSALA PANCIU

Evaluarea nevoii totale de investii pentru a asigura conformarea pe intreaga arie de operare cu directivele europene privind apa si apa uzata

I - Directiva apa potabila

1. Situatia actuala (aferenta anului de baza 2021)

Numarul total de analize efectuate pentru controlul si monitorizarea calitatii apei potabile	**79**
Numarul de analize conforme efectuate pentru controlul si monitorizarea calitatii apei potabile	**79**
Grad de conformare	**100,00%**

Tip material*	Lungimea retea de aductiune, transport si distributie (km)	Observatii
Azbociment	**0**	
Fonta cenusie	**0**	
Fonta ductila	**7,5**	
Otel	**1,045**	
PASFIN	**0**	
PIHD	**50,605**	
Plumb	**0**	**x bransamente**
PVC	**0**	
total	**59,15**	

*** lista materialelor poate fi completata cu materialele necesare in functie de ceea ce exista in teren**

Numarul total al imobilelor din UAT	**3384**
Numarul imobilelor din UAT cu acces la reteaua de alimentare cu apa	**3384**
Numarul imobilelor din UAT bransate la reteaua de alimentare cu apa	**3077**
Grad de acces la serviciul de alimentare cu apa	**1**
Grad de conectare la serviciul de alimentare cu apa	**0,90927896**

Lungimea strazilor din UAT (km)	**68**

2. Lista investițiilor totale necesare pentru conformare cu Directiva Apa Potabila 98/1983

Nr crt	Denumire UAT	Denumire investiție	Valoare indicator fizic de monitorizare/ progres	U.M.	Valoare investiție (euro)	Descriere impact*	Sursa de finanțare	An finalizare	Observații
1	UAT Panciu	Sursa noua/extindere	1	buc	141.300	cresterea calitatii serv de alim cu apa	Surse europene	2027	-
2	UAT Panciu	Reabilitare statie tratare	1	buc	15.000	cresterea calitatii serv de alim cu apa	Surse europene	2027	-
3	UAT Panciu	Staţie de pompare noua	1	buc	103.000	cresterea calitatii serv de alim cu apa	Surse europene	2027	-
4	UAT Panciu	Extindere retea distributie	1	buc	2736000	cresterea calitatii serv de alim cu apa	Surse europene	2027	-
5	UAT Panciu	Reabilitare retea distributie	1	buc	1389600	cresterea calitatii serv de alim cu apa	Surse europene	2027	-
6	UAT Panciu	Infintare dispecerat central/obi	1	buc	75.000	cresterea calitatii serv de alim cu apa	Surse europene	2027	-
Valoare totală necesara conformarii (euro)					**4.459.900**				

II - Directiva apa uzata

1. Situatia actuala (aferenta anului de baza 2021)

Numarul total de analize efectuate pentru controlul si monitorizarea calitatii apei epurate	**12**
Numarul de analize conforme efectuate pentru controlul si monitorizarea calitatii apei epurate	**12**
Grad de conformare	**100,00%**

Numarul total al imobilelor din UAT	**3384**
Numarul imobilelor din UAT cu acces la reteaua de canalizare	**3301**
Numarul imobilelor din UAT racordate la reteaua de canalizare	**2945**
Grad de acces la serviciul de canalizare	**0,975472813**
Grad de racordare la serviciul de canalizare	**0,870271868**

Lungimea strazilor din UAT (km)	**68**

2. Lista investițiilor totale necesare pentru conformare cu Directiva privind Epurarea Apelor Uzate Urbane 271/1991

Nr crt	UAT	Aglomerare umană	Denumire investiție	Valoare indicator fizic de monitorizare/ progres	U.M.	Valoare investiție (euro)	Descriere impact*	Sursa de finanțare	An finalizare	Observații
1	UAT Panciu	Panciu	Reabilitare statie de epurare	1	buc	50.000	cresterea gr de conformare	Surse europene	2027	-
2	UAT Panciu	Panciu	Staţie de pompare noua	1	buc	144.920	cresterea gr de conformare	Surse europene	2027	-
3	UAT Panciu	Panciu	Extindere retea refulare	1	buc	456.000	cresterea gr de conformare	Surse europene	2027	-

4	UAT Panciu	Panciu	Extindere retea canalizare	1	buc	991.440	cresterea gr de conformare	Surse europene	2027	-
5	UAT Panciu	Panciu	Reabilitare retea canalizare	1	buc	956.000	cresterea gr de conformare	Surse europene	2027	-
Valoare totală necesara conformarii (euro)						**2.598.360**				

*impactul va fi cuantificat fie in nr de locuitori noi racordați la sistemul de canalizare sau in cresterea gradului de conformare a calitatii apei epurate deversate in emisar

valoare totala necesar investitii apa + canalizare (euro) **7.058.260**

CIMPURI
SUCURSALA PANCIU

Evaluarea nevoii totale de investii pentru a asigura conformarea pe intreaga arie de operare cu directivele europene privind apa si apa uzata

I - Directiva apa potabila

1. Situatia actuala (aferenta anului de baza 2021)

Numarul total de analize efectuate pentru controlul si monitorizarea calitatii apei potabile	**39**
Numarul de analize conforme efectuate pentru controlul si monitorizarea calitatii apei potabile	**39**
Grad de conformare	**100,00%**

Tip material*	**Lungimea retea de aductiune, transport si distributie (km)**	**Observatii**
Azbociment	**0**	
Fonta cenusie	**0**	
Fonta ductila	**0**	
Otel	**0**	
PASFIN	**0**	
PIHD	**11,675**	
Plumb	**0**	**x bransamente**
PVC	**0**	
total	**11,675**	

*** lista materialelor poate fi completata cu materialele necesare in functie de ceea ce exista in teren**

Numarul total al imobilelor din UAT	**1594**
Numarul imobilelor din UAT cu acces la reteaua de alimentare cu apa	**1594**
Numarul imobilelor din UAT bransate la reteaua de alimentare cu apa	**438**
Grad de acces la serviciul de alimentare cu apa	**1**
Grad de conectare la serviciul de alimentare cu apa	**0,274780427**

Lungimea strazilor din UAT (km)	**24,68**

2. Lista investițiilor totale necesare pentru conformare cu Directiva Apa Potabila 98/1983

Nr crt	Denumire UAT	Denumire investiție	Valoare indicator fizic de monitorizare/ progres	U.M.	Valoare investiție (euro)	Descriere impact*	Sursa de finanțare	An finalizare	Observații
1	UAT Cimpuri	Sursa noua/extindere	1	buc	447.000	cresterea calitatii serv de alim cu apa	Surse europene	2027	-
2	UAT Cimpuri	Extindere conducta aductiune	1	buc	208.600	cresterea calitatii serv de alim cu apa	Surse europene	2027	-

3	UAT Cimpuri	Statie tratare noua / extindere	1	buc	178.800	cresterea calitatii serv de alim cu apa	Surse europene	2027	-
4	UAT Cimpuri	Rezervor nou	1	buc	596.000	cresterea calitatii serv de alim cu apa	Surse europene	2027	-
5	UAT Cimpuri	Extindere retea distributie	1	buc	5.781.313	cresterea calitatii serv de alim cu apa	Surse europene	2027	-
Valoare totală necesara conformarii (euro)					**7.211.713**				

II - Directiva apa uzata

1. Situatia actuala (aferenta anului de baza 2021)

Numarul total de analize efectuate pentru controlul si monitorizarea calitatii apei epurate	
Numarul de analize conforme efectuate pentru controlul si monitorizarea calitatii apei epurate	
Grad de conformare	**0,00%**

Numarul total al imobilelor din UAT	
Numarul imobilelor din UAT cu acces la reteaua de canalizare	
Numarul imobilelor din UAT racordate la reteaua de canalizare	
Grad de acces la serviciul de canalizare	**0**
Grad de racordare la serviciul de canalizare	**0**

Lungimea strazilor din UAT (km)	**24,68**

2. Lista investițiilor totale necesare pentru conformare cu Directiva privind Epurarea Apelor Uzate Urbane 271/1991

Nr crt	UAT	Aglomerare umană	Denumire investiție	Valoare indicator fizic de monitorizare/ progres	U.M.	Valoare investiție (euro)	Descriere impact*	Sursa de finanțare	An finalizare	Observații
1										
2										
Valoare totală necesara conformarii (euro)						**0**				

*impactul va fi cuantificat fie in nr de locuitori noi racordați la sistemul de canalizare sau in cresterea gradului de conformare a calitatii apei epurate deversate in emisar

valoare totala necesar investitii apa + canalizare (euro) **7.211.713**

STRAOANE
SUCURSALA PANCIU

Evaluarea nevoii totale de investii pentru a asigura conformarea pe intreaga arie de operare cu directivele europene privind apa si apa uzata

I - Directiva apa potabila

1. Situatia actuala (aferenta anului de baza 2021)

Numarul total de analize efectuate pentru controlul si monitorizarea calitatii apei potabile	**40**

Numarul de analize conforme efectuate pentru controlul si monitorizarea calitatii apei potabile	**40**
Grad de conformare	**100,00%**

Tip material*	Lungimea retea de aductiune, transport si distributie (km)	Observatii
Azbociment	**0**	
Fonta cenusie	**0**	
Fonta ductila	**0**	
Otel	**0**	
PASFIN	**0**	
PIHD	**21,01**	
Plumb	**0**	**x bransamente**
PVC	**0**	
total	**21,01**	

*** lista materialelor poate fi completata cu materialele necesare in functie de ceea ce exista in teren**

Numarul total al imobilelor din UAT	**2123**
Numarul imobilelor din UAT cu acces la reteaua de alimentare cu apa	**2123**
Numarul imobilelor din UAT bransate la reteaua de alimentare cu apa	**1474**
Grad de acces la serviciul de alimentare cu apa	**1**
Grad de conectare la serviciul de alimentare cu apa	**0,694300518**

Lungimea strazilor din UAT (km)	**36**

2. Lista investițiilor totale necesare pentru conformare cu Directiva Apa Potabila 98/1983

Nr crt	Denumire UAT	Denumire investiție	Valoare indicator fizic de monitorizare/ progres	U.M.	Valoare investiție (euro)	Descriere impact*	Sursa de finanțare	An finalizare	Observații
Valoare totală necesara conformarii (euro)					**0**				

II - Directiva apa uzata

1. Situatia actuala (aferenta anului de baza 2021)

Numarul total de analize efectuate pentru controlul si monitorizarea calitatii apei epurate	
Numarul de analize conforme efectuate pentru controlul si monitorizarea calitatii apei epurate	
Grad de conformare	**0,00%**

Numarul total al imobilelor din UAT	**2123**	**referinta 2022**
Numarul imobilelor din UAT cu acces la reteaua de canalizare	**419**	
Numarul imobilelor din UAT racordate la reteaua de canalizare	**419**	
Grad de acces la serviciul de canalizare	**0,197362223**	
Grad de racordare la serviciul de canalizare	**0,197362223**	

Lungimea strazilor din UAT (km)	**36**

2. Lista investițiilor totale necesare pentru conformare cu Directiva privind Epurarea Apelor Uzate Urbane 271/1991

Nr crt	UAT	Aglomerare umană	Denumire investiție	Valoare indicator fizic de monitorizare/ progres	U.M.	Valoare investiție (euro)	Descriere impact*	Sursa de finanțare	An finalizare	Observații
1	UAT Straoane	Straoane	Staţie de pompare noua	1	buc	521.600	cresterea gr de conformare	Surse europene	2027	-
2	UAT Straoane	Straoane	Extindere retea refulare	1	buc	800.000	cresterea gr de conformare	Surse europene	2027	-
3	UAT Straoane	Straoane	Extindere retea canalizare	1	buc	5.149.980	cresterea gr de conformare	Surse europene	2027	-
Valoare totală necesara conformarii (euro)						**6.471.580**				

*impactul va fi cuantificat fie in nr de locuitori noi racordați la sistemul de canalizare sau in cresterea gradului de conformare a calitatii apei epurate deversate in emisar

valoare totala necesar investitii apa + canalizare (euro) **6.471.580**

MARASESTI **Evaluarea nevoii totale de investii pentru a asigura conformarea pe intreaga arie de operare cu directivele europene privind apa si apa uzata**

SUCURSALA MARASESTI

I - Directiva apa potabila

1. Situatia actuala (aferenta anului de baza 2021)

Numarul total de analize efectuate pentru controlul si monitorizarea calitatii apei potabile	**145**
Numarul de analize conforme efectuate pentru controlul si monitorizarea calitatii apei potabile	**145**
Grad de conformare	**100,00%**

Tip material*	Lungimea retea de aductiune, transport si distributie (km)	Observatii
Azbociment	_	
Fonta cenusie	_	
Fonta ductila	_	
Otel	_	
PASFIN	_	
PEHD	29,34	
Plumb	_	
PVC	_	
total	**29,34**	

*** lista materialelor poate fi completata cu materialele necesare in functie de ceea ce exista in teren**

Numarul total al imobilelor din UAT	**2457**
Numarul imobilelor din UAT cu acces la reteaua de alimentare cu apa	**2457**
Numarul imobilelor din UAT bransate la reteaua de alimentare cu apa	**2429**
Grad de acces la serviciul de alimentare cu apa	**1**
Grad de conectare la serviciul de alimentare cu apa	**0,99**

Lungimea strazilor din UAT (km)	**29,34**

2. Lista investițiilor totale necesare pentru conformare cu Directiva Apa Potabila 98/1983

Nr crt	Denumire UAT	Denumire investiție	Valoare indicator fizic de monitorizare/ progres	U.M.	Valoare investiție (euro)	Descriere impact*	Sursa de finanțare	An finalizare	Observații
1	UAT Marasesti	Sursa de apa noua/extindere	1	buc	565.200	Cresterea debitului necesar al apei extrase	Fonduri europene	2027	Toți locuitorii conectați vor beneficia de apa la calitatea impusa de lege
2	UAT Marasesti	Extindere conducta aductiune	1	buc	196.000	Cresterea debitului necesar al apei extrase	Fonduri europene	2027	-
3	UAT Marasesti	Statie tratare noua / extindere	1	buc	1.689.060	Cresterea calitatii apei furnizate	Fonduri europene	2027	-
4	UAT Marasesti	Rezervor nou inmagazinare apa	1	buc	137.440	Cresterea cantitatii apei furnizate	Fonduri europene	2027	-
5	UAT Marasesti	Statie de pompare noua	1	buc	51.500	Cresterea debitului necesar al apei furnizate	Fonduri europene	2027	-
6	UAT Marasesti	Extindere retea distributie	1	buc	828.000	Nr de locuitori noi bransati la sistemul de alimetare cu apa	Fonduri europene	2027	-
7	UAT Marasesti	Reabilitare retea distributie	1	buc	540.400	Cresterea calitatii apei furnizate	Fonduri europene	2027	-
8	UAT Marasesti	Infiintare dispecerat central / obiecte SCADA	1	buc	75.000	Cresterea calitatii serviciului prestat	Fonduri europene	2027	-
Valoare totală necesara conformarii (euro)					**4.082.600**				

II - Directiva apa uzata

1. Situatia actuala (aferenta anului de baza 2021)

Numarul total de analize efectuate pentru controlul si monitorizarea calitatii apei epurate	**144**
Numarul de analize conforme efectuate pentru controlul si monitorizarea calitatii apei epurate	**144**
Grad de conformare	**100,00%**

Numarul total al imobilelor din UAT	**2457**
Numarul imobilelor din UAT cu acces la reteaua de canalizare	**2224**
Numarul imobilelor din UAT racordate la reteaua de canalizare	**1983**
Grad de acces la serviciul de canalizare	**0,91**
Grad de racordare la serviciul de canalizare	**0,81**

Lungimea strazilor din UAT (km)	**29,34**

2. Lista investițiilor totale necesare pentru conformare cu Directiva privind Epurarea Apelor Uzate Urbane 271/1991

Nr crt	UAT	Aglomerare umană	Denumire investiție	Valoare indicator fizic de monitorizare/ progres	U.M.	Valoare investiție (euro)	Descriere impact*	Sursa de finanțare	An finalizare	Observații

1	UAT Marasesti	Marasesti	Reabilitare Statie de Epurare	1	buc	50.000	Cresterea gradului de conformare a calitatii apei epurate deversate in emisar	Fonduri europene	2027	-
2	UAT Marasesti	Marasesti	Extindere retea canalizare	1	buc	1.790.100	Nr de locuitori noi racordați la sistemul de canalizare	Fonduri europene	2027	-
3	UAT Marasesti	Marasesti	Reabilitare retea canalizare	1	buc	487.500	Cresterea gradului de conformare a calitatii apei epurate deversate in emisar	Fonduri europene	2027	-
Valoare totală necesara conformarii (euro)						**2.327.600**				

*impactul va fi cuantificat fie in nr de locuitori noi racordați la sistemul de canalizare sau in cresterea gradului de conformare a calitatii apei epurate deversate in emisar

valoare totala necesar investitii apa + canalizare (euro) **6.410.200**

BILIESTI
SUCURSALA RURAL

Evaluarea nevoii totale de investii pentru a asigura conformarea pe intreaga arie de operare cu directivele europene privind apa si apa uzata

I - Directiva apa potabila

1. Situatia actuala (aferenta anului de baza 2021)

Numarul total de analize efectuate pentru controlul si monitorizarea calitatii apei potabile	**33**	**Primeste apa de la Suraia**
Numarul de analize conforme efectuate pentru controlul si monitorizarea calitatii apei potabile	**28**	
Grad de conformare	**84,85%**	

Tip material*	Lungimea retea de aductiune, transport si distributie (km)	Observatii
Azbociment		
Fonta cenusie		
Fonta ductila		
Otel		
PASFIN		
PIHD	**21,3**	
Plumb		**x bransamente**
PVC		
total	**21,3**	

*** lista materialelor poate fi completata cu materialele necesare in functie de ceea ce exista in teren**

Numarul total al imobilelor din UAT	**1017**
Numarul imobilelor din UAT cu acces la reteaua de alimentare cu apa	**999**
Numarul imobilelor din UAT bransate la reteaua de alimentare cu apa	**634**
Grad de acces la serviciul de alimentare cu apa	**0,98**
Grad de conectare la serviciul de alimentare cu apa	**0,62**

Lungimea strazilor din UAT (km)	**21,59**

2. Lista investițiilor totale necesare pentru conformare cu Directiva Apa Potabila 98/1983

Nr crt	Denumire UAT	Denumire investiție	Valoare indicator fizic de monitorizare/ progres	U.M.	Valoare investiție (euro)	Descriere impact*	Sursa de finanțare	An finalizare	Observații
Valoare totală necesara conformarii (euro)									

II - Directiva apa uzata

1. Situatia actuala (aferenta anului de baza 2021)

Numarul total de analize efectuate pentru controlul si monitorizarea calitatii apei epurate	
Numarul de analize conforme efectuate pentru controlul si monitorizarea calitatii apei epurate	
Grad de conformare	**0,00%**

Numarul total al imobilelor din UAT	**1017**
Numarul imobilelor din UAT cu acces la reteaua de canalizare	**0**
Numarul imobilelor din UAT racordate la reteaua de canalizare	**0**
Grad de acces la serviciul de canalizare	**0**
Grad de racordare la serviciul de canalizare	**0**
Lungimea strazilor din UAT (km)	**21,59**

2. Lista investițiilor totale necesare pentru conformare cu Directiva privind Epurarea Apelor Uzate Urbane 271/1991

Nr crt	UAT	Aglomerare umană	Denumire investiție	Valoare indicator fizic de monitorizare/ progres	U.M.	Valoare investiție (euro)	Descriere impact*	Sursa de finanțare	An finalizare	Observații
1	UAT BILIESTI	Aglomerare Biliesti	Statie pompare noua	1	buc	260.800	cresterea gradului de conformare a calitatii apei epurate deversate in emisar	Surse europene	2027	
2	UAT BILIESTI	Aglomerare Biliesti	Extindere retea refulare	1	buc	400.000	cresterte grad de racordare la canalizare	Surse europene	2027	
3	UAT BILIESTI	Aglomerare Biliesti	Extindere retea canalizare	1	buc	4.131.000	cresterte grad de racordare la canalizare	Surse europene	2027	
						4.791.800				

*impactul va fi cuantificat fie in nr de locuitori noi racordați la sistemul de canalizare sau in cresterea gradului de conformare a calitatii apei epurate deversate in emisar

valoare totala necesar investitii apa + canalizare (euro) **4.791.800**

BORDESTI
SUCURSALA RURAL

Evaluarea nevoii totale de investii pentru a asigura conformarea pe intreaga arie de operare cu directivele europene privind apa si apa uzata

I - Directiva apa potabila

1. Situatia actuala (aferenta anului de baza 2021)

Numarul total de analize efectuate pentru controlul si monitorizarea calitatii apei potabile	**53**
Numarul de analize conforme efectuate pentru controlul si monitorizarea calitatii apei potabile	**41**
Grad de conformare	**77,36%**

Tip material*	Lungimea retea de aductiune, transport si distributie (km)	Observatii
Azbociment		
Fonta cenusie		
Fonta ductila		
Otel		
PASFIN		
PIHD	**19,25**	
Plumb		**x bransamente**
PVC		
total	**19,25**	

*** lista materialelor poate fi completata cu materialele necesare in functie de ceea ce exista in teren**

Numarul total al imobilelor din UAT	**798**
Numarul imobilelor din UAT cu acces la reteaua de alimentare cu apa	**794**
Numarul imobilelor din UAT bransate la reteaua de alimentare cu apa	**741**
Grad de acces la serviciul de alimentare cu apa	**0,99**
Grad de conectare la serviciul de alimentare cu apa	**0,93**

Lungimea strazilor din UAT (km)	**16,6**

2. Lista investițiilor totale necesare pentru conformare cu Directiva Apa Potabila 98/1983

Nr crt	Denumire UAT	Denumire investiție	Valoare indicator fizic de monitorizare/ progres	U.M.	Valoare investiție (euro)	Descriere impact*	Sursa de finanțare	An finalizare	Observații
Valoare totală necesara conformarii (euro)					**0**				

II - Directiva apa uzata

1. Situatia actuala (aferenta anului de baza 2021)

Numarul total de analize efectuate pentru controlul si monitorizarea calitatii apei epurate	
Numarul de analize conforme efectuate pentru controlul si monitorizarea calitatii apei epurate	
Grad de conformare	**0,00%**

Numarul total al imobilelor din UAT	**798**
Numarul imobilelor din UAT cu acces la reteaua de canalizare	**0**
Numarul imobilelor din UAT racordate la reteaua de canalizare	**0**
Grad de acces la serviciul de canalizare	**0**
Grad de racordare la serviciul de canalizare	**0**

Lungimea strazilor din UAT (km)	**16,6**

2. Lista investițiilor totale necesare pentru conformare cu Directiva privind Epurarea Apelor Uzate Urbane 271/1991

Nr crt	UAT	Aglomerare umană	Denumire investiție	Valoare indicator fizic de monitorizare/ progres	U.M.	Valoare investiție (euro)	Descriere impact*	Sursa de finanțare	An finalizare	Observații
1	UAT BORDESTI	Aglomerarea Dumbraveni	Extindere retea canalizare	1	buc	3.690.120	cresterte grad de racordare la canalizare	Surse europene	2027	-
Valoare totală necesara conformarii (euro)						**3.690.120**				

*impactul va fi cuantificat fie in nr de locuitori noi racordați la sistemul de canalizare sau in cresterea gradului de conformare a calitatii apei epurate deversate in emisar

valoare totala necesar investitii apa + canalizare (euro) **3.690.120**

DUMBRAVENI SUCURSALA RURAL **Evaluarea nevoii totale de investii pentru a asigura conformarea pe intreaga arie de operare cu directivele europene privind apa si apa uzata**

I - Directiva apa potabila

1. Situatia actuala (aferenta anului de baza 2021)

Numarul total de analize efectuate pentru controlul si monitorizarea calitatii apei potabile	**109**
Numarul de analize conforme efectuate pentru controlul si monitorizarea calitatii apei potabile	**106**
Grad de conformare	**97,25%**

Tip material*	Lungimea retea de aductiune, transport si distributie (km)	Observatii
Azbociment		
Fonta cenusie		
Fonta ductila		
Otel		
PASFIN		
PIHD	**42,75**	
Plumb		**x bransamente**
PVC		
total	**42,75**	

*** lista materialelor poate fi completata cu materialele necesare in functie de ceea ce exista in teren**

Numarul total al imobilelor din UAT	**1732**
Numarul imobilelor din UAT cu acces la reteaua de alimentare cu apa	**1712**
Numarul imobilelor din UAT bransate la reteaua de alimentare cu apa	**1672**
Grad de acces la serviciul de alimentare cu apa	**0,99**
Grad de conectare la serviciul de alimentare cu apa	**0,97**

Lungimea strazilor din UAT (km)	**58**

2. Lista investițiilor totale necesare pentru conformare cu Directiva Apa Potabila 98/1983

Nr crt	Denumire UAT	Denumire investiție	Valoare indicator fizic de monitorizare/ progres	U.M.	Valoare investiție (euro)	Descriere impact*	Sursa de finanțare	An finalizare	Observații
1	UAT DUMBRAVENI	Reabilitare statie tratare	1	buc	15.000	Imbunatatire calitate apa calitate apa	Surse europene	2027	-
2	UAT DUMBRAVENI	Extindere retea distributie	1	buc	1.026.000	Crestere grad de conectare	Surse europene	2027	-
3	UAT DUMBRAVENI	Infiintare dispecerat central/obiecte SCADA	1	buc	75.000	Crestere calitate serviciu prestat	Surse europene	2027	-
Valoare totală necesara conformarii (euro)					**1.116.000**				

II - Directiva apa uzata

1. Situatia actuala (aferenta anului de baza 2021)

Numarul total de analize efectuate pentru controlul si monitorizarea calitatii apei epurate	
Numarul de analize conforme efectuate pentru controlul si monitorizarea calitatii apei epurate	
Grad de conformare	**0,00%**

Numarul total al imobilelor din UAT	**1732**
Numarul imobilelor din UAT cu acces la reteaua de canalizare	**0**
Numarul imobilelor din UAT racordate la reteaua de canalizare	**0**
Grad de acces la serviciul de canalizare	**0**
Grad de racordare la serviciul de canalizare	**0**

Lungimea strazilor din UAT (km)	**58**

2. Lista investițiilor totale necesare pentru conformare cu Directiva privind Epurarea Apelor Uzate Urbane 271/1991

Nr crt	UAT	Aglomerare umană	Denumire investiție	Valoare indicator fizic de monitorizare/ progres	U.M.	Valoare investiție (euro)	Descriere impact*	Sursa de finanțare	An finalizare	Observații
1	UAT DUMBRAVENI	Aglomerarea DUMBRAVENI	Statie de pompare	1	buc	978.000	cresterea gradului de conformare a calitatii apei epurate deversate in emisar	Surse europene	2027	-
2	UAT DUMBRAVENI	Aglomerarea DUMBRAVENI	Extindere retea canalizare		m	1.500.000	Crestere grad de racordare la canalizare	Surse europene	2027	-
3	UAT DUMBRAVENI	Aglomerarea DUMBRAVENI	Extindere retea refulare		m	6.692.220	Crestere grad de racordare la canalizare	Surse europene	2027	-
Valoare totală necesara conformarii (euro)						**9.170.220**				

*impactul va fi cuantificat fie in nr de locuitori noi racordați la sistemul de canalizare sau in cresterea gradului de conformare a calitatii apei epurate deversate in emisar

valoare totala necesar investitii apa + canalizare (euro)	**10.286.220**

GUGESTI
SUCURSALA RURAL

Evaluarea nevoii totale de investii pentru a asigura conformarea pe intreaga arie de operare cu directivele europene privind apa si apa uzata

I - Directiva apa potabila

1. Situatia actuala (aferenta anului de baza 2021)

Numarul total de analize efectuate pentru controlul si monitorizarea calitatii apei potabile	**85**
Numarul de analize conforme efectuate pentru controlul si monitorizarea calitatii apei potabile	**83**
Grad de conformare	**97,65%**

Tip material*	Lungimea retea de aductiune, transport si distributie (km)	Observatii
Azbociment		
Fonta cenusie		
Fonta ductila		
Otel		
PASFIN		
PIHD	**35**	
Plumb		**x bransamente**
PVC		
total	**35**	

*** lista materialelor poate fi completata cu materialele necesare in functie de ceea ce exista in teren**

Numarul total al imobilelor din UAT	**2415**
Numarul imobilelor din UAT cu acces la reteaua de alimentare cu apa	**2396**
Numarul imobilelor din UAT bransate la reteaua de alimentare cu apa	**2230**
Grad de acces la serviciul de alimentare cu apa	**0,99**
Grad de conectare la serviciul de alimentare cu apa	**0,92**

Lungimea strazilor din UAT (km)	**27,5**

2. Lista investițiilor totale necesare pentru conformare cu Directiva Apa Potabila 98/1983

Nr crt	Denumire UAT	Denumire investiție	Valoare indicator fizic de monitorizare/ progres	U.M.	Valoare investiție (euro)	Descriere impact*	Sursa de finanțare	An finalizare	Observații
Valoare totală necesara conformarii (euro)					**0**				

II - Directiva apa uzata

1. Situatia actuala (aferenta anului de baza 2021)

Numarul total de analize efectuate pentru controlul si monitorizarea calitatii apei epurate	**12**

Numarul de analize conforme efectuate pentru controlul si monitorizarea calitatii apei epurate	**0**
Grad de conformare	**0,00%**

Numarul total al imobilelor din UAT	**2415**
Numarul imobilelor din UAT cu acces la reteaua de canalizare	**2174**
Numarul imobilelor din UAT racordate la reteaua de canalizare	**1605**
Grad de acces la serviciul de canalizare	**0,90**
Grad de racordare la serviciul de canalizare	**0,66**

Lungimea strazilor din UAT (km)	**27,5**

2. Lista investițiilor totale necesare pentru conformare cu Directiva privind Epurarea Apelor Uzate Urbane 271/1991

Nr crt	UAT	Aglomerare umană	Denumire investiție	Valoare indicator fizic de monitorizare/ progres	U.M.	Valoare investiție (euro)	Descriere impact*	Sursa de finanțare	An finalizare	Observații
1	UAT GUGESTI	Aglomerarea Gugesti	Reabilitare statie epurare	1	buc	50.000	Cresterea gradului de conformare a calitatii apei epurate deversate in emisar	Surse europene	2027	
Valoare totală necesara conformarii (euro)						**50.000**				

*impactul va fi cuantificat fie in nr de locuitori noi racordați la sistemul de canalizare sau in cresterea gradului de conformare a calitatii apei epurate deversate in emisar

valoare totala necesar investitii apa + canalizare (euro) **50.000**

GURA CALITEI
SUCURSALA RURAL

Evaluarea nevoii totale de investii pentru a asigura conformarea pe intreaga arie de operare cu directivele europene privind apa si apa uzata

I - Directiva apa potabila

1. Situatia actuala (aferenta anului de baza 2021)

Numarul total de analize efectuate pentru controlul si monitorizarea calitatii apei potabile	**57**
Numarul de analize conforme efectuate pentru controlul si monitorizarea calitatii apei potabile	**50**
Grad de conformare	**87,72%**

Tip material*	Lungimea retea de aductiune, transport si distributie (km)	Observatii
Azbociment		
Fonta cenusie		
Fonta ductila	**0,48**	
Otel		
PASFIN		
PIHD	**28,2**	
Plumb		**x bransamente**
PVC		
total	**28,68**	

*** lista materialelor poate fi completata cu materialele necesare in functie de ceea ce exista in teren**

Numarul total al imobilelor din UAT	**977**
Numarul imobilelor din UAT cu acces la reteaua de alimentare cu apa	**498**
Numarul imobilelor din UAT bransate la reteaua de alimentare cu apa	**441**
Grad de acces la serviciul de alimentare cu apa	**0,51**
Grad de conectare la serviciul de alimentare cu apa	**0,45**

Lungimea strazilor din UAT (km)	**66**

2. Lista investițiilor totale necesare pentru conformare cu Directiva Apa Potabila 98/1983

Nr crt	Denumire UAT	Denumire investiție	Valoare indicator fizic de monitorizare/ progres	U.M.	Valoare investiție (euro)	Descriere impact*	Sursa de finanțare	An finalizare	Observații
Valoare totală necesara conformarii (euro)					**0**				

II - Directiva apa uzata

1. Situatia actuala (aferenta anului de baza 2021)

Numarul total de analize efectuate pentru controlul si monitorizarea calitatii apei epurate	
Numarul de analize conforme efectuate pentru controlul si monitorizarea calitatii apei epurate	
Grad de conformare	**0,00%**

Numarul total al imobilelor din UAT	**977**
Numarul imobilelor din UAT cu acces la reteaua de canalizare	
Numarul imobilelor din UAT racordate la reteaua de canalizare	**0**
Grad de acces la serviciul de canalizare	**0**
Grad de racordare la serviciul de canalizare	**0**

Lungimea strazilor din UAT (km)	**66**

2. Lista investițiilor totale necesare pentru conformare cu Directiva privind Epurarea Apelor Uzate Urbane 271/1991

Nr crt	UAT	Aglomerare umană	Denumire investiție	Valoare indicator fizic de monitorizare/ progres	U.M.	Valoare investiție (euro)	Descriere impact*	Sursa de finanțare	An finalizare	Observații
Valoare totală necesara conformarii (euro)						**0**				

*impactul va fi cuantificat fie in nr de locuitori noi racordați la sistemul de canalizare sau in cresterea gradului de conformare a calitatii apei epurate deversate in emisar

valoare totala necesar investitii apa + canalizare (euro) **0**

JARISTEA
SUCURSALA RURAL

Evaluarea nevoii totale de investii pentru a asigura conformarea pe intreaga arie de operare cu directivele europene privind apa si apa uzata

I - Directiva apa potabila

1. Situatia actuala (aferenta anului de baza 2021)

Numarul total de analize efectuate pentru controlul si monitorizarea calitatii apei potabile	**45**
Numarul de analize conforme efectuate pentru controlul si monitorizarea calitatii apei potabile	**45**
Grad de conformare	**100,00%**

Tip material*	Lungimea retea de aductiune, transport si distributie (km)	Observatii
Azbociment		
Fonta cenusie		
Fonta ductila		
Otel		
PASFIN		
PIHD	**34,26**	
Plumb		**x bransamente**
PVC		
total	**34,26**	

*** lista materialelor poate fi completata cu materialele necesare in functie de ceea ce exista in teren**

Numarul total al imobilelor din UAT	**1656**
Numarul imobilelor din UAT cu acces la reteaua de alimentare cu apa	**1565**
Numarul imobilelor din UAT bransate la reteaua de alimentare cu apa	**1536**
Grad de acces la serviciul de alimentare cu apa	**0,95**
Grad de conectare la serviciul de alimentare cu apa	**0,93**

Lungimea strazilor din UAT (km)	**41**

2. Lista investițiilor totale necesare pentru conformare cu Directiva Apa Potabila 98/1983

Nr crt	Denumire UAT	Denumire investiție	Valoare indicator fizic de monitorizare/ progres	U.M.	Valoare investiție (euro)	Descriere impact*	Sursa de finanțare	An finalizare	Observații
Valoare totală necesara conformarii (euro)					**0**				

II - Directiva apa uzata

1. Situatia actuala (aferenta anului de baza 2021)

Numarul total de analize efectuate pentru controlul si monitorizarea calitatii apei epurate	
Numarul de analize conforme efectuate pentru controlul si monitorizarea calitatii apei epurate	
Grad de conformare	**0,00%**

Numarul total al imobilelor din UAT	**1656**
Numarul imobilelor din UAT cu acces la reteaua de canalizare	**0**

Numarul imobilelor din UAT racordate la reteaua de canalizare	**0**
Grad de acces la serviciul de canalizare	**0**
Grad de racordare la serviciul de canalizare	**0**

Lungimea strazilor din UAT (km)	**41**

2. Lista investițiilor totale necesare pentru conformare cu Directiva privind Epurarea Apelor Uzate Urbane 271/1991

Nr crt	UAT	Aglomerare umană	Denumire investiție	Valoare indicator fizic de monitorizare/ progres	U.M.	Valoare investiție (euro)	Descriere impact*	Sursa de finanțare	An finalizare	Observații
1	UAT JARISTEA	JARISTEA	Statie de pompare	1	buc	195.600	Crestere grad de racordare la canalizare	Surse europene	2027	-
2	UAT JARISTEA	JARISTEA	Extindere retea refulare		m	300.000	Crestere grad de racordare la canalizare	Surse europene	2027	-
3	UAT JARISTEA	JARISTEA	Extindere retea canalizare		m	5.342.760	Crestere grad de racordare la canalizare	Surse europene	2027	-
Valoare totală necesara conformarii (euro)						**5.838.360**				

*impactul va fi cuantificat fie in nr de locuitori noi racordați la sistemul de canalizare sau in cresterea gradului de conformare a calitatii apei epurate deversate in emisar

valoare totala necesar investitii apa + canalizare (euro) **5.838.360**

MAICANESTI
SUCURSALA RURAL

Evaluarea nevoii totale de investii pentru a asigura conformarea pe intreaga arie de operare cu directivele europene privind apa si apa uzata

I - Directiva apa potabila

1. Situatia actuala (aferenta anului de baza 2021)

Numarul total de analize efectuate pentru controlul si monitorizarea calitatii apei potabile	**28**
Numarul de analize conforme efectuate pentru controlul si monitorizarea calitatii apei potabile	**24**
Grad de conformare	**85,71%**

Tip material*	Lungimea retea de aductiune, transport si distributie (km)	Observatii
Azbociment		
Fonta cenusie		
Fonta ductila		
Otel		
PASFIN		
PIHD	**32**	
Plumb		**x bransamente**
PVC		
total	**32**	

*** lista materialelor poate fi completata cu materialele necesare in functie de ceea ce exista in teren**

Numarul total al imobilelor din UAT	**1697**
Numarul imobilelor din UAT cu acces la reteaua de alimentare cu apa	**1309**
Numarul imobilelor din UAT bransate la reteaua de alimentare cu apa	**1207**

Grad de acces la serviciul de alimentare cu apa	**0,771361226**
Grad de conectare la serviciul de alimentare cu apa	**0,71**

Lungimea strazilor din UAT (km)	**53**

2. Lista investițiilor totale necesare pentru conformare cu Directiva Apa Potabila 98/1983

Nr crt	Denumire UAT	Denumire investiție	Valoare indicator fizic de monitorizare/ progres	U.M.	Valoare investiție (euro)	Descriere impact*	Sursa de finanțare	An finalizare	Observații
Valoare totală necesara conformarii (euro)					**0**				

II - Directiva apa uzata

1. Situatia actuala (aferenta anului de baza 2021)

Numarul total de analize efectuate pentru controlul si monitorizarea calitatii apei epurate	
Numarul de analize conforme efectuate pentru controlul si monitorizarea calitatii apei epurate	
Grad de conformare	**0,00%**

Numarul total al imobilelor din UAT	**1697**
Numarul imobilelor din UAT cu acces la reteaua de canalizare	**0**
Numarul imobilelor din UAT racordate la reteaua de canalizare	**0**
Grad de acces la serviciul de canalizare	**0**
Grad de racordare la serviciul de canalizare	**0**

Lungimea strazilor din UAT (km)	**53**

2. Lista investițiilor totale necesare pentru conformare cu Directiva privind Epurarea Apelor Uzate Urbane 271/1991

Nr crt	UAT	Aglomerare umană	Denumire investiție	Valoare indicator fizic de monitorizare/ progres	U.M.	Valoare investiție (euro)	Descriere impact*	Sursa de finanțare	An finalizare	Observații
1	UAT MAICANESTI	Aglomerarea Maicanesti	Reabilitare statie de epurare	1	buc	50.000	cresterea gradului de conformare a calitatii apei epurate deversate in emisar	Surse europene	2027	-
2	UAT MAICANESTI		Statii pompare	1	buc	195.600	cresterea gradului de conformare a calitatii apei epurate deversate in emisar	Surse europene	2027	-

3	UAT MAICANESTI		Extindere retea refulare			480.000	Crestere grad de racordare la canalizare	Surse europene	2027	-
4	UAT MAICANESTI		Extindere retea canalizare			2.258.280	Crestere grad de racordare la canalizare	Surse europene	2027	-
5	UAT MAICANESTI	Aglomerarea Ramniceni	Statii pompare	1	buc	195.600	Crestere grad de racordare la canalizare	Surse europene	2027	-
6	UAT MAICANESTI		Extindere retea refulare			300.000	Crestere grad de racordare la canalizare	Surse europene	2027	-
7	UAT MAICANESTI		Extindere retea canalizare			3.993.300	Crestere grad de racordare la canalizare	Surse europene	2027	-
8	UAT MAICANESTI	Aglomertarea Satu Nou	Extindere retea canalizare			358.020	Crestere grad de racordare la canalizare	Surse europene	2027	-
Valoare totală necesara conformarii (euro)						**7.830.800**				

*impactul va fi cuantificat fie in nr de locuitori noi racordați la sistemul de canalizare sau in cresterea gradului de conformare a calitatii apei epurate deversate in emisar

valoare totala necesar investitii apa + canalizare (euro) **7.830.800**

NAMOLOASA
SUCURSALA RURAL

Evaluarea nevoii totale de investii pentru a asigura conformarea pe intreaga arie de operare cu directivele europene privind apa si apa uzata

I - Directiva apa potabila

1. Situatia actuala (aferenta anului de baza 2021)

Numarul total de analize efectuate pentru controlul si monitorizarea calitatii apei potabile	
Numarul de analize conforme efectuate pentru controlul si monitorizarea calitatii apei potabile	
Grad de conformare	**0,00%**

Tip material*	**Lungimea retea de aductiune, transport si distributie (km)**	**Observatii**
Azbociment		
Fonta cenusie		
Fonta ductila		
Otel		
PASFIN		
PIHD	**21,1**	**21,1**
Plumb		**x bransamente**
PVC		
total	**21,1**	

*** lista materialelor poate fi completata cu materialele necesare in functie de ceea ce exista in teren**

Numarul total al imobilelor din UAT	**890**
Numarul imobilelor din UAT cu acces la reteaua de alimentare cu apa	
Numarul imobilelor din UAT bransate la reteaua de alimentare cu apa	**748**
Grad de acces la serviciul de alimentare cu apa	**0**
Grad de conectare la serviciul de alimentare cu apa	**0,84**

Lungimea strazilor din UAT (km)	**28,5**

2. Lista investițiilor totale necesare pentru conformare cu Directiva Apa Potabila 98/1983

Nr crt	Denumire UAT	Denumire investiție	Valoare indicator fizic de monitorizare/ progres	U.M.	Valoare investiție (euro)	Descriere impact*	Sursa de finanțare	An finalizare	Observații
									Jud.Galati
Valoare totală necesara conformarii (euro)					**0**				

II - Directiva apa uzata

1. Situatia actuala (aferenta anului de baza 2021)

Numarul total de analize efectuate pentru controlul si monitorizarea calitatii apei epurate	
Numarul de analize conforme efectuate pentru controlul si monitorizarea calitatii apei epurate	
Grad de conformare	**0,00%**

Numarul total al imobilelor din UAT	**890**
Numarul imobilelor din UAT cu acces la reteaua de canalizare	
Numarul imobilelor din UAT racordate la reteaua de canalizare	
Grad de acces la serviciul de canalizare	**0**
Grad de racordare la serviciul de canalizare	**0**

Lungimea strazilor din UAT (km)	**28,5**

2. Lista investițiilor totale necesare pentru conformare cu Directiva privind Epurarea Apelor Uzate Urbane 271/1991

Nr crt	UAT	Aglomerare umană	Denumire investiție	Valoare indicator fizic de monitorizare/ progres	U.M.	Valoare investiție (euro)	Descriere impact*	Sursa de finanțare	An finalizare	Observații
1	UAT NAMOLOASA	Namoloasa								Exista investitii in derulare prin Primaria Namoloasa
Valoare totală necesara conformarii (euro)						**0**				

*impactul va fi cuantificat fie in nr de locuitori noi racordați la sistemul de canalizare sau in cresterea gradului de conformare a calitatii apei epurate deversate in emisar

valoare totala necesar investitii apa + canalizare (euro) **0**

NANESTI
SUCURSALA RURAL

Evaluarea nevoii totale de investii pentru a asigura conformarea pe intreaga arie de operare cu directivele europene privind apa si apa uzata

I - Directiva apa potabila

1. Situatia actuala (aferenta anului de baza 2021)

Numarul total de analize efectuate pentru controlul si monitorizarea calitatii apei potabile	**56**
Numarul de analize conforme efectuate pentru controlul si monitorizarea calitatii apei potabile	**48**
Grad de conformare	**85,71%**

Tip material*	Lungimea retea de aductiune, transport si distributie (km)	Observatii
Azbociment		
Fonta cenusie		
Fonta ductila		
Otel		
PASFIN		
PIHD	**27,63**	
Plumb		**x bransamente**
PVC		
total	**27,63**	

*** lista materialelor poate fi completata cu materialele necesare in functie de ceea ce exista in teren**

Numarul total al imobilelor din UAT	**864**
Numarul imobilelor din UAT cu acces la reteaua de alimentare cu apa	**859**
Numarul imobilelor din UAT bransate la reteaua de alimentare cu apa	**762**
Grad de acces la serviciul de alimentare cu apa	**0,99**
Grad de conectare la serviciul de alimentare cu apa	**0,88**

Lungimea strazilor din UAT (km)	**28,17**

2. Lista investițiilor totale necesare pentru conformare cu Directiva Apa Potabila 98/1983

Nr crt	Denumire UAT	Denumire investiție	Valoare indicator fizic de monitorizare/ progres	U.M.	Valoare investiție (euro)	Descriere impact*	Sursa de finanțare	An finalizare	Observații
Valoare totală necesara conformarii (euro)					**0**				

II - Directiva apa uzata

1. Situatia actuala (aferenta anului de baza 2021)

Numarul total de analize efectuate pentru controlul si monitorizarea calitatii apei epurate	
Numarul de analize conforme efectuate pentru controlul si monitorizarea calitatii apei epurate	
Grad de conformare	**0,00%**

Numarul total al imobilelor din UAT	**864**
Numarul imobilelor din UAT cu acces la reteaua de canalizare	**0**
Numarul imobilelor din UAT racordate la reteaua de canalizare	**0**
Grad de acces la serviciul de canalizare	**0**
Grad de racordare la serviciul de canalizare	**0**

Lungimea strazilor din UAT (km)	**28,17**

2. Lista investițiilor totale necesare pentru conformare cu Directiva privind Epurarea Apelor Uzate Urbane 271/1991

Nr crt	UAT	Aglomerare umană	Denumire investiție	Valoare indicator fizic de monitorizare/ progres	U.M.	Valoare investiție (euro)	Descriere impact*	Sursa de finanțare	An finalizare	Observații
1	UAT NANESTI	NANESTI	Statie de pompare	1	BUC	326.000	Crestere grad de racordare la canalizare	Surse europene	2027	-
2	UAT NANESTI		Extindere retea refulare		M	500.000	Crestere grad de racordare la canalizare	Surse europene	2027	-
3	UAT NANESTI		Extindere retea canalizare		M	2.698.920	Crestere grad de racordare la canalizare	Surse europene	2027	-
4	UAT NANESTI	CALIENII NOI	Statie de pompare	1	BUC	130.400	Crestere grad de racordare la canalizare	Surse europene	2027	-
5	UAT NANESTI		Extindere retea refulare		M	200.000	Crestere grad de racordare la canalizare	Surse europene	2027	-
6	UAT NANESTI		Extindere retea canalizare		M	1.569.780	Crestere grad de racordare la canalizare	Surse europene	2027	-
Valoare totală necesara conformarii (euro)						**5.425.100**				

*impactul va fi cuantificat fie in nr de locuitori noi racordați la sistemul de canalizare sau in cresterea gradului de conformare a calitatii apei epurate deversate in emisar

valoare totala necesar investitii apa + canalizare (euro) **5.425.100**

OBREJITA
SUCURSALA RURAL

Evaluarea nevoii totale de investii pentru a asigura conformarea pe intreaga arie de operare cu directivele europene privind apa si apa uzata

I - Directiva apa potabila

1. Situatia actuala (aferenta anului de baza 2021)

Numarul total de analize efectuate pentru controlul si monitorizarea calitatii apei potabile	
Numarul de analize conforme efectuate pentru controlul si monitorizarea calitatii apei potabile	
Grad de conformare	**0,00%**

Tip material*	**Lungimea retea de aductiune, transport si distributie (km)**	**Observatii**
Azbociment		
Fonta cenusie		
Fonta ductila		
Otel		
PASFIN		
PIHD		**10,89**
Plumb		**x bransamente**
PVC		
total	**0**	

*** lista materialelor poate fi completata cu materialele necesare in functie de ceea ce exista in teren**

Numarul total al imobilelor din UAT	**556**

Numarul imobilelor din UAT cu acces la reteaua de alimentare cu apa	**553**
Numarul imobilelor din UAT bransate la reteaua de alimentare cu apa	**513**
Grad de acces la serviciul de alimentare cu apa	**0,99**
Grad de conectare la serviciul de alimentare cu apa	**0,92**

Lungimea strazilor din UAT (km)	**10,721**

2. Lista investițiilor totale necesare pentru conformare cu Directiva Apa Potabila 98/1983

Nr crt	Denumire UAT	Denumire investiție	Valoare indicator fizic de monitorizare/ progres	U.M.	Valoare investiție (euro)	Descriere impact*	Sursa de finanțare	An finalizare	Observații
Valoare totală necesara conformarii (euro)					**0**				

II - Directiva apa uzata

1. Situatia actuala (aferenta anului de baza 2021)

Numarul total de analize efectuate pentru controlul si monitorizarea calitatii apei epurate	**36**
Numarul de analize conforme efectuate pentru controlul si monitorizarea calitatii apei epurate	**28**
Grad de conformare	**77,78%**

Numarul total al imobilelor din UAT	**556**
Numarul imobilelor din UAT cu acces la reteaua de canalizare	**0**
Numarul imobilelor din UAT racordate la reteaua de canalizare	
Grad de acces la serviciul de canalizare	**0**
Grad de racordare la serviciul de canalizare	**0**

Lungimea strazilor din UAT (km)	**10,721**

2. Lista investițiilor totale necesare pentru conformare cu Directiva privind Epurarea Apelor Uzate Urbane 271/1991

Nr crt	UAT	Aglomerare umană	Denumire investiție	Valoare indicator fizic de monitorizare/ progres	U.M.	Valoare investiție (euro)	Descriere impact*	Sursa de finanțare	An finalizare	Observații
1	UAT OBREJITA	Aglomerarea Obrejita,Tamboesti, Slobozia Bradului	Extindere retea canalizare	1	buc	1.487.120	Crestere grad de racordare la sistemul de canalizare	Surse europene	2027	-
Valoare totală necesara conformarii (euro)						**1.487.120**				

*impactul va fi cuantificat fie in nr de locuitori noi racordați la sistemul de canalizare sau in cresterea gradului de conformare a calitatii apei epurate deversate in emisar

valoare totala necesar investitii apa + canalizare (euro) **1.487.120**

POPESTI
SUCURSALA RURAL

Evaluarea nevoii totale de investii pentru a asigura conformarea pe intreaga arie de operare cu directivele europene privind apa si apa uzata

I - Directiva apa potabila

1. Situatia actuala (aferenta anului de baza 2021)

Numarul total de analize efectuate pentru controlul si monitorizarea calitatii apei potabile	
Numarul de analize conforme efectuate pentru controlul si monitorizarea calitatii apei potabile	
Grad de conformare	**0,00%**

Tip material*	Lungimea retea de aductiune, transport si distributie (km)	Observatii
Azbociment		
Fonta cenusie		
Fonta ductila		
Otel		
PASFIN		
PIHD		
Plumb		**x bransamente**
PVC		
total	**0**	

*** lista materialelor poate fi completata cu materialele necesare in functie de ceea ce exista in teren**

Numarul total al imobilelor din UAT	**1332**
Numarul imobilelor din UAT cu acces la reteaua de alimentare cu apa	
Numarul imobilelor din UAT bransate la reteaua de alimentare cu apa	
Grad de acces la serviciul de alimentare cu apa	**0**
Grad de conectare la serviciul de alimentare cu apa	**0,00**

Lungimea strazilor din UAT (km)	

2. Lista investițiilor totale necesare pentru conformare cu Directiva Apa Potabila 98/1983

Nr crt	Denumire UAT	Denumire investiție	Valoare indicator fizic de monitorizare/ progres	U.M.	Valoare investiție (euro)	Descriere impact*	Sursa de finanțare	An finalizare	Observații
Valoare totală necesara conformarii (euro)					**0**				

II - Directiva apa uzata

1. Situatia actuala (aferenta anului de baza 2021)

Numarul total de analize efectuate pentru controlul si monitorizarea calitatii apei epurate	
Numarul de analize conforme efectuate pentru controlul si monitorizarea calitatii apei epurate	
Grad de conformare	**0,00%**

Numarul total al imobilelor din UAT	**1332**
Numarul imobilelor din UAT cu acces la reteaua de canalizare	**0**
Numarul imobilelor din UAT racordate la reteaua de canalizare	**0**
Grad de acces la serviciul de canalizare	**0**
Grad de racordare la serviciul de canalizare	**0**

Lungimea strazilor din UAT (km)	**0**

2. Lista investițiilor totale necesare pentru conformare cu Directiva privind Epurarea Apelor Uzate Urbane 271/1991

Nr crt	UAT	Aglomerare umană	Denumire investiție	Valoare indicator fizic de monitorizare/ progres	U.M.	Valoare investiție (euro)	Descriere impact*	Sursa de finanțare	An finalizare	Observații
1	UAT POPESTI	Aglomerare Urechesti-Popesti	Statii pompare	1	buc.	391.200	Crestere grad de racordare la canalizare si a serviciului prestat	Surse europene	2027	-
2	UAT POPESTI	Aglomerare Urechesti-Popesti	Extindere retea refulare	1	buc.	600.000	Crestere grad de racordare la sistemul de canalizare	Surse europene	2027	-
3	UAT POPESTI	Aglomerare Urechesti-Popesti	Extindere retea canalizare	1	buc.	6.251.720	Crestere grad de racordare la sistemul de canalizare	Surse europene	2027	-
Valoare totală necesara conformarii (euro)						**7.242.920**				

*impactul va fi cuantificat fie in nr de locuitori noi racordați la sistemul de canalizare sau in cresterea gradului de conformare a calitatii apei epurate deversate in emisar

valoare totala necesar investitii apa + canalizare (euro) **7.242.920**

SIHLEA
SUCURSALA RURAL

Evaluarea nevoii totale de investii pentru a asigura conformarea pe intreaga arie de operare cu directivele europene privind apa si apa uzata

I - Directiva apa potabila

1. Situatia actuala (aferenta anului de baza 2021)

Numarul total de analize efectuate pentru controlul si monitorizarea calitatii apei potabile	
Numarul de analize conforme efectuate pentru controlul si monitorizarea calitatii apei potabile	
Grad de conformare	**0,00%**

Tip material*	Lungimea retea de aductiune, transport si distributie (km)	Observatii
Azbociment		
Fonta cenusie		
Fonta ductila		
Otel		
PASFIN		
PIHD		**33,3**
Plumb		**x bransamente**
PVC		
total	**0**	

*** lista materialelor poate fi completata cu materialele necesare in functie de ceea ce exista in teren**

Numarul total al imobilelor din UAT	**3809**
Numarul imobilelor din UAT cu acces la reteaua de alimentare cu apa	
Numarul imobilelor din UAT bransate la reteaua de alimentare cu apa	

Grad de acces la serviciul de alimentare cu apa	**0**
Grad de conectare la serviciul de alimentare cu apa	**0**

Lungimea strazilor din UAT (km)	

2. Lista investițiilor totale necesare pentru conformare cu Directiva Apa Potabila 98/1983

Nr crt	Denumire UAT	Denumire investiție	Valoare indicator fizic de monitorizare/ progres	U.M.	Valoare investiție (euro)	Descriere impact*	Sursa de finanțare	An finalizare	Observații
1	UAT SIHLEA	Reabilitare statie tratare apa	1	buc	15.000	Imbunatatire calitate apa	Surse europene	2027	-
2	UAT SIHLEA	Extindere retea distributie			1.404.000	Crestere grad de conectare	Surse europene	2027	-
3	UAT SIHLEA	Infiintare dispecerat central/obiescte SCADA	1	BUC	75.000	Crestere calitate serviciu prestat	Surse europene	2027	-
Valoare totală necesara conformarii (euro)					**1.494.000**				

II - Directiva apa uzata

1. Situatia actuala (aferenta anului de baza 2021)

Numarul total de analize efectuate pentru controlul si monitorizarea calitatii apei epurate	
Numarul de analize conforme efectuate pentru controlul si monitorizarea calitatii apei epurate	
Grad de conformare	**0,00%**

Numarul total al imobilelor din UAT	**3809**
Numarul imobilelor din UAT cu acces la reteaua de canalizare	
Numarul imobilelor din UAT racordate la reteaua de canalizare	
Grad de acces la serviciul de canalizare	**0**
Grad de racordare la serviciul de canalizare	**0**

Lungimea strazilor din UAT (km)	**0**

2. Lista investițiilor totale necesare pentru conformare cu Directiva privind Epurarea Apelor Uzate Urbane 271/1991

Nr crt	UAT	Aglomerare umană	Denumire investiție	Valoare indicator fizic de monitorizare/ progres	U.M.	Valoare investiție (euro)	Descriere impact*	Sursa de finanțare	An finalizare	Observații
1	UAT SIHLEA	Aglomerarea SIHLEA	Statie de pompare	1	buc	130.400	Crestere grad de racordare la canalizare si grad de conformare a calitatii apei epurate deversate in emisar	Surse europene	2027	-
2	UAT SIHLEA	Aglomerarea SIHLEA	Extindere retea refulare	1	buc	200.000	Crestere grad de racordare la canalizare	Surse europene	2027	-

3	UAT SIHLEA	Aglomerarea SIHLEA	Extindere retea canalizare	1	buc	2.120.580	Crestere grad de racordare la canalizare	Surse europene	2027	-
Valoare totală necesara conformarii (euro)					**2.450.980**					

*impactul va fi cuantificat fie in nr de locuitori noi racordați la sistemul de canalizare sau in cresterea gradului de conformare a calitatii apei epurate deversate in emisar

valoare totala necesar investitii apa + canalizare (euro) **3.944.980**

SLOBOZIA BRAD **Evaluarea nevoii totale de investii pentru a asigura conformarea pe intreaga arie de operare cu directivele europene privind apa si apa uzata**
SUCURSALA RURAL

I - Directiva apa potabila

1. Situatia actuala (aferenta anului de baza 2021)

Numarul total de analize efectuate pentru controlul si monitorizarea calitatii apei potabile	
Numarul de analize conforme efectuate pentru controlul si monitorizarea calitatii apei potabile	
Grad de conformare	**0,00%**

Tip material*	**Lungimea retea de aductiune, transport si distributie (km)**	**Observatii**
Azbociment		
Fonta cenusie		
Fonta ductila		
Otel		
PASFIN		
PIHD		
Plumb		**x bransamente**
PVC		
total	**0**	

*** lista materialelor poate fi completata cu materialele necesare in functie de ceea ce exista in teren**

Numarul total al imobilelor din UAT	**1744**
Numarul imobilelor din UAT cu acces la reteaua de alimentare cu apa	
Numarul imobilelor din UAT bransate la reteaua de alimentare cu apa	
Grad de acces la serviciul de alimentare cu apa	**0**
Grad de conectare la serviciul de alimentare cu apa	**0,00**

Lungimea strazilor din UAT (km)	

2. Lista investițiilor totale necesare pentru conformare cu Directiva Apa Potabila 98/1983

Nr crt	UAT	Denumire investiție	Valoare indicator fizic de monitorizare/ progres	U.M.	Valoare investiție (euro)	Descriere impact*	Sursa de finanțare	An finalizare	Observații
1	UAT SLOBOZIA BRADULUI	Sursa noua	1	buc	141.300	Imbunatatire calitate apa, crestere calitate serviciu prestat	Surse europene	2027	-
2	UAT SLOBOZIA BRADULUI	Statie tratare	1	buc	15.000	Imbunatatire calitate apa	Surse europene	2027	-

3	UAT SLOBOZIA BRADULUI	Extindere retea distributie	1	buc	4.345.102	Crestere grad de conectare	Surse europene	2027	-
4	UAT SLOBOZIA BRADULUI	Infiintare dispecerat central/obiecte SCADA	1	buc	75.000	Crestere calitate serviciu prestat	Surse europene	2028	-
Valoare totală necesara conformarii (euro)				**4.576.402**					

II - Directiva apa uzata

1. Situatia actuala (aferenta anului de baza 2021)

Numarul total de analize efectuate pentru controlul si monitorizarea calitatii apei epurate	
Numarul de analize conforme efectuate pentru controlul si monitorizarea calitatii apei epurate	
Grad de conformare	**0,00%**

Numarul total al imobilelor din UAT	**1774**
Numarul imobilelor din UAT cu acces la reteaua de canalizare	**0**
Numarul imobilelor din UAT racordate la reteaua de canalizare	**0**
Grad de acces la serviciul de canalizare	**0**
Grad de racordare la serviciul de canalizare	**0**

Lungimea strazilor din UAT (km)	**0**

2. Lista investițiilor totale necesare pentru conformare cu Directiva privind Epurarea Apelor Uzate Urbane 271/1991

Nr crt	UAT	Aglomerare umană	Denumire investiție	Valoare indicator fizic de monitorizare/ progres	U.M.	Valoare investiție (euro)	Descriere impact*	Sursa de finanțare	An finalizare	Observații
1	UAT SLOBOZIA BRADULUI	Aglomerarea Obrejita,Slobozia Bradului, Tamboesti	Statie de pompare	1	buc	456.400	Crestere grad de racordare la canalizare si grad de conformare a calitatii apei epurate deversate in emisar	Surse europene	2027	-
2	UAT SLOBOZIA BRADULUI	Aglomerarea Obrejita,Slobozia Bradului, Tamboesti	Extindere retea refulare	1	buc	700.000	Crestere grad de racordare la canalizare	Surse europene	2027	-
3	UAT SLOBOZIA BRADULUI	Aglomerarea Obrejita,Slobozia Bradului, Tamboesti	Extindere retea canalizare	1	buc	7.539.786	Crestere grad de racordare la canalizare	Surse europene	2027	-
Valoare totală necesara conformarii (euro)						**8.696.186**				

*impactul va fi cuantificat fie in nr de locuitori noi racordați la sistemul de canalizare sau in cresterea gradului de conformare a calitatii apei epurate deversate in emisar

valoare totala necesar investitii apa + canalizare (euro) **13.272.588**

SURAIA
SUCURSALA RURAL

Evaluarea nevoii totale de investii pentru a asigura conformarea pe intreaga arie de operare cu directivele europene privind apa si apa uzata

I - Directiva apa potabila

1. Situatia actuala (aferenta anului de baza 2021)

Numarul total de analize efectuate pentru controlul si monitorizarea calitatii apei potabile	**33**
Numarul de analize conforme efectuate pentru controlul si monitorizarea calitatii apei potabile	**28**
Grad de conformare	**84,85%**

Tip material*	Lungimea retea de aductiune, transport si distributie (km)	Observatii
Azbociment		
Fonta cenusie		
Fonta ductila		
Otel		
PASFIN		
PIHD	**46,6**	
Plumb		**x bransamente**
PVC		
total	**46,6**	

*** lista materialelor poate fi completata cu materialele necesare in functie de ceea ce exista in teren**

Numarul total al imobilelor din UAT	**2318**
Numarul imobilelor din UAT cu acces la reteaua de alimentare cu apa	**2278**
Numarul imobilelor din UAT bransate la reteaua de alimentare cu apa	**1437**
Grad de acces la serviciul de alimentare cu apa	**0,98**
Grad de conectare la serviciul de alimentare cu apa	**0,62**

Lungimea strazilor din UAT (km)	**47**

2. Lista investițiilor totale necesare pentru conformare cu Directiva Apa Potabila 98/1983

Nr crt	Denumire UAT	Denumire investiție	Valoare indicator fizic de monitorizare/ progres	U.M.	Valoare investiție (euro)	Descriere impact*	Sursa de finanțare	An finalizare	Observații
1	UAT Suraia	Reabilitare statie tratare	1	buc	30.000	Imbunatatirea calitatii apei	Surse europene	2027	-
2	UAT Suraia	Extindere retea distributie	1	buc	306.000	cresterea grad de conectare	Surse europene	2027	-
3	UAT Suraia	Infintare dispecerat central/obiective scada	1	buc	150.000	cresterea calitatii serviciului prestat	Surse europene	2027	-
Valoare totală necesara conformarii (euro)				**486.000**					

II - Directiva apa uzata

1. Situatia actuala (aferenta anului de baza 2021)

Numarul total de analize efectuate pentru controlul si monitorizarea calitatii apei epurate	
Numarul de analize conforme efectuate pentru controlul si monitorizarea calitatii apei epurate	
Grad de conformare	**0,00%**

Numarul total al imobilelor din UAT	**2318**

Numarul imobilelor din UAT cu acces la reteaua de canalizare	
Numarul imobilelor din UAT racordate la reteaua de canalizare	
Grad de acces la serviciul de canalizare	**0**
Grad de racordare la serviciul de canalizare	**0**

Lungimea strazilor din UAT (km)	**47**

2. Lista investițiilor totale necesare pentru conformare cu Directiva privind Epurarea Apelor Uzate Urbane 271/1991

Nr crt	UAT	Aglomerare umană	Denumire investiție	Valoare indicator fizic de monitorizare/ progres	U.M.	Valoare investiție (euro)	Descriere impact*	Sursa de finanțare	An finalizare	Observații
1	UAT Suraia	Suraia	Staţie de pompare noua	1	buc	260.800	cresterea gradului de conformare a calitatii apei epurate	Surse europene	2027	-
2	UAT Suraia	Suraia	Extindere retea refulare	1	buc	400.000	cresterea gradului de racordare la canalizare	Surse europene	2027	-
3	UAT Suraia	Suraia	Extindere retea canalizare	1	buc	6.692.220	cresterea gradului de racordare la canalizare	Surse europene	2027	-
Valoare totală necesara conformarii (euro)						**7.353.020**				

*impactul va fi cuantificat fie in nr de locuitori noi racordați la sistemul de canalizare sau in cresterea gradului de conformare a calitatii apei epurate deversate in emisar

valoare totala necesar investitii apa + canalizare (euro) **7.839.020**

TAMBOESTI
SUCURSALA RURAL

Evaluarea nevoii totale de investii pentru a asigura conformarea pe intreaga arie de operare cu directivele europene privind apa si apa uzata

I - Directiva apa potabila

1. Situatia actuala (aferenta anului de baza 2021)

Numarul total de analize efectuate pentru controlul si monitorizarea calitatii apei potabile	
Numarul de analize conforme efectuate pentru controlul si monitorizarea calitatii apei potabile	
Grad de conformare	**0,00%**

Tip material*	**Lungimea retea de aductiune, transport si distributie (km)**	**Observatii**
Azbociment		
Fonta cenusie		
Fonta ductila		
Otel		
PASFIN		
PIHD	**36,1**	
Plumb		**x bransamente**
PVC		
total	**36,1**	

*** lista materialelor poate fi completata cu materialele necesare in functie de ceea ce exista in teren**

Numarul total al imobilelor din UAT	**1060**
Numarul imobilelor din UAT cu acces la reteaua de alimentare cu apa	**1045**
Numarul imobilelor din UAT bransate la reteaua de alimentare cu apa	**753**
Grad de acces la serviciul de alimentare cu apa	**0,99**
Grad de conectare la serviciul de alimentare cu apa	**0,71**

Lungimea strazilor din UAT (km)	**27,2**

2. Lista investițiilor totale necesare pentru conformare cu Directiva Apa Potabila 98/1983

Nr crt	Denumire UAT	Denumire investiție	Valoare indicator fizic de monitorizare/ progres	U.M.	Valoare investiție (euro)	Descriere impact*	Sursa de finanțare	An finalizare	Observații
1	UAT TAMBOESTI	Extindere retea distributie	1	buc	1.513.749	Crestere grad de conectare la sistemul de alimentare cu apa	Surse europene	2027	-
Valoare totală necesara conformarii (euro)					**1.513.749**				

II - Directiva apa uzata

1. Situatia actuala (aferenta anului de baza 2021)

Numarul total de analize efectuate pentru controlul si monitorizarea calitatii apei epurate	
Numarul de analize conforme efectuate pentru controlul si monitorizarea calitatii apei epurate	
Grad de conformare	**0,00%**

Numarul total al imobilelor din UAT	**1060**
Numarul imobilelor din UAT cu acces la reteaua de canalizare	**0**
Numarul imobilelor din UAT racordate la reteaua de canalizare	**0**
Grad de acces la serviciul de canalizare	**0**
Grad de racordare la serviciul de canalizare	**0**

Lungimea strazilor din UAT (km)	**27,2**

2. Lista investițiilor totale necesare pentru conformare cu Directiva privind Epurarea Apelor Uzate Urbane 271/1991

Nr crt	UAT	Aglomerare umană	Denumire investiție	Valoare indicator fizic de monitorizare/ progres	U.M.	Valoare investiție (euro)	Descriere impact*	Sursa de finanțare	An finalizare	Observații
1	UAT TAMBOESTI	Aglomerare Obrejita,Slobozia Bradului,Tamboesti	Extindere retea canalizare	1	buc	4.873.634	Crestere grad de racordare la canalizare	Surse europene	2027	-
Valoare totală necesara conformarii (euro)						**4.873.634**				

*impactul va fi cuantificat fie in nr de locuitori noi racordați la sistemul de canalizare sau in cresterea gradului de conformare a calitatii apei epurate deversate in emisar

valoare totala necesar investitii apa + canalizare (euro) **6.387.383**

TATARANU
SUCURSALA RURAL

Evaluarea nevoii totale de investii pentru a asigura conformarea pe intreaga arie de operare cu directivele europene privind apa si apa uzata

I - Directiva apa potabila

1. Situatia actuala (aferenta anului de baza 2021)

Numarul total de analize efectuate pentru controlul si monitorizarea calitatii apei potabile	**36**
Numarul de analize conforme efectuate pentru controlul si monitorizarea calitatii apei potabile	**30**
Grad de conformare	**83,33%**

Tip material*	Lungimea retea de aductiune, transport si distributie (km)	Observatii
Azbociment		
Fonta cenusie		
Fonta ductila		
Otel		
PASFIN		
PIHD	**11,26**	
Plumb		**x bransamente**
PVC		
total	**11,26**	

*** lista materialelor poate fi completata cu materialele necesare in functie de ceea ce exista in teren**

Numarul total al imobilelor din UAT	**2053**
Numarul imobilelor din UAT cu acces la reteaua de alimentare cu apa	**537**
Numarul imobilelor din UAT bransate la reteaua de alimentare cu apa	**470**
Grad de acces la serviciul de alimentare cu apa	**0,26**
Grad de conectare la serviciul de alimentare cu apa	**0,23**

Lungimea strazilor din UAT (km)	**27,2**

2. Lista investițiilor totale necesare pentru conformare cu Directiva Apa Potabila 98/1983

Nr crt	Denumire UAT	Denumire investiție	Valoare indicator fizic de monitorizare/ progres	U.M.	Valoare investiție (euro)	Descriere impact*	Sursa de finanțare	An finalizare	Observații
Valoare totală necesara conformarii (euro)					**0**				

II - Directiva apa uzata

1. Situatia actuala (aferenta anului de baza 2021)

Numarul total de analize efectuate pentru controlul si monitorizarea calitatii apei epurate	
Numarul de analize conforme efectuate pentru controlul si monitorizarea calitatii apei epurate	
Grad de conformare	**0,00%**

Numarul total al imobilelor din UAT	**2053**
Numarul imobilelor din UAT cu acces la reteaua de canalizare	**0**
Numarul imobilelor din UAT racordate la reteaua de canalizare	**0**
Grad de acces la serviciul de canalizare	**0**
Grad de racordare la serviciul de canalizare	**0**

Lungimea strazilor din UAT (km)	**27,2**

2. Lista investițiilor totale necesare pentru conformare cu Directiva privind Epurarea Apelor Uzate Urbane 271/1991

Nr crt	UAT	Aglomerare umană	Denumire investiție	Valoare indicator fizic de monitorizare/ progres	U.M.	Valoare investiție (euro)	Descriere impact*	Sursa de finanțare	An finalizare	Observații
1	UAT TATARANU	Aglomerarea Tataranu	Statie de pompare	1	buc	326.000	Crestere grad de racordare la canalizare si grad de conformare a calitatii apei epurate deversate in emisar	Surse europene	2027	-
2	UAT TATARANU	Aglomerarea Tataranu	Extindere retea refulare	1	buc	500.000	Crestere grad de racordare la canalizare	Surse europene	2027	-
3	UAT TATARANU	Aglomerarea Tataranu	Extindere retea canalizare	1	buc	5.563.080	Crestere grad de racordare la canalizare	Surse europene	2027	-
Valoare totală necesara conformarii (euro)						**6.389.080**				

*impactul va fi cuantificat fie in nr de locuitori noi racordați la sistemul de canalizare sau in cresterea gradului de conformare a calitatii apei epurate deversate in emisar

valoare totala necesar investitii apa + canalizare (euro) **6.389.080**

URECHESTI SUCURSALA RURAL

Evaluarea nevoii totale de investii pentru a asigura conformarea pe intreaga arie de operare cu directivele europene privind apa si apa uzata

I - Directiva apa potabila

1. Situatia actuala (aferenta anului de baza 2021)

Numarul total de analize efectuate pentru controlul si monitorizarea calitatii apei potabile	**32**
Numarul de analize conforme efectuate pentru controlul si monitorizarea calitatii apei potabile	**26**
Grad de conformare	**81,25%**

Tip material*	Lungimea retea de aductiune, transport si distributie (km)	Observatii
Azbociment		
Fonta cenusie		
Fonta ductila		
Otel		
PASFIN		

PIHD	**26,5**	
Plumb		**x bransamente**
PVC		
total	**26,5**	

*** lista materialelor poate fi completata cu materialele necesare in functie de ceea ce exista in teren**

Numarul total al imobilelor din UAT	**1060**
Numarul imobilelor din UAT cu acces la reteaua de alimentare cu apa	**1032**
Numarul imobilelor din UAT bransate la reteaua de alimentare cu apa	**998**
Grad de acces la serviciul de alimentare cu apa	**0,97**
Grad de conectare la serviciul de alimentare cu apa	**0,94**

Lungimea strazilor din UAT (km)	**26,5**

2. Lista investițiilor totale necesare pentru conformare cu Directiva Apa Potabila 98/1983

Nr crt	Denumire UAT	Denumire investiție	Valoare indicator fizic de monitorizare/ progres	U.M.	Valoare investiție (euro)	Descriere impact*	Sursa de finanțare	An finalizare	Observații
Valoare totală necesara conformarii (euro)					**0**				

II - Directiva apa uzata

1. Situatia actuala (aferenta anului de baza 2021)

Numarul total de analize efectuate pentru controlul si monitorizarea calitatii apei epurate	
Numarul de analize conforme efectuate pentru controlul si monitorizarea calitatii apei epurate	
Grad de conformare	**0,00%**

Numarul total al imobilelor din UAT	
Numarul imobilelor din UAT cu acces la reteaua de canalizare	
Numarul imobilelor din UAT racordate la reteaua de canalizare	
Grad de acces la serviciul de canalizare	**0**
Grad de racordare la serviciul de canalizare	**0**

Lungimea strazilor din UAT (km)	**26,5**

2. Lista investițiilor totale necesare pentru conformare cu Directiva privind Epurarea Apelor Uzate Urbane 271/1991

Nr crt	UAT	Aglomerare umană	Denumire investiție	Valoare indicator fizic de monitorizare/ progres	U.M.	Valoare investiție (euro)	Descriere impact*	Sursa de finanțare	An finalizare	Observații
1	UAT URECHESTI	Aglomerarea Urechesti-Popesti	Extindere retea canalizare	1	buc	4.709.200	Crestere grad de racordare la sistemul de canalizare	Surse europene	2027	-
Valoare totală necesara conformarii (euro)						**4.709.200**				

*impactul va fi cuantificat fie in nr de locuitori noi racordați la sistemul de canalizare sau in cresterea gradului de conformare a calitatii apei epurate deversate in emisar

valoare totala necesar investitii apa + canalizare (euro)	**4.709.200**

VULTURU
SUCURSALA RURAL

Evaluarea nevoii totale de investii pentru a asigura conformarea pe intreaga arie de operare cu directivele europene privind apa si apa uzata

I - Directiva apa potabila

1. Situatia actuala (aferenta anului de baza 2021)

Numarul total de analize efectuate pentru controlul si monitorizarea calitatii apei potabile	**46**
Numarul de analize conforme efectuate pentru controlul si monitorizarea calitatii apei potabile	**40**
Grad de conformare	**86,96%**

Tip material*	**Lungimea retea de aductiune, transport si distributie (km)**	**Observatii**
Azbociment		
Fonta cenusie		
Fonta ductila		
Otel		
PASFIN		
PIHD	**64,8**	
Plumb		**x bransamente**
PVC		
total	**64,8**	

*** lista materialelor poate fi completata cu materialele necesare in functie de ceea ce exista in teren**

Numarul total al imobilelor din UAT	**3324**
Numarul imobilelor din UAT cu acces la reteaua de alimentare cu apa	**2988**
Numarul imobilelor din UAT bransate la reteaua de alimentare cu apa	**2759**
Grad de acces la serviciul de alimentare cu apa	**0,90**
Grad de conectare la serviciul de alimentare cu apa	**0,83**

Lungimea strazilor din UAT (km)	**90,9**

2. Lista investițiilor totale necesare pentru conformare cu Directiva Apa Potabila 98/1983

Nr crt	Denumire UAT	Denumire investiție	Valoare indicator fizic de monitorizare/ progres	U.M.	Valoare investiție (euro)	Descriere impact*	Sursa de finanțare	An finalizare	Observații
1	UAT VULTURU,SAT VADU ROSCA	Sursa noua	1	buc	89.400	Crestere grad de conectare, imbunatatire calitate apa	Surse europene	2027	-
2	UAT VULTURU,SAT VADU ROSCA	Statie tratare	1	buc	35.760	imbunatatire calitate apa	Surse europene	2027	-
3	UAT VULTURU,SAT VADU ROSCA	Rezervor nou	1	buc	178.800	Crestere calitate serviciu prestat	Surse europene	2027	-
4	UAT VULTURU,SAT VADU ROSCA	Extindere retea distributie	1	buc	527.460	Crestere grad de conectare	Surse europene	2027	-
Valoare totală necesara conformarii (euro)					**831.420**				

II - Directiva apa uzata

1. Situatia actuala (aferenta anului de baza 2021)

Numarul total de analize efectuate pentru controlul si monitorizarea calitatii apei epurate	
Numarul de analize conforme efectuate pentru controlul si monitorizarea calitatii apei epurate	
Grad de conformare	**0,00%**

Numarul total al imobilelor din UAT	**3324**
Numarul imobilelor din UAT cu acces la reteaua de canalizare	**0**
Numarul imobilelor din UAT racordate la reteaua de canalizare	**0**
Grad de acces la serviciul de canalizare	**0**
Grad de racordare la serviciul de canalizare	**0**

Lungimea strazilor din UAT (km)	**90,9**

2. Lista investițiilor totale necesare pentru conformare cu Directiva privind Epurarea Apelor Uzate Urbane 271/1991

Nr crt	UAT	Aglomerare umană	Denumire investiție	Valoare indicator fizic de monitorizare/ progres	U.M.	Valoare investiție (euro)	Descriere impact*	Sursa de finanțare	An finalizare	Observații
1	UAT VULTURU	Vulturu	Statie de pompare	1	buc	260.800	Crestere grad de racordare la canalizare si grad de conformare calitate ape uzate	Surse europene	2027	-
2	UAT VULTURU	Vulturu	Extindere retea canalizare	1	buc	7.711.200	Crestere grad de racordare la canalizare si grad de conformare calitate ape uzate	Surse europene	2027	-
					Valoare totală necesara conformarii (euro)	**7.972.000**				

*impactul va fi cuantificat fie in nr de locuitori noi racordați la sistemul de canalizare sau in cresterea gradului de conformare a calitatii apei epurate deversate in emisar

valoare totala necesar investitii apa + canalizare (euro) **8.803.420**

CIMPINEANCA SUCURSALA FOCSANI **Evaluarea nevoii totale de investii pentru a asigura conformarea pe intreaga arie de operare cu directivele europene privind apa si apa uzata**

I - Directiva apa potabila

1. Situatia actuala (aferenta anului de baza 2021)

Numarul total de analize efectuate pentru controlul si monitorizarea calitatii apei potabile	**0**
Numarul de analize conforme efectuate pentru controlul si monitorizarea calitatii apei potabile	**0**
Grad de conformare	**0,00%**

Alimentare cu apa de la Uzina de Apa Focsani
Alimentare cu apa de la Uzina de Apa Focsani

Tip material*	Lungimea retea de aductiune, transport si distributie (km)	Observatii
Azbociment	**0**	
Fonta cenusie	**0**	
Fonta ductila	**0**	
Otel	**0,464**	
PASFIN	**0**	
PIHD	**37,859**	
Plumb	**0**	**x bransamente**
PVC	**0**	
total	**38,323**	

*** lista materialelor poate fi completata cu materialele necesare in functie de ceea ce exista in teren**

Numarul total al imobilelor din UAT	**2137**
Numarul imobilelor din UAT cu acces la reteaua de alimentare cu apa	**1943**
Numarul imobilelor din UAT bransate la reteaua de alimentare cu apa	**1841**
Grad de acces la serviciul de alimentare cu apa	**0,909218531**
Grad de conectare la serviciul de alimentare cu apa	**0,861488067**

Lungimea strazilor din UAT (km)	**30**

2. Lista investițiilor totale necesare pentru conformare cu Directiva Apa Potabila 98/1983

Nr crt	Denumire UAT	Denumire investiție	Valoare indicator fizic de monitorizare/ progres	U.M.	Valoare investiție (euro)	Descriere impact*	Sursa de finanțare	An finalizare	Observații
1	UAT Cimpineanca	Extindere sistem de alimentare cu apa	1	buc	810.000	Marirea gradului de acces la serviciul de alimentare cu apa inclusiv a gr de conectare	Surse europene	2027	-
Valoare totală necesara conformarii (euro)					**810.000**				

II - Directiva apa uzata

1. Situatia actuala (aferenta anului de baza 2021)

Numarul total de analize efectuate pentru controlul si monitorizarea calitatii apei epurate	**0**
Numarul de analize conforme efectuate pentru controlul si monitorizarea calitatii apei epurate	**0**
Grad de conformare	**0,00%**

Apa uzata este descarcata in Statia de Epurare Focsani
Apa uzata este descarcata in Statia de Epurare Focsani

Numarul total al imobilelor din UAT	**2137**
Numarul imobilelor din UAT cu acces la reteaua de canalizare	**2137**
Numarul imobilelor din UAT racordate la reteaua de canalizare	**1193**

Grad de acces la serviciul de canalizare	**1**
Grad de racordare la serviciul de canalizare	**0,558259242**

Lungimea strazilor din UAT (km)	**30**

2. Lista investițiilor totale necesare pentru conformare cu Directiva privind Epurarea Apelor Uzate Urbane 271/1991

Nr crt	UAT	Aglomerare umană	Denumire investiție	Valoare indicator fizic de monitorizare/ progres	U.M.	Valoare investiție (euro)	Descriere impact*	Sursa de finanțare	An finalizare	Observații
1	UAT Campineanca	Campineanca, Pietroasa, Valcele	Extindere retea canalizare	1	buc	3.414.880	Cresterea capacitatii de colectare a apelor uzate menajere si a gr de conectare a populatiei	Surse europene	2027	-
Valoare totală necesara conformarii (euro)						**3.414.880**				

*impactul va fi cuantificat fie in nr de locuitori noi racordați la sistemul de canalizare sau in cresterea gradului de conformare a calitatii apei epurate deversate in emisar

valoare totala necesar investitii apa + canalizare (euro) **4.224.880**

CIRLIGELE SUCURSALA FOCSANI

Evaluarea nevoii totale de investii pentru a asigura conformarea pe intreaga arie de operare cu directivele europene privind apa si apa uzata

I - Directiva apa potabila

1. Situatia actuala (aferenta anului de baza 2021)

Numarul total de analize efectuate pentru controlul si monitorizarea calitatii apei potabile	**356**
Numarul de analize conforme efectuate pentru controlul si monitorizarea calitatii apei potabile	**346**
Grad de conformare	**97,19%**

Tip material*	Lungimea retea de aductiune, transport si distributie (km)	Observatii
Azbociment	**0**	
Fonta cenusie	**0**	
Fonta ductila	**0**	
Otel	**0**	
PASFIN	**0**	
PIHD	**36,087**	
Plumb	**0**	**x bransamente**
PVC	**0**	
total	**36,087**	

*** lista materialelor poate fi completata cu materialele necesare in functie de ceea ce exista in teren**

Numarul total al imobilelor din UAT	**1376**
Numarul imobilelor din UAT cu acces la reteaua de alimentare cu apa	**1376**
Numarul imobilelor din UAT bransate la reteaua de alimentare cu apa	**1257**
Grad de acces la serviciul de alimentare cu apa	**1**
Grad de conectare la serviciul de alimentare cu apa	**0,913517442**

Lungimea strazilor din UAT (km)	**29**

2. Lista investițiilor totale necesare pentru conformare cu Directiva Apa Potabila 98/1983

Nr crt	Denumire UAT	Denumire investiție	Valoare indicator fizic de monitorizare/ progres	U.M.	Valoare investiție (euro)	Descriere impact*	Sursa de finanțare	An finalizare	Observații
Valoare totală necesara conformarii (euro)					**0**				

II - Directiva apa uzata

1. Situatia actuala (aferenta anului de baza 2021)

Numarul total de analize efectuate pentru controlul si monitorizarea calitatii apei epurate	**0**
Numarul de analize conforme efectuate pentru controlul si monitorizarea calitatii apei epurate	**0**
Grad de conformare	**0,00%**

Apa uzata este descarcata in Statia de Epurare Focsani
Apa uzata este descarcata in Statia de Epurare Focsani

Numarul total al imobilelor din UAT	**1376**
Numarul imobilelor din UAT cu acces la reteaua de canalizare	**441**
Numarul imobilelor din UAT racordate la reteaua de canalizare	**334**
Grad de acces la serviciul de canalizare	**0,320494186**
Grad de racordare la serviciul de canalizare	**0,242732558**
Lungimea strazilor din UAT (km)	**29**

2. Lista investițiilor totale necesare pentru conformare cu Directiva privind Epurarea Apelor Uzate Urbane 271/1991

Nr crt	UAT	Aglomerare umană	Denumire investiție	Valoare indicator fizic de monitorizare/ progres	U.M.	Valoare investiție (euro)	Descriere impact*	Sursa de finanțare	An finalizare	Observații
1	UAT Cirligele	Cirligele	Statie de pompare noua	1	buc	195.600	Cresterea capacitatii de colectare a apelor uzate menajere	Surse europene	2027	-
2	UAT Cirligele	Cirligele	Extindere retea refulare	1	buc	300.000	Cresterea capacitatii de colectare a apelor uzate menajere si a gr de conectare a populatiei	Surse europene	2027	-

2	UAT Cirligele	Cirligele	Extindere retea canalizare	1	buc	3.800.520	Cresterea capacitatii de colectare a apelor uzate menajere si a gr de conectare a populatiei	Surse europene	2027	-
Valoare totală necesara conformarii (euro)						**4.296.120**				

*impactul va fi cuantificat fie in nr de locuitori noi racordați la sistemul de canalizare sau in cresterea gradului de conformare a calitatii apei epurate deversate in emisar

valoare totala necesar investitii apa + canalizare (euro) **4.296.120**

COTESTI SUCURSALA FOCSANI

Evaluarea nevoii totale de investii pentru a asigura conformarea pe intreaga arie de operare cu directivele europene privind apa si apa uzata

I - Directiva apa potabila

1. Situatia actuala (aferenta anului de baza 2021)

Numarul total de analize efectuate pentru controlul si monitorizarea calitatii apei potabile	**191**
Numarul de analize conforme efectuate pentru controlul si monitorizarea calitatii apei potabile	**188**
Grad de conformare	**98,43%**

Tip material*	**Lungimea retea de aductiune, transport si distributie (km)**	**Observatii**
Azbociment	**0**	
Fonta cenusie	**0**	
Fonta ductila	**0**	
Otel	**6,599**	
PASFIN	**0**	
PIHD	**41,991**	
Plumb	**0**	**x bransamente**
PVC	**0**	
total	**48,59**	

*** lista materialelor poate fi completata cu materialele necesare in functie de ceea ce exista in teren**

Numarul total al imobilelor din UAT	**2095**
Numarul imobilelor din UAT cu acces la reteaua de alimentare cu apa	**2095**
Numarul imobilelor din UAT bransate la reteaua de alimentare cu apa	**1745**
Grad de acces la serviciul de alimentare cu apa	**1**
Grad de conectare la serviciul de alimentare cu apa	**0,832935561**

Lungimea strazilor din UAT (km)	**63,97**

2. Lista investițiilor totale necesare pentru conformare cu Directiva Apa Potabila 98/1983

Nr crt	Denumire UAT	Denumire investiție	Valoare indicator fizic de monitorizare/ progres	U.M.	Valoare investiție (euro)	Descriere impact*	Sursa de finanțare	An finalizare	Observații
Valoare totală necesara conformarii (euro)					**0**				

II - Directiva apa uzata

1. Situatia actuala (aferenta anului de baza 2021)

Numarul total de analize efectuate pentru controlul si monitorizarea calitatii apei epurate	**0**
Numarul de analize conforme efectuate pentru controlul si monitorizarea calitatii apei epurate	**0**
Grad de conformare	**0,00%**

Apa uzata este descarcata in Statia de Epurare Focsani
Apa uzata este descarcata in Statia de Epurare Focsani

Numarul total al imobilelor din UAT	**2095**
Numarul imobilelor din UAT cu acces la reteaua de canalizare	**394**
Numarul imobilelor din UAT racordate la reteaua de canalizare	**102**
Grad de acces la serviciul de canalizare	**0,188066826**
Grad de racordare la serviciul de canalizare	**0,048687351**

Lungimea strazilor din UAT (km)	**63,97**

2. Lista investițiilor totale necesare pentru conformare cu Directiva privind Epurarea Apelor Uzate Urbane 271/1991

Nr crt	UAT	Aglomerare umană	Denumire investiție	Valoare indicator fizic de monitorizare/ progres	U.M.	Valoare investiție (euro)	Descriere impact*	Sursa de finanțare	An finalizare	Observații
1	UAT Cotesti	Cotesti	Statie de pompare noua	1	buc	260.800	Cresterea capacitatii de colectare a apelor uzate menajere	Surse europene	2027	-
2	UAT Cotesti	Cotesti	Extindere retea refulare	1	buc	400.000	Cresterea capacitatii de colectare a apelor uzate menajere si a gr de conectare a populatiei	Surse europene	2027	-
3	UAT Cotesti	Cotesti	Extindere retea canalizare	1	buc	5.094.900	Cresterea capacitatii de colectare a apelor uzate menajere si a gr de conectare a populatiei	Surse europene	2027	-
Valoare totală necesara conformarii (euro)						**5.755.700**				

*impactul va fi cuantificat fie in nr de locuitori noi racordați la sistemul de canalizare sau in cresterea gradului de conformare a calitatii apei epurate deversate in emisar

valoare totala necesar investitii apa + canalizare (euro) **5.755.700**

FOCSANI

SUCURSALA FOCSANI

Evaluarea nevoii totale de investii pentru a asigura conformarea pe intreaga arie de operare cu directivele europene privind apa si apa uzata

I - Directiva apa potabila

1. Situatia actuala (aferenta anului de baza 2021)

Numarul total de analize efectuate pentru controlul si monitorizarea calitatii apei potabile	**619**
Numarul de analize conforme efectuate pentru controlul si monitorizarea calitatii apei potabile	**619**
Grad de conformare	**100,00%**

Tip material*	Lungimea retea de aductiune, transport si distributie (km)	Observatii
Azbociment	0	
Fonta cenusie	12,285	
Fonta ductila	13,808	
Otel	6,613	
PASFIN	0	
PIHD	94,415	
Plumb	0	**x bransamente**
Hobas	3,784	
Premo	4,500	
PVC	0	
total	**135,405**	

*** lista materialelor poate fi completata cu materialele necesare in functie de ceea ce exista in teren**

Numarul total al imobilelor din UAT	**37908**
Numarul imobilelor din UAT cu acces la reteaua de alimentare cu apa	**37908**
Numarul imobilelor din UAT bransate la reteaua de alimentare cu apa	**37589**
Grad de acces la serviciul de alimentare cu apa	**1**
Grad de conectare la serviciul de alimentare cu apa	**0,99158489**

Lungimea strazilor din UAT (km)	**116,6**

2. Lista investițiilor totale necesare pentru conformare cu Directiva Apa Potabila 98/1983

Nr crt	Denumire UAT	Denumire investiție	Valoare indicator fizic de monitorizare/ progres	U.M.	Valoare investiție (euro)	Descriere impact*	Sursa de finanțare	An finalizare	Observații
1	UAT Focsani	Extindere conducta aductiune	1	buc	874.000	Marirea capacitatii de alimentare cu apa	Surse europene	2027	-
2	UAT Focsani	Reabilitare statie tratare	1	buc	423.826	Imbunatatirea calitatii si capacitatii apei furnizate	Surse europene	2028	-
3	UAT Focsani	Stație de pompare noua	1	buc	206.000	Marirea capacitatii de alimentare cu apa	Surse europene	2029	-
4	UAT Focsani	Extindere retea distributie	1	buc	15.102.000	Marirea gradului de acces la serviciul de alimentare cu apa inclusiv a gr de conectare	Surse europene	2030	-

5	UAT Focsani	Reabilitare retea distributie	1	buc	7.410.000	Imbunatatirea calitatii si capacitatii apei furnizate	Surse europene	2031	-
6	UAT Focsani	Inlocuire contori cu citire la distanta		buc	9.668.072	Eficientizarea monitorizarii calitatii serviciului	Surse europene	2032	-
7	UAT Focsani	Infintare dispecerat central/obiecte SCADA	1	buc	600.000	Eficientizarea monitorizarii calitatii serviciului	Surse europene	2033	-
8	UAT Focsani	Reabilitare obiecte SCADA	1	buc	100.800	Eficientizarea monitorizarii calitatii serviciului	Surse europene	2034	-
Valoare totală necesara conformarii (euro)				**34.384.698**					

II - Directiva apa uzata

1. Situatia actuala (aferenta anului de baza 2021)

Numarul total de analize efectuate pentru controlul si monitorizarea calitatii apei epurate	**2084**
Numarul de analize conforme efectuate pentru controlul si monitorizarea calitatii apei epurate	**2043**
Grad de conformare	**98,03%**

Numarul total al imobilelor din UAT	**37908**
Numarul imobilelor din UAT cu acces la reteaua de canalizare	**37908**
Numarul imobilelor din UAT racordate la reteaua de canalizare	**35293**
Grad de acces la serviciul de canalizare	**1**
Grad de racordare la serviciul de canalizare	**0,9310172**

Lungimea strazilor din UAT (km)	**116,6**

2. Lista investițiilor totale necesare pentru conformare cu Directiva privind Epurarea Apelor Uzate Urbane 271/1991

Nr crt	UAT	Aglomerare umană	Denumire investiție	Valoare indicator fizic de monitorizare/ progres	U.M.	Valoare investiție (euro)	Descriere impact*	Sursa de finanțare	An finalizare	Observații
1	UAT Focsani	Focsani	Reabilitare statie de epurare	1	buc	1.600.000	Cresterea gr de conformare a cali apei epurate	Surse europene	2027	-
2	UAT Focsani	Focsani	Statie de pompare nou	1	buc	426.240	Cresterea capacitatii de colectare a apelor uzate menajere	Surse europene	2027	-
3	UAT Focsani	Focsani	Extindere retea refulare	1	buc	856.000	Cresterea capacitatii de colectare a apelor uzate menajere si a gr de conectare a populatiei	Surse europene	2027	-

4	UAT Focsani	Focsani	Extindere retea canalizare	1	buc	8.895.420	Cresterea capacitatii de colectare a apelor uzate menajere si a gr de conectare a populatiei	Surse europene	2027	-
5	UAT Focsani	Focsani	Reabilitare retea canalizare	1	buc	8.349.600	Cresterea capacitatii de colectare a apelor uzate menajere si a gr de conectare a populatiei	Surse europene	2027	-
Valoare totală necesara conformarii (euro)						**20.127.260**				

*impactul va fi cuantificat fie in nr de locuitori noi racordați la sistemul de canalizare sau in cresterea gradului de conformare a calitatii apei epurate deversate in emisar

valoare totala necesar investitii apa + canalizare (euro) **54.511.958**

GOLESTI SUCURSALA FOCSANI **Evaluarea nevoii totale de investii pentru a asigura conformarea pe intreaga arie de operare cu directivele europene privind apa si apa uzata**

I - Directiva apa potabila

1. Situatia actuala (aferenta anului de baza 2021)

Numarul total de analize efectuate pentru controlul si monitorizarea calitatii apei potabile	**0**
Numarul de analize conforme efectuate pentru controlul si monitorizarea calitatii apei potabile	**0**
Grad de conformare	**0,00%**

Alimentare cu apa de la Uzina de Apa Focsani
Alimentare cu apa de la Uzina de Apa Focsani

Tip material*	Lungimea retea de aductiune, transport si distributie (km)	Observatii
Azbociment	**0**	
Fonta cenusie	**0**	
Fonta ductila	**0**	
Otel	**0**	
PASFIN	**0**	
PIHD	**21,459**	
Plumb	**0**	**x bransamente**
PVC	**0**	
total	**21,459**	

*** lista materialelor poate fi completata cu materialele necesare in functie de ceea ce exista in teren**

Numarul total al imobilelor din UAT	**1826**
Numarul imobilelor din UAT cu acces la reteaua de alimentare cu apa	**1826**
Numarul imobilelor din UAT bransate la reteaua de alimentare cu apa	**1061**
Grad de acces la serviciul de alimentare cu apa	**1**
Grad de conectare la serviciul de alimentare cu apa	**0,581051479**

Lungimea strazilor din UAT (km)	**26**

2. Lista investițiilor totale necesare pentru conformare cu Directiva Apa Potabila 98/1983

Nr crt	Denumire UAT	Denumire investiție	Valoare indicator fizic de monitorizare/ progres	U.M.	Valoare investiție (euro)	Descriere impact*	Sursa de finanțare	An finalizare	Observații
Valoare totală necesara conformarii (euro)					**0**				

II - Directiva apa uzata

1. Situatia actuala (aferenta anului de baza 2021)

Numarul total de analize efectuate pentru controlul si monitorizarea calitatii apei epurate	**0**
Numarul de analize conforme efectuate pentru controlul si monitorizarea calitatii apei epurate	**0**
Grad de conformare	**0,00%**

Apa uzata este descarcata in Statia de Epurare Focsani
Apa uzata este descarcata in Statia de Epurare Focsani

Numarul total al imobilelor din UAT	**1826**
Numarul imobilelor din UAT cu acces la reteaua de canalizare	**1643**
Numarul imobilelor din UAT racordate la reteaua de canalizare	**1033**
Grad de acces la serviciul de canalizare	**0,899780942**
Grad de racordare la serviciul de canalizare	**0,565717415**
Lungimea strazilor din UAT (km)	**26**

2. Lista investițiilor totale necesare pentru conformare cu Directiva privind Epurarea Apelor Uzate Urbane 271/1991

Nr crt	UAT	Aglomerare umană	Denumire investiție	Valoare indicator fizic de monitorizare/ progres	U.M.	Valoare investiție (euro)	Descriere impact*	Sursa de finanțare	An finalizare	Observații
1	UAT Golesti	Golesti, Ceardac	Extindere retea canalizare	1	buc	1.542.160	Cresterea nr de locuitori noi racordați la sistemul de canalizare	Surse europene	2027	-
Valoare totală necesara conformarii (euro)						**1.542.160**				

*impactul va fi cuantificat fie in nr de locuitori noi racordați la sistemul de canalizare sau in cresterea gradului de conformare a calitatii apei epurate deversate in emisar

valoare totala necesar investitii apa + canalizare (euro) **1.542.160**

GOLOGANU

Evaluarea nevoii totale de investii pentru a asigura conformarea pe intreaga arie de operare cu directivele europene privind apa si apa uzata

SUCURSALA FOCSANI

I - Directiva apa potabila

1. Situatia actuala (aferenta anului de baza 2021)

Numarul total de analize efectuate pentru controlul si monitorizarea calitatii apei potabile	**87**
Numarul de analize conforme efectuate pentru controlul si monitorizarea calitatii apei potabile	**80**
Grad de conformare	**91,95%**

Tip material*	Lungimea retea de aductiune, transport si distributie (km)	Observatii
Azbociment	**0**	
Fonta cenusie	**0**	
Fonta ductila	**0**	
Otel	**0**	
PASFIN	**0**	
PIHD	**16,915**	
Plumb	**0**	**x bransamente**
PVC	**0**	
total	**16,915**	

*** lista materialelor poate fi completata cu materialele necesare in functie de ceea ce exista in teren**

Numarul total al imobilelor din UAT	**1171**
Numarul imobilelor din UAT cu acces la reteaua de alimentare cu apa	**1171**
Numarul imobilelor din UAT bransate la reteaua de alimentare cu apa	**831**
Grad de acces la serviciul de alimentare cu apa	**1**
Grad de conectare la serviciul de alimentare cu apa	**0,709649872**

Lungimea strazilor din UAT (km)	**19,66**

2. Lista investițiilor totale necesare pentru conformare cu Directiva Apa Potabila 98/1983

Nr crt	Denumire UAT	Denumire investiție	Valoare indicator fizic de monitorizare/ progres	U.M.	Valoare investiție (euro)	Descriere impact*	Sursa de finanțare	An finalizare	Observații
Valoare totală necesara conformarii (euro)					**0**				

II - Directiva apa uzata

1. Situatia actuala (aferenta anului de baza 2021)

Numarul total de analize efectuate pentru controlul si monitorizarea calitatii apei epurate	**770**
Numarul de analize conforme efectuate pentru controlul si monitorizarea calitatii apei epurate	**257**
Grad de conformare	**33,38%**

Numarul total al imobilelor din UAT	**1171**
Numarul imobilelor din UAT cu acces la reteaua de canalizare	**1159**
Numarul imobilelor din UAT racordate la reteaua de canalizare	**485**
Grad de acces la serviciul de canalizare	**0,989752348**
Grad de racordare la serviciul de canalizare	**0,414175918**

Lungimea strazilor din UAT (km)	**19,66**

2. Lista investițiilor totale necesare pentru conformare cu Directiva privind Epurarea Apelor Uzate Urbane 271/1991

Nr crt	UAT	Aglomerare umană	Denumire investiție	Valoare indicator fizic de monitorizare/ progres	U.M.	Valoare investiție (euro)	Descriere impact*	Sursa de finanțare	An finalizare	Observații
1	UAT Gologanu	Gologanu	Extindere retea canalizare	1	buc	192.780	Cresterea nr de locuitori noi racordați la sistemul de canalizare	Fonduri europene	2027	-
Valoare totală necesara conformarii (euro)						**192.780**				

*impactul va fi cuantificat fie in nr de locuitori noi racordați la sistemul de canalizare sau in cresterea gradului de conformare a calitatii apei epurate deversate in emisar

valoare totala necesar investitii apa + canalizare (euro) **192.780**

MILCOVUL SUCURSALA FOCSANI **Evaluarea nevoii totale de investii pentru a asigura conformarea pe intreaga arie de operare cu directivele europene privind apa si apa uzata**

I - Directiva apa potabila

1. Situatia actuala (aferenta anului de baza 2021)

Numarul total de analize efectuate pentru controlul si monitorizarea calitatii apei potabile	**26**
Numarul de analize conforme efectuate pentru controlul si monitorizarea calitatii apei potabile	**21**
Grad de conformare	**80,77%**

Tip material*	Lungimea retea de aductiune, transport si distributie (km)	Observatii
Azbociment	0	
Fonta cenusie	0	
Fonta ductila	0	
Otel	0	
PASFIN	0	
PIHD	22,51	
Plumb	0	x bransamente
PVC	0	
total	22,51	

*** lista materialelor poate fi completata cu materialele necesare in functie de ceea ce exista in teren**

Numarul total al imobilelor din UAT	**1405**
Numarul imobilelor din UAT cu acces la reteaua de alimentare cu apa	**1405**
Numarul imobilelor din UAT bransate la reteaua de alimentare cu apa	**1190**
Grad de acces la serviciul de alimentare cu apa	**1**
Grad de conectare la serviciul de alimentare cu apa	**0,846975089**

Lungimea strazilor din UAT (km)	**19,59**

2. Lista investițiilor totale necesare pentru conformare cu Directiva Apa Potabila 98/1983

Nr crt	Denumire UAT	Denumire investiție	Valoare indicator fizic de monitorizare/ progres	U.M.	Valoare investiție (euro)	Descriere impact*	Sursa de finanțare	An finalizare	Observații
Valoare totală necesara conformarii (euro)					**0**				

II - Directiva apa uzata

1. Situatia actuala (aferenta anului de baza 2021)

Numarul total de analize efectuate pentru controlul si monitorizarea calitatii apei epurate	**0**
Numarul de analize conforme efectuate pentru controlul si monitorizarea calitatii apei epurate	**0**
Grad de conformare	**0,00%**

Apa uzata este descarcata in Statia de Epurare Focsani
Apa uzata este descarcata in Statia de Epurare Focsani

Numarul total al imobilelor din UAT	**1405**
Numarul imobilelor din UAT cu acces la reteaua de canalizare	**1395**
Numarul imobilelor din UAT racordate la reteaua de canalizare	**327**
Grad de acces la serviciul de canalizare	**0,992882562**
Grad de racordare la serviciul de canalizare	**0,232740214**

Lungimea strazilor din UAT (km)	**19,59**

2. Lista investițiilor totale necesare pentru conformare cu Directiva privind Epurarea Apelor Uzate Urbane 271/1991

Nr crt	UAT	Aglomerare umană	Denumire investiție	Valoare indicator fizic de monitorizare/ progres	U.M.	Valoare investiție (euro)	Descriere impact*	Sursa de finanțare	An finalizare	Observații
1	UAT Milcovul	Milcovu, Lamotesti	Extindere retea canalizare	1	buc	1.542.120	Cresterea capacitatii de colectare a apelor uzate menajere si a gr de conectare a populatiei	Fonduri europene	2027	-
2	UAT Milcovul	Milcovu, Lamotesti	Extindere retea canalizare	1	buc	1.266.800	Cresterea capacitatii de colectare a apelor uzate menajere si a gr de conectare a populatiei	Fonduri europene	2027	-
Valoare totală necesara conformarii (euro)						**2.808.920**				

*impactul va fi cuantificat fie in nr de locuitori noi racordați la sistemul de canalizare sau in cresterea gradului de conformare a calitatii apei epurate deversate in emisar

valoare totala necesar investitii apa + canalizare (euro) **2.808.920**

RASTOACA
SUCURSALA FOCSANI

Evaluarea nevoii totale de investii pentru a asigura conformarea pe intreaga arie de operare cu directivele europene privind apa si apa uzata

I - Directiva apa potabila

1. Situatia actuala (aferenta anului de baza 2021)

Numarul total de analize efectuate pentru controlul si monitorizarea calitatii apei potabile	**0**
Numarul de analize conforme efectuate pentru controlul si monitorizarea calitatii apei potabile	**0**
Grad de conformare	**0,00%**

Tip material*	Lungimea retea de aductiune, transport si distributie (km)	Observatii
Azbociment	**0**	
Fonta cenusie	**0**	
Fonta ductila	**0**	
Otel	**0,03**	
PASFIN	**0**	
PIHD	**16,942**	
Plumb	**0**	**x bransamente**
PVC	**0**	
total	**16,972**	

*** lista materialelor poate fi completata cu materialele necesare in functie de ceea ce exista in teren**

Numarul total al imobilelor din UAT	**902**
Numarul imobilelor din UAT cu acces la reteaua de alimentare cu apa	**902**
Numarul imobilelor din UAT bransate la reteaua de alimentare cu apa	**822**
Grad de acces la serviciul de alimentare cu apa	**1**
Grad de conectare la serviciul de alimentare cu apa	**0,911308204**

Lungimea strazilor din UAT (km)	**16,6**

2. Lista investițiilor totale necesare pentru conformare cu Directiva Apa Potabila 98/1983

Nr crt	Denumire UAT	Denumire investiție	Valoare indicator fizic de monitorizare/ progres	U.M.	Valoare investiție (euro)	Descriere impact*	Sursa de finanțare	An finalizare	Observații
Valoare totală necesara conformarii (euro)					**0**				

II - Directiva apa uzata

1. Situatia actuala (aferenta anului de baza 2021)

Numarul total de analize efectuate pentru controlul si monitorizarea calitatii apei epurate	**0**	Apa uzata este descarcata in Statia de Epurare Focsani
Numarul de analize conforme efectuate pentru controlul si monitorizarea calitatii apei epurate	**0**	Apa uzata este descarcata in Statia de Epurare Focsani
Grad de conformare	**0,00%**	

Numarul total al imobilelor din UAT	**902**
Numarul imobilelor din UAT cu acces la reteaua de canalizare	**453**
Numarul imobilelor din UAT racordate la reteaua de canalizare	**0**
Grad de acces la serviciul de canalizare	**0,502217295**
Grad de racordare la serviciul de canalizare	**0**

Lungimea strazilor din UAT (km)	**16,6**

2. Lista investițiilor totale necesare pentru conformare cu Directiva privind Epurarea Apelor Uzate Urbane 271/1991

Nr crt	UAT	Aglomerare umană	Denumire investiție	Valoare indicator fizic de monitorizare/ progres	U.M.	Valoare investiție (euro)	Descriere impact*	Sursa de finanțare	An finalizare	Observații
1	UAT Rastoaca	Rastoaca	Extindere retea canalizare	1	buc	2.450.980	Cresterea capacitatii de colectare a apelor uzate menajere si a gr de conectare a populatiei	Surse europene	2027	-
Valoare totală necesara conformarii (euro)						**2.450.980**				

*impactul va fi cuantificat fie in nr de locuitori noi racordați la sistemul de canalizare sau in cresterea gradului de conformare a calitatii apei epurate deversate in emisar

valoare totala necesar investitii apa + canalizare (euro) **2.450.980**

VANATORI SUCURSALA FOCSANI

Evaluarea nevoii totale de investii pentru a asigura conformarea pe intreaga arie de operare cu directivele europene privind apa si apa uzata

I - Directiva apa potabila

1. Situatia actuala (aferenta anului de baza 2021)

Numarul total de analize efectuate pentru controlul si monitorizarea calitatii apei potabile	**0**
Numarul de analize conforme efectuate pentru controlul si monitorizarea calitatii apei potabile	**0**
Grad de conformare	**0,00%**

Alimentare cu apa de la Uzina de Apa Focsani
Alimentare cu apa de la Uzina de Apa Focsani

Tip material*	Lungimea retea de aductiune, transport si distributie (km)	Observatii
Azbociment	**0**	
Fonta cenusie	**0**	
Fonta ductila	**0**	
Otel	**0**	
PASFIN	**0**	
PIHD	**9,853**	
Plumb	**0**	**x bransamente**
PVC	**0**	
total	**9,853**	

*** lista materialelor poate fi completata cu materialele necesare in functie de ceea ce exista in teren**

Numarul total al imobilelor din UAT	**3150**
Numarul imobilelor din UAT cu acces la reteaua de alimentare cu apa	**463**
Numarul imobilelor din UAT bransate la reteaua de alimentare cu apa	**107**
Grad de acces la serviciul de alimentare cu apa	**0,146984127**
Grad de conectare la serviciul de alimentare cu apa	**0,033968254**

Lungimea strazilor din UAT (km)	

2. Lista investițiilor totale necesare pentru conformare cu Directiva Apa Potabila 98/1983

Nr crt	Denumire UAT	Denumire investiție	Valoare indicator fizic de monitorizare/ progres	U.M.	Valoare investiție (euro)	Descriere impact*	Sursa de finanțare	An finalizare	Observații
Valoare totală necesara conformarii (euro)					**0**				

II - Directiva apa uzata

1. Situatia actuala (aferenta anului de baza 2021)

Numarul total de analize efectuate pentru controlul si monitorizarea calitatii apei epurate	**0**	Apa uzata este descarcata in Statia de Epurare Focsani
Numarul de analize conforme efectuate pentru controlul si monitorizarea calitatii apei epurate	**0**	Apa uzata este descarcata in Statia de Epurare Focsani
Grad de conformare	**0,00%**	

Numarul total al imobilelor din UAT	**3150**
Numarul imobilelor din UAT cu acces la reteaua de canalizare	**448**
Numarul imobilelor din UAT racordate la reteaua de canalizare	**133**
Grad de acces la serviciul de canalizare	**0,142222222**
Grad de racordare la serviciul de canalizare	**0,042222222**

Lungimea strazilor din UAT (km)	**0**

2. Lista investițiilor totale necesare pentru conformare cu Directiva privind Epurarea Apelor Uzate Urbane 271/1991

Nr crt	UAT	Aglomerare umană	Denumire investiție	Valoare indicator fizic de monitorizare/ progres	U.M.	Valoare investiție (euro)	Descriere impact*	Sursa de finanțare	An finalizare	Observații
1	UAT Vinatori	Vanatori, Petresti, Jorasti	Extindere retea canalizare	1	buc	9.032.920	Cresterea capacitatii de colectare a apelor uzate menajere si a gr de conectare a populatiei	Surse europene	2027	
Valoare totală necesara conformarii (euro)						**9.032.920**				

*impactul va fi cuantificat fie in nr de locuitori noi racordați la sistemul de canalizare sau in cresterea gradului de conformare a calitatii apei epurate deversate in emisar

valoare totala necesar investitii apa + canalizare (euro)	**9.032.920**

TULNICI **Evaluarea nevoii totale de investii pentru a asigura conformarea pe intreaga arie de operare cu directivele europene privind apa si apa uzata**

I - Directiva apa potabila

1. Situatia actuala (aferenta anului de baza 2021)

Numarul total de analize efectuate pentru controlul si monitorizarea calitatii apei potabile	**0**
Numarul de analize conforme efectuate pentru controlul si monitorizarea calitatii apei potabile	**0**
Grad de conformare	**0,00%**

Tip material*	**Lungimea retea de aductiune, transport si distributie (km)**	**Observatii**
Azbociment		
Fonta cenusie		
Fonta ductila		
Otel		
PASFIN		
PIHD		
Plumb		**x bransamente**
PVC		
total	**0**	

*** lista materialelor poate fi completata cu materialele necesare in functie de ceea ce exista in teren**

Numarul total al imobilelor din UAT	
Numarul imobilelor din UAT cu acces la reteaua de alimentare cu apa	
Numarul imobilelor din UAT bransate la reteaua de alimentare cu apa	
Grad de acces la serviciul de alimentare cu apa	**0**
Grad de conectare la serviciul de alimentare cu apa	**0**

Lungimea strazilor din UAT (km)	

2. Lista investițiilor totale necesare pentru conformare cu Directiva Apa Potabila 98/1983

Nr crt	Denumire UAT	Denumire investiție	Valoare indicator fizic de monitorizare/ progres	U.M.	Valoare investiție (euro)	Descriere impact*	Sursa de finanțare	An finalizare	Observații
Valoare totală necesara conformarii (euro)					**0**				

II - Directiva apa uzata

1. Situatia actuala (aferenta anului de baza 2021)

Numarul total de analize efectuate pentru controlul si monitorizarea calitatii apei epurate	**0**
Numarul de analize conforme efectuate pentru controlul si monitorizarea calitatii apei epurate	**0**

Grad de conformare	**0,00%**

Numarul total al imobilelor din UAT	
Numarul imobilelor din UAT cu acces la reteaua de canalizare	
Numarul imobilelor din UAT racordate la reteaua de canalizare	
Grad de acces la serviciul de canalizare	**0**
Grad de racordare la serviciul de canalizare	**0**

Lungimea strazilor din UAT (km)	**0**

2. Lista investițiilor totale necesare pentru conformare cu Directiva privind Epurarea Apelor Uzate Urbane 271/1991

Nr crt	UAT	Aglomerare umană	Denumire investiție	Valoare indicator fizic de monitorizare/ progres	U.M.	Valoare investiție (euro)	Descriere impact*	Sursa de finanțare	An finalizare	Observații
Valoare totală necesara conformarii (euro)						**0**				

*impactul va fi cuantificat fie in nr de locuitori noi racordați la sistemul de canalizare sau in cresterea gradului de conformare a calitatii apei epurate deversate in emisar

valoare totala necesar investitii apa + canalizare (euro) **0**

SOVEJA **Evaluarea nevoii totale de investii pentru a asigura conformarea pe intreaga arie de operare cu directivele europene privind apa si apa uzata**

I - Directiva apa potabila

1. Situatia actuala (aferenta anului de baza 2021)

Numarul total de analize efectuate pentru controlul si monitorizarea calitatii apei potabile	**0**
Numarul de analize conforme efectuate pentru controlul si monitorizarea calitatii apei potabile	**0**
Grad de conformare	**0,00%**

Tip material*	Lungimea retea de aductiune, transport si distributie (km)	Observatii
Azbociment		
Fonta cenusie		
Fonta ductila		
Otel		
PASFIN		
PIHD		
Plumb		**x bransamente**
PVC		
total	**0**	

*** lista materialelor poate fi completata cu materialele necesare in functie de ceea ce exista in teren**

Numarul total al imobilelor din UAT	
Numarul imobilelor din UAT cu acces la reteaua de alimentare cu apa	
Numarul imobilelor din UAT bransate la reteaua de alimentare cu apa	
Grad de acces la serviciul de alimentare cu apa	**0**
Grad de conectare la serviciul de alimentare cu apa	**0**

Lungimea strazilor din UAT (km)	

2. Lista investițiilor totale necesare pentru conformare cu Directiva Apa Potabila 98/1983

Nr crt	Denumire UAT	Denumire investiție	Valoare indicator fizic de monitorizare/ progres	U.M.	Valoare investiție (euro)	Descriere impact*	Sursa de finanțare	An finalizare	Observații
1	Soveja	Sursa noua / extindere	1	buc	103.600	Marirea gradului de acces la serviciul de alimentare cu apa inclusiv a gr de conectare	Surse europene	2027	-
2	Soveja	Statie de tratare noua / extindere	1	buc	781.228	Imbunatatirea calitatii apei furnizate	Surse europene	2027	-
3	Soveja	Reabilitare statie tratare	1	buc	15.000	Imbunatatirea calitatii apei furnizate	Surse europene	2027	-
4	Soveja	Rezervor nou	1	buc	163.390	Marirea capacitatii de inmagazinare	Surse europene	2027	-
5	Soveja	Extindere retea distributie	1	buc	3.123.000	Marirea gradului de acces la serviciul de alimentare cu apa inclusiv a gr de conectare	Surse europene	2027	-
6	Soveja	Infiintare dispecerat central/obiecte SCADA	1	buc	75.000	Eficientizarea monitorizarii calitatii serviciului	Surse europene	2027	-
Valoare totală necesara conformarii (euro)					**4.261.218**				

II - Directiva apa uzata

1. Situatia actuala (aferenta anului de baza 2021)

Numarul total de analize efectuate pentru controlul si monitorizarea calitatii apei epurate	**0**
Numarul de analize conforme efectuate pentru controlul si monitorizarea calitatii apei epurate	**0**
Grad de conformare	**0,00%**

Numarul total al imobilelor din UAT	
Numarul imobilelor din UAT cu acces la reteaua de canalizare	
Numarul imobilelor din UAT racordate la reteaua de canalizare	
Grad de acces la serviciul de canalizare	**0**
Grad de racordare la serviciul de canalizare	**0**

Lungimea strazilor din UAT (km)	**0**

2. Lista investițiilor totale necesare pentru conformare cu Directiva privind Epurarea Apelor Uzate Urbane 271/1991

Nr crt	UAT	Aglomerare umană	Denumire investiție	Valoare indicator fizic de monitorizare/ progres	U.M.	Valoare investiție (euro)	Descriere impact*	Sursa de finanțare	An finalizare	Observații
1	Soveja	Soveja	Statie de epurare noua/extindere	1	buc	1.620.144	Cresterea capacitatii de colectare a apelor uzate menajere	Surse europene	2027	-
2	Soveja	Soveja	Statie de pompare noua	1	buc	260.800	Cresterea capacitatii de colectare a apelor uzate menajere	Surse europene	2027	-
3	Soveja	Soveja	Extindere retea refulare	1	buc	400.000	Cresterea capacitatii de colectare a apelor uzate menajere si a gr de conectare a populatiei	Surse europene	2027	-
4	Soveja	Soveja	Extindere retea canalizare	1	buc	4.847.040	Cresterea capacitatii de colectare a apelor uzate menajere si a gr de conectare a populatiei	Surse europene	2027	-
Valoare totală necesara conformarii (euro)						**7.127.984**				

*impactul va fi cuantificat fie in nr de locuitori noi racordați la sistemul de canalizare sau in cresterea gradului de conformare a calitatii apei epurate deversate in emisar

valoare totala necesar investitii apa + canalizare (euro) **11.389.202**

CONSILIUL JUDE **Evaluarea nevoii totale de investii pentru a asigura conformarea pe intreaga arie de operare cu directivele europene privind apa si apa uzata**

I - Directiva apa potabila

1. Situatia actuala (aferenta anului de baza 2021)

Numarul total de analize efectuate pentru controlul si monitorizarea calitatii apei potabile	
Numarul de analize conforme efectuate pentru controlul si monitorizarea calitatii apei potabile	
Grad de conformare	**0,00%**

Tip material*	Lungimea retea de aductiune, transport si distributie (km)	Observatii
Azbociment		
Fonta cenusie		
Fonta ductila		
Otel		
PASFIN		
PIHD		
Plumb		**x bransamente**

PVC		
total	**0**	

*** lista materialelor poate fi completata cu materialele necesare in functie de ceea ce exista in teren**

Numarul total al imobilelor din UAT	
Numarul imobilelor din UAT cu acces la reteaua de alimentare cu apa	
Numarul imobilelor din UAT bransate la reteaua de alimentare cu apa	
Grad de acces la serviciul de alimentare cu apa	**0**
Grad de conectare la serviciul de alimentare cu apa	**0**

Lungimea strazilor din UAT (km)	

2. Lista investițiilor totale necesare pentru conformare cu Directiva Apa Potabila 98/1983

Nr crt	Denumire UAT	Denumire investiție	Valoare indicator fizic de monitorizare/ progres	U.M.	Valoare investiție (euro)	Descriere impact*	Sursa de finanțare	An finalizare	Observații
Valoare totală necesara conformarii (euro)					**0**				

II - Directiva apa uzata

1. Situatia actuala (aferenta anului de baza 2021)

Numarul total de analize efectuate pentru controlul si monitorizarea calitatii apei epurate	
Numarul de analize conforme efectuate pentru controlul si monitorizarea calitatii apei epurate	
Grad de conformare	**0,00%**

Numarul total al imobilelor din UAT	
Numarul imobilelor din UAT cu acces la reteaua de canalizare	
Numarul imobilelor din UAT racordate la reteaua de canalizare	
Grad de acces la serviciul de canalizare	**0**
Grad de racordare la serviciul de canalizare	**0**

Lungimea strazilor din UAT (km)	**0**

2. Lista investițiilor totale necesare pentru conformare cu Directiva privind Epurarea Apelor Uzate Urbane 271/1991

Nr crt	UAT	Aglomerare umană	Denumire investiție	Valoare indicator fizic de monitorizare/ progres	U.M.	Valoare investiție (euro)	Descriere impact*	Sursa de finanțare	An finalizare	Observații
Valoare totală necesara conformarii (euro)						**0**				

*impactul va fi cuantificat fie in nr de locuitori noi racordați la sistemul de canalizare sau in cresterea gradului de conformare a calitatii apei epurate deversate in emisar

valoare totala necesar investitii apa + canalizare (euro) **0**

BROSTENI **Evaluarea nevoii totale de investii pentru a asigura conformarea pe intreaga arie de operare cu directivele europene privind apa si apa uzata**

I - Directiva apa potabila

1. Situatia actuala (aferenta anului de baza 2021)

Numarul total de analize efectuate pentru controlul si monitorizarea calitatii apei potabile	**0**
Numarul de analize conforme efectuate pentru controlul si monitorizarea calitatii apei potabile	**0**
Grad de conformare	**0,00%**

Tip material*	**Lungimea retea de aductiune, transport si distributie (km)**	**Observatii**
Azbociment		
Fonta cenusie		
Fonta ductila		
Otel		
PASFIN		
PIHD		
Plumb		**x bransamente**
PVC		
total	**0**	

*** lista materialelor poate fi completata cu materialele necesare in functie de ceea ce exista in teren**

Numarul total al imobilelor din UAT	
Numarul imobilelor din UAT cu acces la reteaua de alimentare cu apa	
Numarul imobilelor din UAT bransate la reteaua de alimentare cu apa	
Grad de acces la serviciul de alimentare cu apa	**0**
Grad de conectare la serviciul de alimentare cu apa	**0**

Lungimea strazilor din UAT (km)	

2. Lista investițiilor totale necesare pentru conformare cu Directiva Apa Potabila 98/1983

Nr crt	Denumire UAT	Denumire investiție	Valoare indicator fizic de monitorizare/ progres	U.M.	Valoare investiție (euro)	Descriere impact*	Sursa de finanțare	An finalizare	Observații
Valoare totală necesara conformarii (euro)					**0**				

II - Directiva apa uzata

1. Situatia actuala (aferenta anului de baza 2021)

Numarul total de analize efectuate pentru controlul si monitorizarea calitatii apei epurate	**0**
Numarul de analize conforme efectuate pentru controlul si monitorizarea calitatii apei epurate	**0**
Grad de conformare	**0,00%**

Numarul total al imobilelor din UAT	
Numarul imobilelor din UAT cu acces la reteaua de canalizare	
Numarul imobilelor din UAT racordate la reteaua de canalizare	
Grad de acces la serviciul de canalizare	**0**
Grad de racordare la serviciul de canalizare	**0**

Lungimea strazilor din UAT (km)	**0**

2. Lista investițiilor totale necesare pentru conformare cu Directiva privind Epurarea Apelor Uzate Urbane 271/1991

Nr crt	UAT	Aglomerare umană	Denumire investiție	Valoare indicator fizic de monitorizare/ progres	U.M.	Valoare investiție (euro)	Descriere impact*	Sursa de finanțare	An finalizare	Observații
1	UAT Brosteni	Brosteni	Statie de pompare noua	1	buc	326.000	Cresterea capacitatii de colectare a apelor uzate menajere	Surse europene	2027	-
2	UAT Brosteni	Brosteni	Extindere retea refulare	1	buc	500.000	Cresterea capacitatii de colectare a apelor uzate menajere si a gr de conectare a populatiei	Surse europene	2028	-
3	UAT Brosteni	Brosteni	Extindere retea canalizare	1	buc	6.967.620	Cresterea capacitatii de colectare a apelor uzate menajere si a gr de conectare a populatiei	Surse europene	2029	-
Valoare totală necesara conformarii (euro)						**7.793.620**				

*impactul va fi cuantificat fie in nr de locuitori noi racordați la sistemul de canalizare sau in cresterea gradului de conformare a calitatii apei epurate deversate in emisar

valoare totala necesar investitii apa + canalizare (euro) **7.793.620**

tescoiu, 1790 imobile , reprezinta gospodatii (teren+casa) si terenuri (in intravilan)

Planul de investiții de conformare

1. Lista investițiilor pentru conformare cu Directiva Apa Potabila 98/1983 incluse in planul de afaceri

	Nr crt	Descriere investitie					
		UAT	Denumire investiție	Valoare indicator fizic de monitorizare/ progres	U.M.	Valoare investiție (euro)	Descriere impact*
BOLOTESTI SUCURSALA ODOBESTI	1	UAT Bolotesti	Aductiuni apa	1	buc	66.378,61	Asigurarea necesarului de apa
	2	UAT Bolotesti	Statie de tratare a apei	1	buc	99.734,65	Cresterea calitatii apei potabile
	3	UAT Bolotesti	Rezervoare	1	buc	116.087,32	Asigurarea necesarului de apa si cresterea calitatii apei potabile
	4	UAT Bolotesti	Retea de distributie a apei	1	buc	439.232,77	Asigurarea necesarului de apa
	5	UAT Bolotesti	SCADA	1	buc	75.471,86	Cresterea calitatii serviciilor prin eficientizarea monitorizarii
	6	UAT Bolotesti	Extindere retea apa si montare CRP, Bolotesti str.Principala	1	buc	855,97	Asigurarea necesarului de apa
	7	UAT Bolotesti	Infiintare aductiune apa bruta Foraj Gh.Bratu2 -	0,4	km	2.472,95	Asigurarea necesarului de apa
	8	UAT Bolotesti	Echipare Foraj Gh.Bratu 2	1	buc	1.648,63	Asigurarea necesarului de apa
	9	UAT Bolotesti	Tablou alimentare cu energie electrica si de	1	buc	1.030,40	Asigurarea necesarului de apa
ODOBESTI	10	UAT Odobesti	Retea de distributie a apei	2290	m	430.553,98	Asigurarea necesarului de apa si bransarea a 226 imobile
SUCURSALA ODOBESTI	11	UAT Odobesti	Sediu dispeceri, SCADA	1	buc	111.818,69	cresterea calitatii serviciilor prin eficientizarea monitorizarii proceselor si parametrilor tehnici
	12	UAT Odobesti	Statie de tratare a apei	1	buc	221.630,50	Cresterea calitatii apei potabile
VARTESCOIU SUCURSALA ODOBESTI	13	UAT Vartescoiu	Aductiuni apa	1	buc	274.623,18	Asigurarea necesarului de apa si asigurarea calitatii apei potabile
	14	UAT Vartescoiu	Retea de distributie a apei	1	buc	110.146,59	Asigurarea necesarului de apa
	15	UAT Vartescoiu	SCADA	1	buc	191.045,89	Asigurarea necesarului de apa, asigurarea calitatii apei potabile, monitorizarea proceselor

ADJUD SUCURSALA ADJUD	16	UAT Adjud	Retea de distributie a apei	8059	ml	578.623,39	Marirea gradului de acces la serviciul de alimentare cu apa inclusiv a gr de conectare
	17	UAT Adjud	Aductiuni apă	1	buc	482.289,62	Marirea gradului de acces la serviciul de alimentare cu apa inclusiv a gr de conectare
	18	UAT Adjud	Statie de tratare a apei	1	buc	1.545.734,30	Imbunatatirea calitatii si capacitatii apei furnizate prin eliminarea fierului si manganului
	19	UAT Adjud	Rezervoare	2	buc	121.189,53	Marirea capacitatii de inmagazinare
	20	UAT Adjud	Statii de pompare	1	buc	116.572,52	Marirea capacitatii de distributie
	21	UAT Adjud	SCADA	1	buc	120.967,82	Cresterea calitatii serviciilor prin eficientizarea monitorizarii proceselor si parametrilor tehnici
	22	UAT Adjud	Retea apa rece PE100 Pn10 D 50x3 SDR 17 200ml AdjudU Vechi, str. Barladului	200	ml	3.007,37	Marirea gradului de acces la serviciul de alimentare cu apa inclusiv a gr de conectare
HOMOCEA SUCURSALA ADJUD	23	UAT Homocea	Surse de apă	1	buc	284.586,29	Marirea capacitatii de extractie apa bruta
	24	UAT Homocea	Aductiuni apă	1	buc	264.283,12	Marirea capacitatii de extractie apa bruta si transport
	25	UAT Homocea	Statie de tratare a apei	1	buc	399.081,49	Imbunatatirea calitatii si capacitatii apei furnizate prin eliminarea fierului
	26	UAT Homocea	Rezervoare	1	buc	310.814,61	Marirea capacitatii de inmagazinare
	27	UAT Homocea	Retea de distributie a apei	1	buc	306.590,65	Marirea gradului de acces la serviciul de alimentare cu apa inclusiv a gr de conectare
	28	UAT Homocea	SCADA	1	buc	219.699,21	Cresterea calitatii serviciilor prin eficientizarea monitorizarii proceselor si parametrilor tehnici
RUGINESTI SUCURSALA ADJUD	29						
	30						
PANCIU SUCURSALA PANCIU	31	UAT Panciu	Extindere retea de distributie	4733	m	545.111,78	Crestere nr de utilizatori cu 459
	32	UAT Panciu	Extindere aductiuni de apa	1	buc	499.948,17	cresterea calitatii serv
	33	UAT Panciu	Extindere aductiuni apa	1	buc	49.462,58	cresterea calitatii serv
	34	UAT Panciu	Rezervoare	1	buc	143.864,19	cresterea calitatii serv/ asigurarea necesarului de apa
	35	UAT Panciu	Statii de pompare	1	buc	201.079,11	cresterea calitatii serv/

36	UAT Panciu	Pasarela pietonala, SCADA	1	buc	252.415,24	cresterea calitatii serv. prin eficientizarea monitorizarii proceselor si parametrilor tehnici
37	UAT Panciu	Contorizare utilizatori Panciu DMA1 Neicu (76 utilizatori -contori electromagnetici individuali)	76	buc	41.532,28	**cresterea calitatii serv/ diminuarea pierderilor pe zona respectiva cu 0,0262%**
38	UAT Panciu	Contorizare utilizatori Panciu str.N. Titulescu(240 utilizatori -contori electromagnetici individuali)	240	buc	48.074,19	**cresterea calitatii serv/ diminuarea pierderilor pe zona respectiva cu 0,0767%**
39	UAT Panciu	Contorizare utilizatori Panciu str.M.Viteazu(154 utilizatori -contori electromagnetici individuali)	154	buc	30.847,60	**cresterea calitatii serv/ diminuarea pierderilor pe zona respectiva cu 0,0485%**
40	UAT Panciu	Contorizare utilizatori Panciu DMA2 Neicu (Marului,Rascoala,M.Eminescu,Zabrauti.Plopilor,Crinului,Toamnei,Linistei,M.Costin, Haulitei -209 utilizatori + contori individuali)	209	buc	50.995,57	**cresterea calitatii serv/ diminuarea pierderilor pe zona respectiva cu 0,0659%**
41	UAT Panciu	Creare DMA Panciu 1 Panciu - N.Titulescu (256 utilizatori + contori individuali)	256	buc	54.444,51	**cresterea calitatii serv/ diminuarea pierderilor pe zona respectiva cu 0,0884%**
42	UAT Panciu	Creare DMA Panciu 2 Panciu - Mihai Viteazu (216 utilizatori + contori individuali)	216	buc	46.160,12	**cresterea calitatii serv/ diminuarea pierderilor pe zona respectiva cu 0,0746%**
43	UAT Panciu	Creare DMA Panciu 3 Panciu - zona cartier Dumbrava (224 utilizatori + contori individuali)	224	buc	47.638,95	**cresterea calitatii serv/ diminuarea pierderilor pe zona respectiva cu 0,0773%**
44	UAT Panciu	Creare DMA Panciu 4 Panciu - zona cartier Crucea de Jos (171 utilizatori + contori individuali)	171	buc	36.367,23	**cresterea calitatii serv/ diminuarea pierderilor pe zona respectiva cu 0,0590%**

	45	UAT Panciu	Creare DMA - Panciu,zona Satu Nou 1(I.Slavici,Progresului,Fraternitatii,Gh.Baritiu,Susitei - 96 utilizatori + contori individuali)	96	buc	21.999,38	**cresterea calitatii serv/ diminuarea pierderilor pe zona respectiva cu 0,0302%**
	46	UAT Panciu	Creare DMA - Panciu,zona Satu Nou 2(Trotus,Bicaz,Rozelor - 75 utilizatori + contori individuali)	75	buc	11.527,05	**cresterea calitatii serv/ diminuarea pierderilor pe zona respectiva cu 0,0236%**
	47	UAT Panciu	Creare DMA - Panciu,zona Satu Nou 3(Grivita41-st.Ep,Al.Grivita,13Decembrie,V.Tepes,Alunului,Fdt.Tisita - 145 utilizatori + contori individuali)	145	buc	34.161,98	**cresterea calitatii serv/ diminuarea pierderilor pe zona respectiva cu 0,0463%**
	48	UAT Panciu	Creare DMA - Panciu,zona Satu Nou 4(Grivita1-40,Oituz,A.Vlaicu,A.Iancu,I.Creanga,C.Boliac,Al.Vlahuta,Viilor - 122 utilizatori + contori individuali)	122	buc	28.415,87	**cresterea calitatii serv/ diminuarea pierderilor pe zona respectiva cu 0,0405%**
	49	UAT Panciu	Celule analizare clor - st.clorinare Chicera	1	buc	3.108,71	cresterea calitatii serv
	50	UAT Panciu	Extindere retea apa str.I.Slavici (Teava PE100, PN10 , SRD 17 ,-244ml)	244	ml	4.405,70	cresterea calitatii serv
	51	UAT Panciu	Executie foraj de mare adancime Chetroaia-Panciu	1	buc	11.177,74	cresterea calitatii serv/ asigurarea necesarului de apa
CIMPURI	52	UAT Cimpuri	Contorizare utilizatori Cimpuri DMA 1 (Rotilestii Mari,Rotilestii Mici - 205 utilizatori + contori individuali)	205	buc	39.306,75	**cresterea calitatii serv/ diminuarea pierderilor pe zona respectiva cu 0,1252%**
SUCURSALA PANCIU	53	UAT Cimpuri	Contorizare utilizatori Cimpuri DMA 2 (Fetesti,Gura Vaii - 232 utilizatori + contori	232	buc	44.598,04	**cresterea calitatii serv/ diminuarea pierderilor pe zona respectiva cu 0,1421%**
	54	UAT Cimpuri	Contorizare utilizatori Cimpuri DMA 3(Valea Babei-Gura Vizantii - 385 utilizatori + contori individuali)	385	buc	76.688,30	**cresterea calitatii serv/ diminuarea pierderilor pe zona respectiva cu 0,2362%**
	55	UAT Cimpuri	Contorizare utilizatori Cimpuri DMA4 (Gura Vizantii - Gogoi - 210 utilizatori + contori individuali)	210	buc	42.719,84	**cresterea calitatii serv/ diminuarea pierderilor pe zona respectiva cu 0,1286%**
STRAOANE	56	UAT Straoane	"By-pass rezervor de inmagazinare Muncelu"-Straoane	1	buc	5.436,92	cresterea gr de conformare si eficientizarea consumului energetic

SUCURSALA PANCIU	57	UAT Straoane	"Ext. retea distrib. apa potabila comuna Straoane - sat Repedea"PE100PN10SRD 17-123ml	123	ml	4.617,11	cresterea gradului de conformare
	58	UAT Straoane	"Contorizare 4 utiliz. sat Repedea comuna Straoane"contori DN15 tip electromagnetic	4	buc	2.725,20	**cresterea calitatii serv/ diminuarea pierderilor pe zona respectiva cu 0,0028%**
	59	UAT Straoane	"Contorizare utilizatori sat Repedea comuna Straoane"contori electromagnetici 91 utiliz.	91	buc	17.571,77	**cresterea calitatii serv/ diminuarea pierderilor pe zona respectiva cu 0,0640%**
	60	UAT Straoane	Creare DMA 1 Straoane - Muncelu (355 utilizatori + contori individuali)	355	buc	75.718,70	**cresterea calitatii serv/ diminuarea pierderilor pe zona respectiva cu 0,2303%**
	61	UAT Straoane	Creare DMA 2 Straoane de Sus (str.Eroilor de la nr 169 la nr.298 si strazile adiacente -331 utilizatori + contori individuali)	331	buc	70.736,32	**cresterea calitatii serv/ diminuarea pierderilor pe zona respectiva cu 0,2146%**
	62	UAT Straoane	Creare DMA 3 Straoane de Jos(str.Eroilor de la nr.1 la nr.167 si strazile adiacente-677 utilizatori + contori individuali)	677	buc	141.189,90	**cresterea calitatii serv/ diminuarea pierderilor pe zona respectiva cu 0,5245%**
	63	UAT Straoane	Creare DMA 4 Straoane - Valeni (25 utilizatori + contori individuali)	25	buc	4.899,54	**cresterea calitatii serv/ diminuarea pierderilor pe zona respectiva cu 0,0162%**
	64	UAT Straoane	"Contorizare utilizatori sat Repedea comuna Straoane"contori electromagnetici 91 utiliz.	91	buc	24.223,83	**cresterea calitatii serv/ diminuarea pierderilor pe zona respectiva cu 0,0640%**
	65						
MARASESTI SUCURSALA MARASEST	66	UAT Marasesti	Aductiuni de apa	1	buc	14.926,06	Cresterea debitului necesar al apei extrase
	67	UAT Marasesti	Statie de tratare a apei	1	buc	150.132,63	Cresterea calitatii apei furnizate
	68	UAT Marasesti	Rezervoare	1	buc	240.054,20	Cresterea cantitatii apei furnizate
	69	UAT Marasesti	Retea de distributie a apei	1	buc	6.237,93	Nr de locuitori noi bransati la sistemul de alimetare cu apa

	70	UAT Marasesti	Statii de pompare	1	buc	40.757,79	Cresterea debitului necesar al apei furnizate
	71	UAT Marasesti	Altele - SCADA	1	buc	153.391,59	Cresterea calitatii serviciilor prin eficientizarea monitorizarii proceselor si parametrilor
	72	UAT Marasesti	Extindere retea apa: Str. Eroilor, Bujorului, Iasomiei, Recoltei, Siret, Grigorescu, Poligonului, Siret	1	buc	56.689,70	Nr de locuitori noi bransati la sistemul de alimetare cu apa
	73	UAT Marasesti	Executie bransamente blocuri tip ANL	1	buc	2.055,64	Nr de locuitori noi bransati la sistemul de alimetare cu apa
	74	UAT Marasesti	Extindere retea apa: str. Doinei	1	buc	16.752,40	Nr de locuitori noi bransati la sistemul de alimetare cu apa
BILIESTI SUCURSALA RURAL	75	UAT BILIESTI	Retea de distributie a apei	1	buc	318.705,31	Crestere grad de conectare
	76	UAT BILIESTI	Retea distributie apa	200	m	1.107,21	Crestere grad de conectare
	77	UAT BILIESTI	Camine de golire	4	buc	1.652,79	Cresterea calitatii apei furnizate
	78	UAT BILIESTI	Camine de vane	4	buc	4.121,59	Cresterea calitatii serviciului prestat, diminuare pierderi
BORDESTI	79	UAT BORDESTI	Aductiuni apă	1	buc	141.752,85	Crestere grad de conectare ,cresterea calitatii apei furnizate si a serviciului prestat
SUCURSALA RURAL	80	UAT BORDESTI	Retea de distributie a apei	1	buc	6.119,25	Crestere grad de conectare ,cresterea calitatii apei furnizate si a serviciului prestat
	81	UAT BORDESTI	Statii pompare	2	buc	101.604,04	Cresterea calitatii serviciului prestat
	82	UAT BORDESTI	SCADA	1	buc	75.600,85	Cresterea calitatii serviciilor prin eficientizarea monitorizarii proceselor si parametrilor
	83	UAT BORDESTI	Extindere front captare 200m	200	m	777,74	Cresterea calitatii serviciului prestat
	84	UAT BORDESTI	Camine de vane -4 buc.(2025=4buc)	4	buc	2.472,95	Cresterea calitatii serviciului prestat
	85	UAT BORDESTI	Vane reducere presiune - 2 buc.	2	m	1.030,40	Cresterea calitatii serviciului prestat
	86	UAT BORDESTI	Camine de golire - 2 buc	2	buc	1.030,40	Cresterea calitatii serviciului prestat
DUMBRAVENI	87	UAT DUMBRAVENI	Retea de distributie a apei	1	buc	152.981,37	Crestere grad de conectare
SUCURSALA RURAL	88	UAT DUMBRAVENI	Camine de golire - 4 buc. (2022 -2 buc, 2025 - 2 buc)	4	buc	1.827,27	cresterea calitatii apei si a serviciului prestat

	89	UAT DUMBRAVENI	Extindere retele apa -260 m(2022 - 260m)	931	m	2.736,92	Crestere grad de conectare
	90	UAT DUMBRAVENI	Extindere capacitate front captare+retea aductiune	330	m	7.180,83	crestere volum apa extras→furnizare apa fara intreruperi→cresterea calitatii serviciului prestat
	91	UAT DUMBRAVENI	Camine vane- 5buc	5	buc	3.091,19	cresterea calitatii serviciului prestat
GUGESTI SUCURSALA RURAL	92	UAT GUGESTI	Surse de apă	1	buc	118.447,01	Imbunatatirea calitatii apei si a serviciului prestat
	93	UAT GUGESTI	Aductiuni apă	1	m	21.170,55	Imbunatatirea calitatii apei si a serviciului prestat
	94	UAT GUGESTI	Statie de tratare a apei	1	buc	181.437,84	Imbunatatirea calitatii apei
	95	UAT GUGESTI	Statii de pompare	1	buc	61.284,02	Imbunatatirea calitatii apei si a serviciului prestat
	96	UAT GUGESTI	Retea de distributie a apei	1	m	217.482,85	Crestere grad conectare
	97	UAT GUGESTI	Cladire dispeceri, SCADA	1	buc	206.446,09	Cresterea calitatii serviciilor prin eficientizarea monitorizarii proceselor si parametrilor
	98	UAT GUGESTI	Camine de golire - 2 buc.	2	buc	927,36	cresterea calitatii apei si a serviciului prestat
	99	UAT GUGESTI	Extindere retele apa - 300 m	300	m	6.182,38	Crestere grad de conectare
	100	UAT GUGESTI	Camine de vane -2 buc	2	buc	2.060,79	cresterea calitatii serviciului prestat
GURA CALITEI SUCURSALA RURAL	101	UAT GURA CALITEI	Extindere retele apa - 500 m, str.Groapa Tufei	200	m	10.303,97	Crestere grad de conectare
	102	UAT GURA CALITEI	Vane reducere presiune - 2 buc.(2025)	2	buc	1.236,48	cresterea calitatii serviciului prestat
	103	UAT GURA CALITEI	Camine de vane -1 buc (2027)	1	buc	1.236,48	cresterea calitatii serviciului prestat
	104	UAT GURA CALITEI	Statie repompare +extindere retea distributie 350m,str. Coasta	350	m	8.243,17	Crestere grad de conectare
JARISTEA SUCURSALA RURAL	105	UAT JARISTEA	Retea de distributie apa	1	buc	135.056,18	Crestere grad de conectare
	106	UAT JARISTEA	Dotari	1	buc	249.201,31	Eficientizarea monitorizarii proceselor
	107	UAT JARISTEA	Retele distributie apa - 400 m(2027)	400	m	8.243,17	Crestere grad de conectare
	108	UAT JARISTEA	Camine de vane - 3 buc. (2025 - 1 buc., 2027- 2 buc.)	3	buc	3.091,19	cresterea calitatii serviciului prestat
	109	UAT JARISTEA	Camine reducere presiune - 1 buc.	1	buc	1.030,40	cresterea calitatii serviciului prestat
	110	UAT JARISTEA	Camine de golire - 1buc	1	buc	824,32	cresterea calitatii apei si a serviciului prestat

MAICANESTI SUCURSALA RURAL	111	UAT MAICANESTI	Aductiuni apa	4964	m	398.403,90	Imbunatatirea calitatii apei si a serviciului prestat
	112	UAT MAICANESTI	Retea distributie apa	1	buc	1.004.260,11	Crestere grad conectare
	113	UAT MAICANESTI	SCADA	1	buc	35.224,14	Cresterea calitatii serviciilor prin eficientizarea monitorizarii proceselor si parametrilor tehnici
	114	UAT MAICANESTI	Retele distributie apa -300 m(2027 - 300m)	300	m	6.182,38	Crestere grad conectare
	115	UAT MAICANESTI	Camine de golire -4 buc (2022 - 3 buc., 2027 - 1 buc.)	4	buc	2.771,79	Imbunatatirea calitatii serviciului prestat
	116	UAT MAICANESTI	Camine de vane - 3 buc; 2025 - 2 buc; 2027 - 1 buc.)	3	buc	2.060,79	Imbunatatirea calitatii serviciului prestat
NAMOLOASA SUCURSALA RURAL	117	UAT NAMOLOASA	Camine de golire -1buc. (2025- 1 buc.)	1	buc	515,20	cresterea calitatii apei si a serviciului prestat
	118	UAT NAMOLOASA	Camin de vane - 2 buc.(2025 - 2 buc.)	2	buc	2.060,79	cresterea calitatii serviciului prestat
	119	UAT NAMOLOASA	Retele distributie apa - 200 r	200	m	4.121,59	Crestere grad de conectare
NANESTI SUCURSALA RURAL	120	UAT NANESTI	Retea de distributie a apei	1	buc	392.187,66	Crestere grad de conectare
	121	UAT NANESTI	Camine de golire -7 buc.	7	buc	2.859,23	cresterea calitatii apei si a serviciului prestat
	122	UAT NANESTI	Camine de vane -1 buc.	1	buc	1.030,40	cresterea calitatii serviciului prestat
	123	UAT NANESTI	Retele distributie apa - 200 m	200	m	741,89	Crestere grad de conectare
OBREJITA POPESTI SUCURSALA RURAL	124	UAT OBREJITA	Camine de vane - 3 buc; 2027 - 2 buc; 2028 - 1 buc.)	3	buc	3.091,19	Imbunatatirea calitatii serviciului prestat
	125	UAT POPESTI	Aductiuni	1	buc	64.257,19	Imbunatatirea calitatii apei si a serviciului prestat
	126	UAT POPESTI	Retea distributie apa	8141	m	2.006.468,52	Crestere grad conectare la sistemul de alimentare cu apa
	127	UAT POPESTI	SCADA si dotari	1	buc	329.541,22	Cresterea calitatii serviciilor prin eficientizarea monitorizarii proceselor si parametrilor tehnici
SIHLEA SUCURSALA RURAL	128	UAT SIHLEA	Surse de apă	1	buc	421.016,36	Imbunatatirea calitatii apei si a serviciului prestat
	129	UAT SIHLEA	Aductiuni apă	1	buc	321.526,41	Imbunatatirea calitatii apei si a serviciului prestat
	130	UAT SIHLEA	Statie de tratare a apei	1	buc	825.611,75	Imbunatatirea calitatii apei
	131	UAT SIHLEA	Rezervoare	1	buc	122.622,02	Imbunatatirea calitatii apei si a serviciului prestat
	132	UAT SIHLEA	Statii de pompare	1	buc	92.429,53	Imbunatatirea serviciului prestat
	133	UAT SIHLEA	Retea de distributie a apei	6901	m	848.342,92	Crestere grad conectare

	134	UAT SIHLEA	SCADA si dotari	1	buc	126.333,38	Cresterea calitatii serviciilor prin eficientizarea monitorizarii proceselor si parametrilor tehnici
SLOBOZIA BRADULUI	135						
SURAIA	136	UAT Suraia	Retea de distributie a apei	1	buc	843.836,70	cresterea gr de conectare
SUCURSALA RURAL	137	UAT Suraia	Camine de golire -4 buc	4	buc	2.018,90	cresterea calitatii serviciului prestat
	138	UAT Suraia	Extindere retele apa - 200 m	200	m	4.121,59	cresterea gr de conectare
	139	UAT Suraia	Camine de vane -5 buc (an 2025.)	5	buc	5.151,98	cresterea calitatii serviciului prestat
TAMBOESTI	140	UAT.TAMBOESTI	Surse apa	1	buc	169.922,97	Imbunatatirea calitatii apei si a serviciului prestat
SUCURSALA RURAL	141	UAT.TAMBOESTI	Aductiuni		m	40.971,53	Imbunatatirea calitatii apei si a serviciului prestat
	142	UAT.TAMBOESTI	Statie tratare apa	1	buc	425.473,06	Imbunatatirea calitatii apei
	143	UAT.TAMBOESTI	Rezervoare	1	buc	90.013,36	Imbunatatirea serviciului prestat
	144	UAT.TAMBOESTI	Statie pompare apa	1	buc	154.287,71	Imbunatatirea calitatii apei si a serviciului prestat
	145	UAT.TAMBOESTI	Retea distributie apa		m	281.485,72	Crestere grad conectare
	146	UAT.TAMBOESTI	Cladire dispeceri, SCADA	1	buc	238.596,23	Cresterea calitatii serviciilor prin eficientizarea monitorizarii proceselor si parametrilor
	147	UAT.TAMBOESTI	Camine de vane - 2 buc.	2	buc	2.060,79	Imbunatatirea serviciului prestat
TATARANU	148	UAT TATARANU	Retea de distributie a apei	1	buc	253.868,89	Crestere grad de conectare
SUCURSALA RURAL	149	UAT TATARANU	Camin de vane - 2 buc	2	buc	2.060,79	cresterea calitatii serviciului prestat
URECHESTI	150	UAT URECHESTI	Aductiune apa	1	buc	62.472,86	Imbunatatirea calitatii apei si a serviciului prestat
SUCURSALA RURAL	151	UAT URECHESTI	Retea distributie apa	1	buc	183.577,64	Crestere grad conectare
	152	UAT URECHESTI	SCADA	1	buc	46.877,38	Cresterea calitatii serviciilor prin eficientizarea monitorizarii proceselor si parametrilor tehnici
	153	UAT URECHESTI	Camine de vane - 2buc (2027 - 2 buc.)	2	buc	2.060,79	Imbunatatirea calitatii apei si a serviciului prestat
	154	UAT URECHESTI	Vane reducere presiune - 1 buc	1	buc	618,24	Imbunatatirea calitatii serviciului prestat
VULTURU	155	UAT VULTURU	Retea de distributie a apei	1	buc	255.470,82	Crestere grad de conectare
SUCURSALA RURAL	156	UAT VULTURU	Camine de golire -10 buc (2022 -10 buc.)	9	buc	4.216,63	Imbunatatirea calitatii serviciului prestat

	157	UAT VULTURU	Camine de vane - 4 buc.(2025 - 2 buc., 2026-1 buc., 2027 - 1 buc.)	4	buc	6.285,42	cresterea calitatii serviciului prestat
CIMPINEANCA	158						
CIRLIGELE	159	UAT Cirligele	Aductiuni apă	1	buc	228.177,02	Cresterea calitatii apei furnizate
SUCURSALA FOCSANI	160	UAT Cirligele	Rezervoare	1	buc	36.973,48	Cresterea calitatii apei furnizate
c	161	UAT Cirligele	SCADA	1	buc	132.496,73	Cresterea calitatii serviciilor prin eficientizarea monitorizarii proceselor si parametrilor tehnici
COTESTI	162	UAT Cotesti	Aductiuni apă	1	buc	96.567,85	Cresterea calitatii apei furnizate
SUCURSALA FOCSANI	163	UAT Cotesti	SCADA	1	buc	40.237,04	Cresterea calitatii apei furnizate
da	164	UAT Cotesti	Executat camin si montat hidrofor-1buc(Cucului)	1	buc	3.588,51	Cresterea nr de locuitori noi bransați la sistemul de alimentare cu apa
FOCSANI	165	UAT Focsani	Statie de tratare a apei	1	buc	1.123.248,52	cresterea calitatii apei
SUCURSALA FOCSANI	166	UAT Focsani	Rezervoare	1	buc	1.031.237,92	cresterea calitatii apei
c	167	UAT Focsani	Statii de pompare	1	buc	185.242,16	cresterea calitatii apei
c	168	UAT Focsani	Control CENTER	1	buc	4.172.832,94	imbunatire calitate comunicare clienti
d	169	UAT Focsani	Alimentare cu apa rece pres namol Statia de Epurare Focsani-1 buc	1	buc	11.656,69	cresterea calitatii apei
GOLESTI	170						
GOLOGANU	171	UAT Gologanu	Aductiuni apă	1	buc	43.881,50	Cresterea calitatii apei furnizate
SUCURSALA FOCSANI	172	UAT Gologanu	Rezervoare	1	buc	146.920,97	Cresterea calitatii apei furnizate
c	173	UAT Gologanu	SCADA	1	buc	30.610,82	Cresterea calitatii serviciilor prin eficientizarea monitorizarii proceselor si parametrilor tehnici
da	174	UAT Gologanu	Extindere retea apa rece - 0.15km(Salcamilor)	0,15	km	5.151,98	cresterea nr de locuitori noi bransați la sistemul de alimentare cu apa
MILCOVUL	175	UAT Milcovul	Aductiuni apă	1	buc	35.673,16	Cresterea nr de locuitori noi bransați la sistemul de alimentare cu apa

SUCURSALA FOCSANI	176	UAT Milcovul	Rezervoare	1	buc	273.699,90	Cresterea calitatii apei furnizate
c	177	UAT Milcovul	SCADA	1	buc	30.610,82	Cresterea calitatii serviciilor prin eficientizarea monitorizarii proceselor si parametrilor
RASTOACA	178	UAT Rastoaca	Aductiuni apă	1	buc	69.173,62	Cresterea nr de locuitori noi bransați la sistemul de alimentare cu apa
SUCURSALA FOCSANI	179	UAT Rastoaca	SCADA	1	buc	32.258,84	Cresterea calitatii serviciilor prin eficientizarea monitorizarii proceselor si parametrilor
VANATORI	180						
TULNICI	181	UAT Tulnici	Surse de apa	1	buc	204.679,22	Marirea gradului de acces la serviciul de alimentare cu apa inclusiv a gr de conectare
	182	UAT Tulnici	Aductiuni apa	13119	m	393.384,44	Marirea gradului de acces la serviciul de alimentare cu apa inclusiv a gr de conectare
	183	UAT Tulnici	Statie de tratare a apei	1	buc	689.738,07	Imbunatatirea calitatii si capacitatii apei furnizate prin eliminarea fierului si manganului
	184	UAT Tulnici	Rezervoare	1	buc	239.330,24	Marirea capacitatii de inmagazinare
	185	UAT Tulnici	Statii de pompare	1	buc	91.894,59	Marirea capacitatii de distributie
	186	UAT Tulnici	Retea de distributie a apei	1	buc	2.417.883,36	Marirea capacitatii de distributie
	187	UAT Tulnici	Scada + alimentari cu energie electrica	1	buc	306.768,06	Cresterea calitatii serviciilor prin eficientizarea monitorizarii proceselor si parametrilor tehnici
SOVEJA	188	UAT Soveja	Surse de apa	1	buc	942.697,61	Marirea gradului de acces la serviciul de alimentare cu apa inclusiv a gr de conectare
	189	UAT Soveja	Statii de pompare	1	buc	333.581,25	Marirea capacitatii de distributie
	190	UAT Soveja	SCADA	1	buc	79.434,85	Cresterea calitatii serviciilor prin eficientizarea monitorizarii proceselor si parametrilor tehnici
CONSILIUL JUDETEAN	191	Consiliul Judetean	Surse de apa	1	buc	45.162,31	Marirea gradului de acces la serviciul de alimentare cu apa inclusiv a gr de conectare

	192	Consiliul Judetean	Aductiuni apa	1	buc	12.029.909,41	Marirea gradului de acces la serviciul de alimentare cu apa inclusiv a gr de conectare
	193	Consiliul Judetean	Statie de tratare a apei	1	buc	1.269.556,04	Imbunatatirea calitatii si capacitatii apei furnizate prin eliminarea fierului si manganului
	194	Consiliul Judetean	Rezervoare	1	buc	3.367.961,36	Marirea capacitatii de inmagazinare
	195	Consiliul Judetean	Statii de pompare	1	buc	335.802,82	Marirea capacitatii de distributie
	196	Consiliul Judetean	SCADA + dotari	1	buc	6.381.985,89	Cresterea calitatii serviciilor prin eficientizarea monitorizarii proceselor si parametrilor tehnici
BROSTENI	197	UAT Brosteni	Extindere retea de distributie a apei	2362	m	454.267,70	Marirea gradului de acces la serviciul de alimentare cu apa inclusiv a gr de conectare

total conformare apa 59.751.426,56 euro

2. Lista investițiilor pentru conformare cu Directiva privind Epurarea Apelor Uzate Urbane 271/1991 incluse in planul

Nr crt	Descriere investitie					
	UAT	Aglomerare umană	Denumire investiție	Valoare indicator fizic de monitorizare/ progres	U.M.	Valoare investiție (euro)
BOLOTESTI	1	UAT Bolotesti	Bolotesti	Retea de apa uzata	1	buc	2.553.341,58
SUCURSALA ODOBESTI	2	UAT Bolotesti	Bolotesti	Statii de pompare	1	buc	365.767,75
ODOBESTI	3	UAT Odobesti	Odobesti	Extindere Rețea de apă uzată	7499	m	1.393.017,21

SUCURSALA ODOBESTI	4	UAT Odobesti	Odobesti	Statii de pompare	1	buc	593.264,71
	5	UAT Odobesti	Odobesti	SE Odobesti - Montare cominutor la Fosa Septica	1	buc	7.212,78
	6	UAT Odobesti	Odobesti	Montare cominutor la SPAU 3 - Cartier Sturza	1	buc	7.212,78
	7	UAT Odobesti	Odobesti	Marirea capacitatii de pompare la SPAU 3 - Cartier Sturza - Montare doua electropompe apa uzata	2	buc	7.212,78
VARTESCOIU SUCURSALA ODOBESTI	8	UAT Vartescoiu	Vartescoiu	Extindere retea apa uzata	3650	ml	826.661,93
	9	UAT Vartescoiu	Vartescoiu	Statii de pompare	1	buc	174.679,07
ADJUD	10	UAT Adjud	Adjud	Rețea de apă uzată	3506	ml	764.864,29
SUCURSALA ADJUD	11	UAT Adjud	Adjud	Stații de pompare	1	buc	138.186,47
	12	UAT Adjud	Adjud	Infiintare by pass intre decantoarele secundare	1	buc	10.819,17
	13	UAT Adjud	Adjud	Infiintare by pass intre pompele de circulare interna	1	buc	2.060,79
	14	UAT Adjud	Adjud	Extindere retea canalizare cartier nou Adjud 120ML	120	ml	10.303,97
HOMOCEA	15						
SUCURSALA ADJUD	16						

RUGINESTI	17	UAT Ruginesti	Ruginesti	Rețea de apă uzată	7662	ml	2.175.119,03
SUCURSALA ADJUD	18	UAT Ruginesti	Ruginesti	Stații de pompare	5	buc	558.732,87
PANCIU	19	UAT Panciu	Panciu	Extindere Rețea de apă uzată	2814	m	489.402,58
SUCURSALA PANCIU	20	UAT Panciu	Panciu	Extindere retea canalizare strAurel Vlaicu(PVC SN D=160x4mm -52ml)	52	ml	2.889,85
	21	UAT Panciu	Panciu	Extindere retea canalizare str Bicaz(PVC SN D=160x4mm -58ml)	58	ml	2.661,42
	22	UAT Panciu	Panciu	Extindere retea canalizare str W.Maracineanu(PVC SN D=160x4mm -45ml)	45	ml	5.370,60
CIMPURI	23						
SUCURSALA PANCIU	24						
STRAOANE	25	UAT Straoane	Straoane	Extindere rețea de apă uzată	12979	m	2.131.219,13
SUCURSALA PANCIU	26	UAT Straoane	Straoane	Stații de pompare	1	buc	107.672,66
MARASESTI	27	UAT Marasesti	Marasesti	Extindere retea de apa uzata	1307	m	449.573,00
SUCURSALA MARASEST	28	UAT Marasesti	Marasesti	Extindere retea canalizare - Str. Siret	1	buc	8.985,24
	29	UAT Marasesti	Marasesti	Extindere retea canalizare - Doinei, executie racord canalizare	1	buc	23.215,04
BILIESTI	30	UAT BILIESTI	Biliesti	Rețea de apă uzată	3970	m	1.686.871,50
SUCURSALA RURAL	31	UAT BILIESTI	Biliesti	Stații de pompare	1	buc	244.666,01

BORDESTI	32	UAT BORDESTI	DUMBRAVENI	Rețea de apă uzată	11008	m	1.903.471,42
SUCURSALA RURAL DUMBRAVENI	33	UAT BORDESTI	DUMBRAVENI	Stații de pompare	1	buc	152.186,35
	34	UAT DUMBRAVENI	DUMBRAVENI	Rețea de apă uzată	14922	m	2.778.729,06
GUGESTI	35	UAT GUGESTI	GUGESTI	Rețea de apă uzată	7932	m	1.620.167,59
SUCURSALA RURAL	36	UAT GUGESTI	GUGESTI	Stații de pompare	1	buc	76.753,34
	37	UAT GUGESTI	GUGESTI	Camine canalizare stradala - 2 buc.(2027-2buc)	2	buc	2.060,79
GURA CALITEI	38						
SUCURSALA RURAL	39						
JARISTEA	40	UAT JARISTEA	Aglomerarea Jaristea	Rețea de apă uzată	8570	m	2.167.921,36
SUCURSALA RURAL	41	UAT JARISTEA	Aglomerarea Jaristea	Stații de pompare	1	buc	385.636,69
MAICANESTI	42	UAT MAICANESTI	Aglomerarea Maicanesti	Rețea de apă uzată	8219	m	2.860.467,57
SUCURSALA RURAL	43	UAT MAICANESTI	Aglomerarea Maicanesti	Stații de pompare	1	buc	220.384,62
NAMOLOASA	44						
NANESTI	45	UAT NANESTI	Aglomerare Nanesti	Rețea de apă uzată	3595	m	1.185.378,63

SUCURSALA RURAL	46	UAT NANESTI	Aglomerare Nanesti	Stații de pompare	1	buc	77.446,85
OBREJITA	47	UAT OBREJITA	Obrejita	Rețea de apă uzată	6255	m	1.030.349,36
POPESTI	48	UAT POPESTI	Aglomerare Urechesti-Popesti	Rețea de apă uzată	10106	m	1.425.716,23
SIHLEA	49	UAT SIHLEA	Aglomerare Sihlea	Rețea de apă uzată	1	buc	1.506.423,26
SUCURSALA RURAL	50	UAT SIHLEA	Aglomerare Sihlea	Stații de pompare	1	buc	320.397,28
SLOBOZIA BRADULUI	51	UAT SLOBOZIA BRADULUI	Slobozia Bradului	Rețea de apă uzată	11755	m	1.638.697,89
SUCURSALA RURAL	52	UAT SLOBOZIA BRADULUI	Slobozia Bradului	Stații de pompare	1	buc	166.348,92
SURAIA	53	UAT Suraia	Suraia	Stații de pompare	1	buc	350.289,35
SUCURSALA RURAL	54	UAT Suraia	Suraia	Rețea de apă uzată	8321	m	1.627.463,82
TAMBOESTI	55	UAT.TAMBOESTI	Tamboiesti	Rețea de apă uzată	5645	m	1.092.573,50
SUCURSALA RURAL	56	UAT.TAMBOESTI	Tamboiesti	Stații de pompare	1	buc	103.286,14

TATARANU	57	UAT TATARANU	UAT TATARANU	Rețea de apă uzată	11771	m	3.818.296,91
SUCURSALA RURAL	58	UAT TATARANU	UAT TATARANU	Stații de pompare	1	buc	589.996,02
URECHESTI	59	UAT URECHESTI	URECHESTI	Rețea de apă uzată	6516	m	1.133.288,69
SUCURSALA RURAL	60	UAT URECHESTI	URECHESTI	Stații de pompare	1	buc	152.461,41
VULTURU	61	UAT VULTURU	VULTURU	Rețea de apă uzată	13426	m	3.910.834,34
SUCURSALA RURAL	62	UAT VULTURU	VULTURU	Stații de pompare	1	buc	390.618,48
CIMPINEANCA	63						
CIRLIGELE	64						
COTESTI	65						
FOCSANI	66	UAT Focsani	Focsani	Stație de epurare apă uzată - Conducta de descarcare spre emisar	1	buc	736.325,23
SUCURSALA FOCSANI	67	UAT Focsani	Focsani	Modernizare pompa namol	1	buc	2.201,67
dc	68	UAT Focsani	Focsani	Extindere retea canalizare -0.25 km(Brailei)	0,25	km	31.381,05
GOLESTI	69						
GOLOGANU	70						
MILCOVUL	71						
RASTOACA	72						
VANATORI	73						

TULNICI	74	UAT Tulnici	Tulnici	Extindere retea de apa uzata	10918	m	2.984.535,60
	75	UAT Tulnici	Tulnici	Statii de pompare	1	buc	397.681,81
	76	UAT Tulnici	Tulnici	Statie de epurare apa uzata	1	buc	2.717.615,46
SOVEJA	77						
CONSILIUL JUDETEAN	78	Consiliul Judetean	Consiliul Judetean	Retea de apa uzata	1	buc	736.325,23
	79	Consiliul Judetean	Consiliul Judetean	Retea de apa uzata	1	buc	7.537.834,58
	80	Consiliul Judetean	Consiliul Judetean	Statii de pompare	1	buc	2.673.674,12
	81	Consiliul Judetean	Consiliul Judetean	Statie de epurare apa uzata	1	buc	18.972.703,96
BROSTENI	82	UAT Brosteni	Brosteni	Extindere retea de apa uzata	2419	m	561.267,59
							84.780.176,38
						total conformare apa uzata	84.780.176,38

3. Lista investițiilor pentru dezvoltarea/modernizarea sistemului de alimentare cu apă si de canalizare incluse in p

	Nr crt	Descriere investitie				
		UAT	Denumire investiție	Valoare investiție (euro)	Descriere impact	Sursa de finanțare
BOLOTESTI		Apa				
SUCURSALA ODOBESTI	1	UAT Bolotesti	Ingradire zona de potectie sanitara cu regim sever Foraj Gh.Bratu 2	2.060,79	Asigurarea gradului de conformare	Surse proprii IID
ODOBESTI	2	UAT Odobesti	Achizitionare Debitmetru cu ultrasunete Clamp - on	2.060,79	Monitorizarea cantitatilor de apa si diminuarea pierderilor de apa	Surse proprii IID
SUCURSALA ODOBESTI	3	UAT Odobesti	Montare camin pe reteaua de distributie pentru echipare cu Debitmetru cu ultrasunete Clamp - on - 10 buc (Str.St. cel Mare int. cu Str.Calea Ivancesti, Str.Podgoriei, Str.Pict.N.Grigorescu, Str.N.Ionita, Str.Stadionului, Str.Eroilor- Cartier Sturza, Str.Garii int.cu Giurgea, Str.Garii, Str.Libertatii int.Garii, Str.Libertatii dupa int cu Str.G-ral Dragalina.)	11.334,36	Monitorizarea cantitatilor de apa si diminuarea pierderilor de apa	Surse proprii IID
VARTESCOIU	4	UAT Vartescoiu	Contorizarea apei la intrarea si iesirea apei din rezervorul R1 -Sistem Vartescoiu	1.463,16	Monitorizarea cantitatilor de apa si diminuarea pierderilor de apa	Surse proprii IID

SUCURSALA ODOBESTI	5	UAT Vartescoiu	Contorizarea apei la intrarea si iesirea apei din rezervorul R2 -Sistem Vartescoiu	1.545,60	Monitorizarea cantitatilor de apa si diminuarea pierderilor de apa	Surse proprii IID
	6	UAT Vartescoiu	Contorizarea apei la intrarea si iesirea apei din rezervorul R3 -Sistem Vartescoiu	1.524,99	Monitorizarea cantitatilor de apa si diminuarea pierderilor de apa	Surse proprii IID
	7	UAT Vartescoiu	Contorizarea apei la intrarea si iesirea apei din rezervorul R4 -Sistem Vartescoiu	1.545,60	Monitorizarea cantitatilor de apa si diminuarea pierderilor de apa	Surse proprii IID
	8	UAT Vartescoiu	Contorizarea apei la intrarea si iesirea apei din rezervorul R5 -Sistem Vartescoiu	1.442,56	Monitorizarea cantitatilor de apa si diminuarea pierderilor de apa	Surse proprii IID
ADJUD	9	UAT Adjud	Infiintare atelier mecanic pentru mentenanta utilaje si echipamente hidraulice din dotare	26.790	Crearea conditiilor optime de lucru pentru angajati si echip din dotare	Surse proprii IID
CIMPURI	10	UAT Cimpuri	Automatizare statie pompare Marasteanu	18.323,70	cresterea calitatii serv/ asigurarea necesarului de apa	Surse proprii IID
FOCSANI	11	UAT Focsani	Panouri Fotovoltaice instalate asupra a doua puturi de apa din cadrul Statiei de apa Suraia (aprox. 30 kwh)	24.494	Producerea de energie electrica	Fonduri proprii IID
SUCURSALA FOCSANI	12	UAT Focsani	Achizitie si implementare Soft Managementul Activelor	165.000	Gestionarea activelor companiei printr-un soft dedicat	Fonduri proprii IID
	13	UAT Focsani	Achizitie si implementare Soft Contact Center	150.000	Implementare soft contact center la nivelul companiei	Fonduri proprii IID
407.585,86						
		Apa uzata				
FOCSANI	1	UAT Focsani	Parc Fotovoltaic aplasat in curtea Statiei de Epurare Focsani (prin PNNR)	992.770	Producerea de energie electrica	Fonduri europene
992.770						

dezvoltare 1.400.355,86

4. Planul de investii de înlocuire incluse in planul de afaceri

	Nr crt	Descriere investitie					
		UAT	Denumire investiție	Valoare indicator fizic de monitorizare/ progres	U.M.	Valoare investiție (euro)	Descriere impact*
		Apa					
BOLOTESTI	1	UAT Bolotesti	Echipare put forat Gh.Bratu cu electropompa submersibila	1	buc	2084,23	Asigurarea necesarului de apa
SUCURSALA ODOBESTI	2	UAT Bolotesti	Inlocuire electropompe submersibile in forajle e la sursa Vitanestii de sub Magura (2buc)	2	buc	10716,13	Asigurarea necesarului de apa
	3	UAT Bolotesti	Reabilitare grup pompare in Statia de pompare Gh.Bratu - grup de pompe 1+1 prevazute cu convertizor de frecventa	2	buc	3709,43	Asigurarea necesarului de apa
	4	UAT Bolotesti	Regulator de presiune - Bolotesti de 1,5 bari - 0,85 km	**0,85**	km	7212,78	**Reducerea pierderilor totale de apa cu 0,4091%**
	5	UAT Bolotesti	Creare DMA - Vitacesti, Pietroasa, Gagesti, Bolotesti, Putna	5	buc	4121,59	**Reducerea pierderilor totale de apa cu 0,0022%**
ODOBESTI	6	UAT Odobesti	Rezervoare	2831	m	184.823,53	Asigurarea necesarului de apa
SUCURSALA ODOBESTI	7	UAT Odobesti	Montare contori electromagnetici pe bransamentele scarilor de bloc (montare in camine de apometru in exteriorul/interiorul scarilor de bloc, 100buc)	100	buc	22.462,65	**Monitorizarea cantitatilor de apa si diminuarea pierderilor de apa cu 0,0345%**
	8	UAT Odobesti	Inlocuire electropompa submersibila in put forat F7 Babele 1 buc	1	buc	2.885,11	Asigurarea necesarului de apa

	9	UAT Odobesti	Inlocuire retele distributie apa si bransamente apa pe strazile Silvia Maria Grigore, Ion Barbulescu B Arg, Teodor Burada, Nicolae Dragomir, Profesor Dodun, IL Caragiale, Ion Motoc, Dumitru Polizu PE 110 mm L=3,4Km	**3,4**	km	296.754,25	**Reducerea pierderilor totale de apa cu 1,2651%**
	10	UAT Odobesti	Odobesti - instalare regulator de presiune - reducere pierderi pe 1,5 km retea in Odobesti	**1,5**	km	7.212,78	**Reducerea pierderilor totale de apa cu 0,4964%**
	11	UAT Odobesti	Unirea - instalare regulator de presiune - reducere pierderi pe 3 km retea in Unirea	**3**	km	7.212,78	**Reducerea pierderilor totale de apa cu 1,0472%**
VARTESCOIU **SUCURSALA ODOBESTI**	12	UAT Vartescoiu	Contorizare bransamente	1060	buc	62.820,67	**Monitorizarea cantitatilor de apa, reducerea pierderilor totale de apa cu 0,6679%**
	13	UAT Vartescoiu	Reabilitare retea distributie apa Faraoanele	**827**	m	6.001,08	**Reducerea pierderilor de apa cu 0,3393% si continuitate in asigurarea necesarului de apa**
	14	UAT Vartescoiu	Reabilitare magistrala distributie apa intre R3 Beciu SI R4 Ramniceanca (Str.Arthur Vaitoianu) Comuna Vartescoiu (1)	**140**	m	1.459,26	**Reducerea pierderilor de apa cu 0,0570% si continuitate in asigurarea necesarului de apa**
	15	UAT Vartescoiu	Reabilitare magistrala distributie apa intre R3 Beciu SI R4 Ramniceanca (Str.Arthur Vaitoianu) Comuna Vartescoiu (2)	**100**	m	1.492,44	**Reducerea pierderilor de apa cu 0,0407% si continuitate in asigurarea necesarului de apa**
	16	UAT Vartescoiu	Reabilitare Retea magistrala apa si retea distributie apa POD3 Faraoanele	**86**	m	2.298,92	**Reducerea pierderilor de apa cu 0,0350% si continuitate in asigurarea necesarului de apa**
	17	UAT Vartescoiu	Reabilitare Retea magistrala apa si retea distributie apa POD2 Beciu	**66**	m	1.864,23	**Reducerea pierderilor de apa cu 0,0268% si continuitate in asigurarea necesarului de apa**
	18	UAT Vartescoiu	Reabilitare Retea magistrala apa si retea distributie apa POD1 Ramniceanca	**123**	m	3.011,48	**Reducerea pierderilor de apa cu 0,05% si continuitate in asigurarea necesarului de apa**
	19	UAT Vartescoiu	Inlocuire contori apa sursa apa bruta Sistem Vartescoiu (forajele F1, F2, F3, F4)	4	buc	1.731,07	**Monitorizarea cantitatilor de apa si diminuarea pierderilor de apa cu 0,0025%**

	20	UAT Vartescoiu	Reabilitare rezervor R1 - Impermeabilizare rezervor, hidroizolatii, termoizolatii, instalatii hidrauluice	1	buc	10.303,97	Asigurarea calitatii apei potabile
	21	UAT Vartescoiu	Reabilitare rezervor R2 si SP 2 - Impermeabilizare rezervor, hidroizolatii, termoizolatii, instalatii hidrauluice	1	buc	10.303,97	Asigurarea calitatii apei potabile
	22	UAT Vartescoiu	Reabilitare rezervor R3 si SP 3 - Impermeabilizare rezervor, hidroizolatii, termoizolatii, instalatii hidrauluice	1	buc	10.303,97	Asigurarea calitatii apei potabile
	23	UAT Vartescoiu	Reabilitare rezervor R4 - Impermeabilizare rezervor, hidroizolatii, termoizolatii, instalatii hidrauluice	1	buc	10.303,97	Asigurarea calitatii apei potabile
	24	UAT Vartescoiu	Reabilitare rezervor R5 - Impermeabilizare rezervor, hidroizolatii, termoizolatii, instalatii hidrauluice	1	buc	10.303,97	Asigurarea calitatii apei potabile
	25	UAT Vartescoiu	Reabilitare Retea magistrala dstributie apa, intre rezervoarele R3 si R4, PE 110mm L = 3.6 km	**3,6**	km	803.709,43	**Reducerea pierderilor totale de apa cu 1,6315%**
	26	UAT Vartescoiu	Reabilitare Magistrala distributie apa potabila Ramniceanca - Faraoanele,intre rezervoarele R4 si R5, L=2Km PE 100 mm	**2**	km	391.550,75	**Reducerea pierderilor totale de apa cu 0,9695%**
ADJUD	27	UAT Adjud	Retea de distributie a apei	**4060**	ml	348.953,39	**Imbunatatirea calitatii serviciului de alim cu apa (presiun/debit) prin eliminarea retelelor vechi, reducrea pierderilor totale cu 1,2971%**
SUCURSALA ADJUD	28	UAT Adjud	Contorizare Adjud Dn 15 -34 buc, Dn 20-26 buc	26	buc	3.604,71	**Optimizarea masuratorilor de apa furnizate catre utilizator, reducerea pierderilor totale cu 0,0033%**
	29	UAT Adjud	Reabilitare Bransamente cu contor AR Dn20, teava PE100rc Pn 10 D=32x2 SDR 17, 50ML, pe100 Pn 10 D=40 SDR 17, 6ML, 50 BUC	50	buc	11.096,42	**Optimizarea masuratorilor de apa furnizate catre utilizator, reducerea pierderilor totale cu 0,0064%**

	30	UAT Adjud	Contorizare, furnizare apa - 37 contori Dn15	37	buc	2.172,88	**Optimizarea masuratorilor de apa furnizate catre utilizator, reducerea pierderilor totale cu 0,0047%**
	31	UAT Adjud	Contorizare cu contori electromagnetici 50buc AS 5 SI AS 8	50	buc	10.480,18	**Optimizarea masuratorilor de apa furnizate catre utilizator, reducerea pierderilor totale cu 0,0064%**
	32	UAT Adjud	Contorizare cu contori Dn 15 contori initiali sau expirati	15	buc	4.671,93	**Optimizarea masuratorilor de apa furnizate catre utilizator, reducerea pierderilor totale cu 0,0019%**
	33	UAT Adjud	Contorizare AS PROP. cu contori electromagnetici - 124 buc	124	buc	25.553,84	**Optimizarea masuratorilor de apa furnizate catre utilizator, reducerea pierderilor totale cu 0,0163%**
	34	UAT Adjud	Reabilitarea hidraulica camine de vane (15 buc), inlocuire vane blocate/cu pierderi pe reteaua de distributie 2,7 km	**2,7**	km	27.820,71	**Eliminarea pierderilor si inlocuirea cu echipamente de monitorizare si control cu impact asupra 2,7 km retea distributie, reducerea pierderilor totale cu 0,7394%**
	35	UAT Adjud	Contorizare cu contori Dn 15 contori initiali sau expirati - 1052 buc	1052	buc	61.823,80	**Optimizarea masuratorilor de apa furnizate catre utilizator, reducerea pierderilor totale cu 0,1158%**
HOMOCEA	36	UAT Homocea	Contorizare la sistemul de alimentare cu apa Homocea 15 buc, contori DN15	15	buc	939,62	Optimizarea masuratorilor de apa furnizate catre utilizator, reducerea NRW
SUCURSALA ADJUD	37	UAT Homocea	Contorizare la sistemul de alimentare cu apa Homocea, contori DN15	22	buc	1.327,25	Optimizarea masuratorilor de apa furnizate catre utilizator, reducerea NRW
	38	UAT Homocea	Contorizare la sistemul de alimentare cu apa Homocea 200 buc, contori DN15	200	buc	11.849,56	Optimizarea masuratorilor de apa furnizate catre utilizator, reducerea NRW
	39	UAT Homocea	Reabilitare- inlocuire hidraulica camine retea distributie	5	buc	4.121,59	Eliminarea pierderilor si inlocuirea cu echipamente actuale/moderne
	40	UAT Homocea	Reabilitare- inlocuire hidraulica camine retea distributie	5	buc	5.151,98	Eliminarea pierderilor si inlocuirea cu echipamente actuale/moderne

RUGINESTI **SUCURSALA ADJUD**	41	UAT Ruginesti	Contorizare la sistemul de alimentare cu apa Ruginesti 71buc, contori DN15	7	buc	4.169,58	Optimizarea masuratorilor de apa furnizate catre utilizator
	42	UAT Ruginesti	Contorizare la sistemul de alimentare cu apa Ruginesti 11buc, contori DN15	11	buc	645,99	Optimizarea masuratorilor de apa furnizate catre utilizator
	43	UAT Ruginesti	Reabilitare Put forat F1 Ruginesti	1	buc	7.775,79	Cresterea capacitatii de extractie apa bruta
	44	UAT Ruginesti	Reabilitare Put forat Anghele	1	buc	4.996,87	Cresterea capacitatii de extractie apa bruta
	45	UAT Ruginesti	Contorizare la sistemul de alimentare cu apa Ruginesti, contori DN15	51	buc	3.019,72	Optimizarea masuratorilor de apa furnizate catre utilizator
	46	UAT Ruginesti	Reabilitare automatizare si hidraulica F2 + Statie tratare	1	buc	10.303,97	Eficientizare consumuri energetice si cresterea capacitatii de extractie
	47	UAT Ruginesti	Contorizare la sistemul de alimentare cu apa Ruginesti contori DN15	642	buc	37.712,52	Optimizarea masuratorilor de apa furnizate catre utilizator
	48	UAT Ruginesti	Reabilitarea automatizare statie pompe Anghelesti	1	buc	18.547,14	Eficientizare consumuri energetice
	49	UAT Ruginesti	Reabilitare automatizare statie pompare Musat	1	buc	17.516,74	Eficientizare consumuri energetice
	50	UAT Ruginesti	Reabilitare camine de vane si instalatii hidraulica camine de vane	12	buc	24.729,52	Eliminarea pierderilor si inlocuirea cu echipamente actuale/moderne
PANCIU **SUCURSALA PANCIU**	51	UAT Panciu	Reabilitare retea de distributie a apei	**5468**	m	511.297,06	**cresterea calitatii serv/ diminuarea pierderilor pe zona respectiva cu 1,6743%**
	52	UAT Panciu	Reabilitare bransamente si contoriz.W.Maracineanu(PE 100RCPn10D=20-50ml)	**50**	ml	6.980,43	**cresterea calitatii serv/ diminuarea pierderilor pe zona respectiva cu 0,0145%**
	53	UAT Panciu	Reabilitare bransamente si contoriz.C.Porumbescu 5 utiliz.(PE100RCPn10D=20-50ml)	**50**	ml	2.794,43	**cresterea calitatii serv/ diminuarea pierderilor pe zona respectiva cu 0,0145%**
	54	UAT Panciu	Reabilitare retea distributie apa str.Caraiman-747ml-Conducta PEID,PE100RC PP,DN 100	**747**	ml	120.843,89	**cresterea calitatii serv/ diminuarea pierderilor pe zona respectiva cu 0,2453%**
	55	UAT Panciu	Reabilitare retea apa str.Viilor 461 ml-Conducta PEID,PE100RC PP,DN 100	**461**	ml	107.827,92	**cresterea calitatii serv/ diminuarea pierderilor pe zona respectiva cu 0,1583%**

	56	UAT Panciu	Reabilitare st.pompare Chetroaia(pompa 2+pompe foraj 6,5,4)	1	buc	13.008,76	cresterea calitatii serv
	57	UAT Panciu	Reabilitare st.pompare Chetroaia(pompa 1+pompe foraj 1,2,3)	1	buc	13.008,76	cresterea calitatii serv
	58	UAT Panciu	Inlocuire vane reducere presiune(3 buc.)	3	buc	32.782,07	cresterea calitatii serv
	59	UAT Panciu	Inlocuire vane reducere presiune(2 buc.)	2	buc	21.854,71	cresterea calitatii serv
	60	UAT Panciu	Reabilitare retea distrib.apa str.Al. Independentei-str.Democratiei -196ml	**196**	ml	17.655,85	**cresterea calitatii serv/ diminuarea pierderilor pe zona respectiva cu 0,0570%**
	61	UAT Panciu	Reabilitare retea distributie apa str.Aurel Vlaicu 335ml-Conducta PEID,PE100RC PP,DN 100	**335**	ml	82.745,00	**cresterea calitatii serv/ diminuarea pierderilor pe zona respectiva cu 0,1149%**
	62	UAT Panciu	Reabilitare retea distributie apa str.Avram Iancu 235 ml-Conducta PEID,PE100RC PP,DN 100	**235**	ml	58.045,00	**cresterea calitatii serv/ diminuarea pierderilor pe zona respectiva cu 0,0805%**
	63	UAT Panciu	Reabilitare retea distributie apa str.Fdt.Tisita 165 ml-Conducta PEID,PE100RC PP,DN 100	**165**	ml	40.755,00	**cresterea calitatii serv/ diminuarea pierderilor pe zona respectiva cu 0,0579%**
	64	UAT Panciu	Reabilitare retea distributie apa str.Democratiei 1310ml-Conducta PEID,PE100RC PP,DN 100	**1310**	ml	323.570,00	**cresterea calitatii serv/ diminuarea pierderilor pe zona respectiva cu 0,4653%**
CIMPURI SUCURSALA PANCIU	65	UAT Cimpuri	Reabilitare st. clorare1-Rotilesti	1	buc	3.156,11	cresterea calitatii serv
	66	UAT Cimpuri	Reabilitare st. clorare2-Marasteanu	1	buc	3.156,11	cresterea calitatii serv
	67	UAT Cimpuri	Reabilitare st.Pompare Rotilesti	1	buc	8.325,61	cresterea calitatii serv
	68	UAT Cimpuri	Reabilitare st.Pompare Marasteanu	1	buc	4.180,53	cresterea calitatii serv
	69	UAT Cimpuri	Inlocuire vane reducere presiune(2 buc.)	2	buc	18.732,61	cresterea calitatii serv
	70	UAT Cimpuri	Reabilitare retea distributie apa Valea Babei-Gura Vizantii 1970 ml	**1970**	ml	460.783,10	**cresterea calitatii serv/ diminuarea pierderilor pe zona respectiva cu 0,8788%**
	71	UAT Cimpuri	Reabilitare rezervor inmagazinare	1	buc	28.098,92	cresterea calitatii serv
	72	UAT Cimpuri	Reabilitare retea distributie apa Gura Vizantii - Gogoi 2180 ml	**2180**	ml	509.902,11	**cresterea calitatii serv/ diminuarea pierderilor pe zona respectiva cu 0,9738%**

	73	UAT Cimpuri	Reabilitare aductiune Marasteanu 970ml	**970**	ml	226.883,05	**cresterea calitatii serv/ diminuarea pierderilor pe zona respectiva cu 0,4299%**
STRAOANE	74	UAT Straoane	Reabilitare st.pompare Talapan (1 pompa foraj+1 pompa Grundfoss)	2	buc	17.187,02	cresterea calitatii serv
SUCURSALA PANCIU	75	UAT Straoane	Inlocuire vane reducere presiune(2 buc.)	2	buc	18.732,61	cresterea calitatii serv
	76	UAT Straoane	Reabilitare retea distributie Straoane - Muncelu 1714 ml	**1714**	ml	65.679,55	**cresterea calitatii serv/ diminuarea pierderilor pe zona respectiva cu 1,6180%**
	77	UAT Straoane	Reabilitare retea distributie Straoane - Repedea 1980 ml	**1980**	ml	66.460,59	**cresterea calitatii serv/ diminuarea pierderilor pe zona respectiva cu 2,0158%**
MARASESTI	78	UAT Marasesti	Retea de distributie a apei	1	buc	267.046,68	Cresterea calitatii apei furnizate
SUCURSALA MARASEST	79	UAT Marasesti	Modernizare retea apa Haret	**1,034**	km	19.616,07	**Cresterea calitatii apei furnizate, reducerea pierderilor totale cu 0,3982%**
	80	UAT Marasesti	Reamenajare Casierie CUP	1	buc	2.573,73	Cresterea calitatii serviciului prestat
	81	UAT Marasesti	Inlocuire contor electromagnetic	2200	buc	283.812,47	**Cresterea calitatii apei furnizate, reducerea pierderilor totale cu 0,5772%**
	82	UAT Marasesti	Reabilitare retea apa: Str. Cartier Nou	**1,31**	km	215.752,70	**Cresterea calitatii apei furnizate, reducerea pierderilor totale cu 0,5231%**
	83	UAT Marasesti	Reabilitare retea apa: Str. Toporasilor	**1**	km	164.697,37	**Cresterea calitatii apei furnizate, reducerea pierderilor totale cu 0,4110%**
	84	UAT Marasesti	Reabilitare retea apa: Str. Putnei	**0,102**	km	16.798,76	**Cresterea calitatii apei furnizate, reducerea pierderilor totale cu 0,0399%**
BILIESTI	85	UAT BILIESTI	Inlocuire retele apa	**300**	m	6.182,38	**reducerea pierderilor de apa cu 0,0555%**
SUCURSALA RURAL	86	UAT BILIESTI	Inlocuire contori - 250buc : 2022 = 14 buc; 2023=29 buc,2024=29buc, 2025=29buc, 2026 =29 buc,2027=40buc, 2028=40buc, 2029 = 40 buc.)	250	buc	16.239,05	cresterea preciziei de masurare
BORDESTI	87	UAT BORDESTI	Inlocuire pompe - 1 buc	1	buc	1.854,71	cresterea calitatii serviciului prestat

SUCURSALA RURAL	88	UAT BORDESTI	Inlocuire retele de alimentare cu apa -1000 m (2022 - 200 m; 2023 - 200 m; 2024=200m;2025 - 200 m;2026=200m)	**1000**	m	18.174,34	**Reducerea pierderilor de apa cu 0,6999%**
	89	UAT BORDESTI	Inlocuire contori - 321 buc (2022 = 46 buc; 2023=35; 2024=30; 2025=30, 2026 = 30 buc; 2027=50,;2028=50; 2029=50)	321	buc	21.454,51	**cresterea preciziei de masurare→reducere pierderi apa cu 0,1308%**
DUMBRAVENI	90	UAT DUMBRAVENI	Inlocuire pompe - 4 buc,2022 - 1 buc, 2025 -1 buc, 2026-2 buc.)	4	buc	6.466,45	Crestere calitate serviciu prestat
SUCURSALA RURAL	91	UAT DUMBRAVENI	Inlocuire retele de alimentare cu apa =400m (2024=200;2025=200 m)	**400**	m	8.243,17	**Reducerea pierderilor totale de apa cu 0.0955%**
	92	UAT DUMBRAVENI	Inlocuire vane - 4 buc(2025=2buc, 2026=2buc)	4	buc	1.442,56	Crestere calitate serviciu prestat
	93	UAT DUMBRAVENI	Inlocuire contori - 398 buc.(2022 -73buc, 2023,2024,2025,2026 cate 50buc/an, 2027 -40 buc,2028 -45 buc, 2029 - 40 buc)	398	buc	24.998,00	**cresterea preciziei de masurare→reducere pierderi apa cu 0.0574%**
GUGESTI	94	UAT GUGESTI	Inlocuire pompe 3 buc(2025 - 1 buc.,2026-2 buc.)	3	buc	5.667,18	Crestere calitate serviciu prestat
SUCURSALA RURAL	95	UAT GUGESTI	Inlocuire vane - 4 buc (2023-4buc)	4	buc	824,32	Crestere calitate serviciu prestat
	96	UAT GUGESTI	Reabilitare foraj	2	buc	8.689,13	Crestere calitate serviciu prestat
	97	UAT GUGESTI	Inlocuire contori - 1002 buc.(2022 - 150 buc, 2023 - 204 buc, 2024-153 buc, 2025-153 buc, 2026-102 buc, 2027 - 40 buc, 2028 - 100 buc, 2029 -100 buc.)	1002	buc	61.483,05	**Cresterea preciziei de masurare→reducere pierderi apa cu 0,1108%**
GURA CALITEI	98	UAT GURA CALITEI	Inlocuire pompe - 4 buc.(2025=2buc,2028=2 buc.)	4	buc	4.533,75	Crestere calitate serviciu prestat
SUCURSALA RURAL	99	UAT GURA CALITEI	Inlocuire retele de alimentare cu apa - 2024=400;2025=400m;2026 =200m	**1000**	m	20.607,93	**Reducere pierderi apa cu 0,4921%**
	100	UAT GURA CALITEI	Inlocuire vane - 4 buc.(2025=2buc;2026=2buc)	4	buc	2.060,79	Crestere calitate serviciu prestat

	101	UAT GURA CALITEI	Inlocuire contori -181 buc.(2022-6 buc, 2023,2024,2025,2026,2027, 2028,2029 -25 buc/an)	181	buc	11.583,68	**cresterea preciziei de masurare→reducere pierderi apa cu 0,1075%**
JARISTEA	102	UAT JARISTEA	Inlocuire pompe - 2buc. (2026- 2 buc.)	4	buc	16.486,35	Crestere calitate serviciu prestat
SUCURSALA RURAL	103	UAT JARISTEA	Inlocuire retele de alimentare cu apa -350m (2025 - 200 m;2026=150m)	**350**	m	7.212,78	**Reducere pierderi totale de apa cu 0,1517%**
	104	UAT JARISTEA	Inlocuire contori - 392 buc (2022 - 74 buc., 2023, 2024, 2025, 2026 - 42 buc/an, 2027, 2028, 2029 - 50 buc/an,)	392	buc	24.747,61	**cresterea preciziei de masurare→reducere pierderi apa cu 0,0598%**
MAICANESTI	105	UAT MAICANESTI	Inlocuire retele de alimentare cu apa=450m: (2025=200 m ; 2026 - 250 m)	**450**	m	9.273,57	**Reducere pierderi cu 0,2532%**
SUCURSALA RURAL	106	UAT MAICANESTI	Inlocuire pompe - 2 buc.(2025 - 1 buc; 2026 - 1 buc.)	2	buc	4.121,59	Crestere calitate serviciu prestat
	107	UAT MAICANESTI	Inlocuire contori - 135 buc.(2022 -15 buc; 2023, 2024 - 20 buc/an; 2025, 2026 - 10 buc/an, 2027, 2028, 2029 - 20 buc/an.)	135	buc	8.794,34	**cresterea preciziei de masurare→reducere pierderi apa cu 0.0423%**
NAMOLOASA	108	UAT NAMOLOASA	Inlocuire retele de alimentare cu apa -500m (2024=200; 2025- 300m)	**500**	m	14.425,55	**Reducere pierderi totale de apa cu 0,2985%**
SUCURSALA RURAL	109	UAT NAMOLOASA	Inlocuire pompe - 1 buc(2027-1buc)	1	buc	2.060,79	Crestere calitate serviciu prestat
	110	UAT NAMOLOASA	Inlocuire vane - 2 buc. ; (2027 - 2 buc.)	2	buc	618,24	Crestere calitate serviciu prestat
	111	UAT NAMOLOASA	Inlocuire contori - 290 buc (2022 - 80 buc., 2023,2024, 2025, 2026 - 15 buc/an, 2027, 2028, 2029 - 50 buc/an.)	290	buc	18.793,94	**cresterea preciziei de masurare→reducere pierderi apa cu 0,1256%**
NANESTI	112	UAT NANESTI	Inlocuire retele de alimentare cu apa -300m (2026 - 300 m)	**300**	m	6.182,38	**Reducere pierderi totale de apa cu 0.0568%**
SUCURSALA RURAL	113	UAT NANESTI	Inlocuire pompe - 2 buc (2027 -1 buc, 2028 - 1 buc.)	2	buc	4.121,59	Crestere calitate serviciu prestat
	114	UAT NANESTI	Inlocuire vane 4 buc. (2027 - 2 buc, 2028 - 2 buc.)	4	buc	10.303,97	Crestere calitate serviciu prestat

	115	UAT NANESTI	Inlocuire contori - 311 buc.(2022 - 36 buc; 2023,2024,2025,2026 - 50 buc/an, 2027,2028,2029 - 25 buc/an)	311	buc	19.321,59	**cresterea preciziei de masurare→reducere pierderi apa cu 0.0263%**
OBREJITA	116	UAT OBREJITA	Inlocuire retele de alimentare cu apa -850 m (2024=250m; 2025=200; 2027 - 400m)	**850**	m	18.547,14	**Reducere pierderi totale de apa cu 0,8693%**
SUCURSALA RURAL	117	UAT OBREJITA	Reabilitare foraj	1	buc	3.975,27	Crestere calitate serviciu prestat
	118	UAT OBREJITA	Inlocuire pompe - 2 buc.(2025-1buc,2026 - 1 buc)	2	buc	3.297,27	Crestere volum de apa extras→calitate serviciu prestat
	119	UAT OBREJITA	Inlocuire contori - 274 buc.(2022 -44 buc.,2023,2024, 2025, 2026 - 35buc.,2027, 2028, 2029 -30 buc)	274	buc	17.256,81	**cresterea preciziei de masurare→reducere pierderi apa cu 0,1496%**
SURAIA	120	UAT Suraia	Inlocuire contori -325 buc. (2022 - 13 buc, 2023, 2024 - 30 buc, 2025, 2026 - 35 buc., 2027, 2028, 2029 - 30 buc.)	268	buc	14.852,14	cresterea preciziei de masurarE
SUCURSALA RURAL	121	UAT Suraia	Inlocuire pompe - 4 buc (2025 - 2 buc, 2026 - 2 buc.)	4	buc	4.327,67	cresterea calitatii serviciului prestat
	122	UAT Suraia	Inlocuire retele de alimentare cu apa -300 m(an 2026)	**300**	m	6.182,38	**reducerea pierderilor de apa cu 0,0235%**
TAMBOESTI	123	UAT.TAMBOESTI	Inlocuire pompe - 3 buc(2022 - 1 buc, 2025, 2026 -1 buc/an)	3	buc	4.517,56	Crestere calitate serviciu prestat
SUCURSALA RURAL	124	UAT.TAMBOESTI	Inlocuire retele de alimentare cu apa - 550m(2024=200m;2025=200m;2026=150)	**550**	m	11.334,36	**Reduceri pierderi apa cu 0,1232%**
	125	UAT.TAMBOESTI	Inlocuire contori -220 buc. (2022 - 30 buc., 2023, 2024,2025,2026-25 buc., 2027,2028,2029-30 buc)	220	buc	14.044,10	**cresterea preciziei de masurare→reducere pierderi apa cu 0,0927%**
TATARANU	126	UAT TATARANU	Inlocuire pompe - 1buc	1	buc	2.060,79	Crestere calitate serviciu prestat
SUCURSALA RURAL	127	UAT TATARANU	Inlocuire retele de alimentare cu apa -300 m(2025=150;2027=150	**300**	m	6.182,38	**Reducere pierderi totale de apa cu 0,0771%%**
	128	UAT TATARANU	Inlocuire vane 4 buc. (2027 - 2 buc, 2028 - 2 buc.)	4	buc	1.648,63	Crestere calitate serviciu prestat

	129	UAT TATARANU	Inlocuire contori -170 buc.(2022 , 2023, 2024, 2025, 2026 - 10 buc/an., 2027, 2028, 2029 - 40 buc/an.)	170	buc	11.344,61	**Crestere calitate serviciu prestat→reducere pierderi apa cu 0,0097%**
URECHESTI	130	UAT URECHESTI	Inlocuire pompe - 3 buc (2022, 2025,2027 -1 buc/an)	3	buc	6.038,12	Crestere calitate serviciu prestat
SUCURSALA RURAL	131	UAT URECHESTI	Inlocuire retele de alimentare cu apa -500m (2024=150m;2025=150m;2026=200M)	**500**	m	10.303,97	**Reducere pierderi apa cu 0,2384%**
	132	UAT URECHESTI	Inlocuire vane - 2 buc.(2026 - 2 buc)	2	buc	824,32	Crestere calitate serviciu prestat
	133	UAT URECHESTI	Inlocuire contori - 200 buc.(2022, 2023, 2024, 2025, 2026 - 10 buc./an, 2027,2028, 2029 - 50 buc./an)	200	buc	13.446,68	**cresterea preciziei de masurare→reducere pierderi apa cu 0.0468%**
VULTURU	134	UAT VULTURU	Inlocuire pompe - 3 buc.(2022 - 1 buc., 2025=1buc; 2026 - 1 buc)	3	buc	6.550,94	Crestere calitate serviciu prestat
SUCURSALA RURAL	135	UAT VULTURU	Inlocuire retele de alimentare cu apa -650 (2025=250m;2026=200m;2027=200) m	**650**	m	13.395,16	**Reducere pierderi cu 0.1267%**
	136	UAT VULTURU	Inlocuire vane - 4 buc (2025 - 2buc., 2027 - 2 buc.)	4	buc	2.472,95	Crestere calitate serviciu prestat
	137	UAT VULTURU	Inlocuire contori - 655 buc.(2022 -71 buc,2023 -49, 2024 -102 buc, 2025 - 51 buc, 2026- 102 buc., 2027 -80 buc., 2028, 2029 - 100buc/an.)	655	buc	41.597,71	**cresterea preciziei de masurare→reducere pierderi apa cu 0.0720%**
CIMPINEANCA	138	UAT Cimpineanca	Inlocuiri contori mecanici - 203buc	203	buc	14.641,94	**Reducerea pierderilor cu 0.1975%**
SUCURSALA FOCSANI	139	UAT Cimpineanca	Inlocuiri contori mecanici - 300buc	300	buc	24.111,28	**Reducerea pierderilor cu 0.2921%**
	140	UAT Cimpineanca	Inlocuiri contori mecanici - 350buc	350	buc	27.820,71	**Reducerea pierderilor cu 0.3415%**
	141	UAT Cimpineanca	Inlocuiri contori mecanici - 350buc	350	buc	27.820,71	**Reducerea pierderilor cu 0.3425%**
	142	UAT Cimpineanca	Inlocuiri contori mecanici - 400buc	400	buc	31.942,30	**Reducerea pierderilor cu 0.3929%**
CIRLIGELE	143	UAT Cirligele	Inlocuiri contori mecanici - 71buc	71	buc	5.097,51	**Reducerea pierderilor cu 0.0108%**

SUCURSALA FOCSANI	144	UAT Cirligele	Inlocuiri contori mecanici - 250buc	250	buc	18.031,94	Reducerea pierderilor cu 0.0379%
	145	UAT Cirligele	Inlocuiri contori mecanici - 250buc	250	buc	18.031,94	Reducerea pierderilor cu 0.0383%
	146	UAT Cirligele	Inlocuiri contori mecanici - 250buc	250	buc	18.031,94	Reducerea pierderilor cu 0.0384%
	147	UAT Cirligele	Inlocuiri contori mecanici - 250buc	250	buc	18.031,94	Reducerea pierderilor cu 0.0384%
	148	UAT Cirligele	Inlocuiri contori mecanici - 250buc	250	buc	18.031,94	Reducerea pierderilor cu 0.0382%
	149	UAT Cirligele	Deviere retea apa rece-0.075km sat Bontesti	0,075	km	4.688,54	Reducerea pierderilor cu 0.0191%
COTESTI	150	UAT Cotesti	Reabilitare conducta alimentare cu apa-0.4km(Lacramioarei)	0,4	km	35.318,63	Reducerea pierderilor cu 0.1124%
SUCURSALA FOCSANI	151	UAT Cotesti	Deviere conducta alimentare cu apa-0.25km (piata Cotesti, Avantului)	0,25	km	14.178,38	Reducerea pierderilor cu 0.0702%
	152	UAT Cotesti	Inlocuiri contori mecanici - 187buc	187	buc	14.195,98	Reducerea pierderilor cu 0.0620%
	153	UAT Cotesti	Reabilitare retea apa-0.36km(Malinului, Miresmelor, Muscatelor)	0,36	km	37.094,28	Reducerea pierderilor cu 0.0957%
	154	UAT Cotesti	Inlocuiri contori mecanici - 120buc	120	buc	9.644,51	Reducerea pierderilor cu 0.0376%
	155	UAT Cotesti	Reabilitare retea apa-0. 26km(Magnoliei, Functionarului, dornei)	0,26	km	26.790,31	Reducerea pierderilor cu 0.0687%
	156	UAT Cotesti	Inlocuiri contori mecanici - 200buc	200	buc	15.579,60	Reducerea pierderilor cu 0.0624%
	157	UAT Cotesti	Reabilitare retea apa-0.06km(Avantului, Garlei)	0,06	km	6.182,38	Reducerea pierderilor cu 0.0159%
	158	UAT Cotesti	Inlocuiri contori mecanici - 440buc	440	buc	33.384,85	Reducerea pierderilor cu 0.1384%
	159	UAT Cotesti	Reabilitare retea apa-0.13km(Zefirului,Cenusari)	0,13	km	13.395,16	Reducerea pierderilor cu 0.0343%
	160	UAT Cotesti	Inlocuiri contori mecanici - 440buc	440	buc	33.384,85	Reducerea pierderilor cu 0.1376%
FOCSANI	161	UAT Focsani	Reabilitare retea apa rece 0.53 km (Lacramioarei, Bicaz, Bd.Unirii)	0,53	km	33.228,02	Reducerea pierderilor cu 0.0626%
SUCURSALA FOCSANI	162	UAT Focsani	Contorizare electromagnetica 944 buc	944	buc	332.438,40	Reducerea pierderilor cu 0.0448%
	163	UAT Focsani	Inlocuire retea apa 1.5km (P.C Stere, Cernei, Arges)	1,5	km	127.769,19	Reducerea pierderilor cu 0.1796%

164	UAT Focsani	Inlocuire retea SH -1.26 km (SH32-0.71km-M. Costin,D. Zamfirescu,Republicii, Oituz, Ecoului,Parcul , SH1-0.5km-Constitutiei, Carpati, Bucegi, SH52-0.06km-Prof Gh Longinescu)	**1,26**	km	117.774,34	**Reducerea pierderilor cu 0.1508%**
165	UAT Focsani	Inlocuiri contori electromecanici -mecanici - 3205 buc	3205	buc	645.595,05	**Reducerea pierderilor cu 0.1541%**
166	UAT Focsani	Inlocuire retea apa 1.05km (Timis, Slt Fhe. Tatulescu, I. Creanga)	**1,05**	km	83.462,13	**Reducerea pierderilor cu 0.1285%**
167	UAT Focsani	Inlocuire retea SH-1.92 Km-(Sh 19- 0.17km-P. Curcanul, SH 29-0.4km-P. Caian, Aleea Crinului, SH 16-0.1km-Bd Gari, SH 52-0.3km-G. Asachi,SH9-0.05km-Al. 1 iun,SH2-0.2km-A. Mincu,SH 34-0.7km-Independentei+C.Stere+Bujor)	**1,92**	km	178.052,55	**Reducerea pierderilor cu 0.2354%**
168	UAT Focsani	Inlocuiri contori electromecanici -mecanici - 3055 buc	3055	buc	580.680,06	**Reducerea pierderilor cu 0.1502%**
169	UAT Focsani	Inlocuire retea apa rece 1.02km(D. Gherea, Fagaras,Stefan cel Mare)	**1,02**	km	65.945,39	**Reducerea pierderilor cu 0.1276%**
170	UAT Focsani	Inlocuire retea SH-1.90km(Sh56-0. 48km-G de la Grivita, Piata Moldovei, SH 18-0.15km-Stefan cel Mare, SH 10 0.05km-Stefan cel Mare, SH 58-0.120km-Poienitei, SH 52 -0.05km-An Revolutionar,SH 8-0.2km-Ghe Pastia, SH 33-0.65km-Mare a Unirii,I. Bazgan, Culturii,SH 57-0.2km-S. Tirnavitu, Fulger	**1,9**	km	176.197,84	**Reducerea pierderilor cu 0.2380%**
171	UAT Focsani	Inlocuiri contori electromecanici -mecanici - 2955 buc	2955	buc	571.406,49	**Reducerea pierderilor cu 0.1485%**
172	UAT Focsani	Inlocuire retea apa rece 1.02km(S. Barnutiu,M. Kogalniceanu,m.Garii)	**1,02**	km	42.246,26	**Reducerea pierderilor cu 0.1303%**

	173	UAT Focsani	Inlocuire retea SH-2.42km-(Sh51-0.820km-Vilcele,Razboieni, P. Ghe Longinescu , Fratiei, SH 48-0.2km-P. Victoriei,SH 57-1.4km-Fulger, Independentei)	**2,42**	km	224.420,40	**Reducerea pierderilor cu 0.3099%**
	174	UAT Focsani	Inlocuiri contori electromecanici -mecanici - 2960 buc	2960	buc	571.787,74	**Reducerea pierderilor cu 0.1519%**
GOLESTI SUCURSALA FOCSANI	175	UAT Golesti	Inlocuiri contori mecanici - 213buc	213	buc	15.363,21	**Reducerea pierderilor cu 0.2855%**
	176	UAT Golesti	Inlocuiri contori mecanici - 300buc	300	buc	24.111,28	**Reducerea pierderilor cu 0.3932%**
	177	UAT Golesti	Inlocuiri contori mecanici - 300buc	300	buc	24.111,28	**Reducerea pierderilor cu 0.3905%**
	178	UAT Golesti	Inlocuiri contori mecanici - 200buc	200	buc	16.692,43	**Reducerea pierderilor cu 0.2606%**
	179	UAT Golesti	Inlocuiri contori mecanici - 250buc	250	buc	20.401,85	**Reducerea pierderilor cu 0.3252%**
GOLOGANU SUCURSALA FOCSANI	180	UAT Gologanu	Inlocuiri contori mecanici - 20buc	20	buc	1.442,56	Citirea cu precizie a contorilor
	181	UAT Gologanu	Inlocuiri contori mecanici - 250buc	250	buc	19.474,50	Citirea cu precizie a contorilor
	182	UAT Gologanu	Inlocuiri contori mecanici - 250buc	250	buc	19.474,50	Citirea cu precizie a contorilor
	183	UAT Gologanu	Inlocuiri contori mecanici - 250buc	250	buc	19.474,50	Citirea cu precizie a contorilor
	184	UAT Gologanu	Inlocuiri contori mecanici - 250buc	250	buc	19.474,50	Citirea cu precizie a contorilor
MILCOVUL SUCURSALA FOCSANI	185	UAT Milcovul	Inlocuiri contori mecanici - 325buc	325	buc	23.457,75	**Reducerea pierderilor cu 0.4125%**
	186	UAT Milcovul	Inlocuiri contori mecanici - 240buc	240	buc	17.323,03	**Reducerea pierderilor cu 0.3067%**
	187	UAT Milcovul	Inlocuiri contori mecanici - 240buc	240	buc	17.323,03	**Reducerea pierderilor cu 0.3070%**
	188	UAT Milcovul	Inlocuiri contori mecanici - 240buc	240	buc	17.323,03	**Reducerea pierderilor cu 0.3066%**
	189	UAT Milcovul	Inlocuiri contori mecanici - 240buc	240	buc	17.323,03	**Reducerea pierderilor cu 0.3055%**
RASTOACA SUCURSALA FOCSANI	190	UAT Rastoaca	Inlocuiri contori mecanici - 200buc	200	buc	14.425,55	**Reducerea pierderilor cu 2,2472%**
	191	UAT Rastoaca	Inlocuiri contori mecanici - 200buc	200	buc	14.425,55	**Reducerea pierderilor cu 2.3604%**
	192	UAT Rastoaca	Inlocuiri contori mecanici - 200buc	200	buc	14.425,55	**Reducerea pierderilor cu 2.4678%**

	193	UAT Rastoaca	Inlocuiri contori mecanici - 200buc	200	buc	14.425,55	**Reducerea pierderilor cu 2.5725%**
	194	UAT Rastoaca	Inlocuiri contori mecanici - 200buc	200	buc	14.425,55	**Reducerea pierderilor cu 2.6707%**
VANATORI	195	UAT Vinatori	Inlocuiri contori mecanici - 15buc	15	buc	1.081,92	**Reducerea pierderilor cu 1.0606%**
SUCURSALA FOCSANI	196	UAT Vinatori	Inlocuiri contori mecanici - 15buc	15	buc	1.081,92	**Reducerea pierderilor cu 0.9166%**
	197	UAT Vinatori	Inlocuiri contori mecanici - 15buc	15	buc	1.081,92	**Reducerea pierderilor cu 0.8609%**
	198	UAT Vinatori	Inlocuiri contori mecanici - 15buc	15	buc	1.081,92	**Reducerea pierderilor cu 0.8087%**
11427216,33		**Apa uzata**					
	1	UAT Odobesti	Rețea de apă uzată	560	m	130.811,33	Cresterea gradului de conformare, conectarea a cca.340 de proprietati
	2	UAT Odobesti	SE Odobesti - Reparatie capitala suflanta aerare bazin namol activ (1), Reabilitare decantor secundar Inlocuire bandaje si confectionat janta + ax, Reabilitare pod decantor primar Inlocuire bandaje si confectionat janta + ax, Reabilitare alimentare si comanda camin desnisipare, Reabilitare tablou statie pompare apa decantata - inlocuire convertizor de frecventa si alte componente.	1	buc	6.805,36	Mentinerea gradului de conformare

3	UAT Odobesti	SE Odobesti - Reparatie capitala suflanta aerare bazin namol activ (2), Deshidratare -Reparatie capitala la sistem hidraulic , Desnisipare - Inlocuire pompa, Bazin de namol activ - Reabilitare tablou statie pompare apa decantata - inlocuire convertizor de frecventa si alte componente, Reabilitare traseu intrare ape uzate in SE intre caminul deversor si camera gratarelor , Reparatie capitala Generator, Reabilitare tablou comanda camera gratarelor - PLC si alte componente	1	buc	23.266,36	Mentinerea gradului de conformare

4	UAT Odobesti	SE Odobesti - Reabilitare decantor secundar - Inlocuire bandaje, Lagare etc., Inlocuire pompa in bazinul de retentie, Reparatie capitala pompa la Fosa Septica (Stataor), Desnisipare - Reabilitare cale de rulare,inlocuire roti si lagare, inlocuire ghidaje pompa desnisipareReparatie capitala pompa la Fosa Septica (Stataor), Reabilitare Hala deshidratare - Inlocuire filtr la benele de deshidratare, Reparatie capitala suflanta aerare bazin namol activ , Reabilitare decantorprimar 2 , modificare raclor spuma si raclor naml primar si deversor, ReabilitareTablou comanda suflante (de montat PLC-uri si alte componente).	1	buc	17.784,65	Mentinerea gradului de conformare
5	UAT Odobesti	SE Odobesti - Reparatie capitala suflanta aerare bazin namol activ ,Reabilitare decantorprimar 1 , modificare raclor spuma si raclor naml primar si deversor, Inlocuire pompa la Desnisipare, Decantor secundar - Reabilitare alimentare cu e.e. si comanda, Bazin de namol activ -Inlocuire pompa recirculare interna, Hala deshidratare Reabilitare Tablou comanda	1	buc	18.949,00	Mentinerea gradului de conformare

	6	UAT Odobesti	SE Odobesti - Reabilitare decantor secundar (inlocuire bandaje de cauciuc, lagare si altele), SE Odobesti - Reabilitare acoperis si pod laConcentratorul gravitational	1	buc	3.297,27	Mentinerea gradului de conformare
	7	UAT Odobesti	SE Odobesti - Bazi namol activ - Inlocuire pompa recirculre, Camra gratarelor - Inlocuire motor banda transportoare	1	buc	6.903,66	Mentinerea gradului de conformare
	8	UAT Odobesti	SE Odobesti - Bazin namol activ - Inlocuire senzori	1	buc	3.503,35	Mentinerea gradului de conformare
	9	UAT Odobesti	Inlocuire electropompa ape uzate SPAU2 - Unirea (1 buc)	1	buc	6.182,38	Mentinerea gradului de conformare
ADJUD	10	UAT Adjud	Rețea de apă uzată	585	ml	189.166,31	Cresterea capacitatii de colectare a apelor uzate menajere si a gr de conectare a populatiei
SUCURSALA ADJUD	11	UAT Adjud	Camin intersectie Str. S Barnutiu cu str. Onesti Adjud	1	buc	1.856,27	Eliminarea pierderilor si inlocuirea cu echipamente actuale/moderne
	12	UAT Adjud	Camin intersectie Str. N. Balcescu cu str. M. Eminescu Adjud	1	buc	1.648,92	Eliminarea pierderilor si inlocuirea cu echipamente actuale/moderne
	13	UAT Adjud	Reabilitare canal deversare in incinta statiei plus curatare canal deversare pana la receptor	500	ml	87.583,72	Conformare cu cerintele de mediu si eficienta in exploatarea statiei de epurare
	14	UAT Adjud	Reabilitare pasarela de acces	1	buc	13.704,28	Respectarea normelor de protectie a muncii
	15	UAT Adjud	Reabilitare cheson SPAU4	1	buc	22.668,73	Eficientizarea exploatarii in conditii optime a sist de canalizare
	16	UAT Adjud	Reabilitare camine retea stradala	8	buc	10.303,97	Eliminarea exfiltratiilor / infiltratiilor, protectia mediului
	17	UAT Adjud	Reabilitare camine si inlocuire capace stradale Adjud	10	buc	14.425,55	Eliminarea pierderilor si inlocuirea cu echipamente actuale/moderne
HOMOCEA	18	UAT Homocea	Reabilitare camine stradale	4	buc	2.369,91	Eliminarea exfiltratiilor / infiltratiilor, protectia mediului
SUCURSALA ADJUD	19	UAT Homocea	Reabilitare camine stradale	20	buc	18.547,14	Eliminarea exfiltratiilor / infiltratiilor, protectia mediului

	20	UAT Homocea	Reabilitare automatizare SPAU-URI	3	buc	30.911,90	Exploatare corespunzatoare a sist de can si eliminarea per pentru mediul incorjurator
PANCIU SUCURSALA PANCIU	21	UAT Panciu	Inlocuit 2 pompe submersibile (Spau Epurare si Spau 1) Panciu	2	buc	20.814,01	cresterea calitatii serv
	22	UAT Panciu	Reabilitare retea canalizare str.Al. Independentei-str.Democratiei -160ml	160	ml	10.864,50	cresterea calitatii serv
	23	UAT Panciu	Inlocuit 3 pompe submersibile (Spau Epurare si Spau 2) si pompa deznisipare st.epurare buc.	3	buc	27.058,22	cresterea calitatii serv
	24	UAT Panciu	Inlocuit 2 pompe submersibile (Spau 3 si concentrator) Panciu	2	buc	12.488,41	cresterea calitatii serv
	25	UAT Panciu	Inlocuire sistem senzori statia de Epurare Panciu	1	buc	46.831,53	cresterea calitatii serv
	26	UAT Panciu	Inlocuire suflanta aerare st.Epurare Panciu	1	buc	26.017,52	cresterea calitatii serv
MARASESTI SUCURSALA MARASEST	27	UAT Marasesti	Reabilitare retea canalizare	1,267	km	331.265,33	Cresterea gradului de conformare a calitatii apei epurate deversate in emisar
	28	UAT Marasesti	Reabilitare retea canalizare: Str. Oituz	0,25	km	81.049,77	Cresterea gradului de conformare a calitatii apei epurate deversate in emisar
GUGESTI	29	UAT GUGESTI	Inlocuire retele canalizare - 500 m	500	m	10.303,97	Crestere calitate serviciu prestat
FOCSANI SUCURSALA FOCSANI	30	UAT Focsani	Reabilitare retea canalizare-0.68km-(Constitutiei, Pct. Grigorescu)	0,68	km	12.061,88	imbunatire calitate serviciu prestat
	31	UAT Focsani	Reabilitare retea canalizare-1.35km(Ghe.Doja, C. Centrala,Prosperitatii,S. Barnutiu)	1,35	km	238.021,64	imbunatire calitate serviciu prestat
	32	UAT Focsani	Revizie capitala motor biogaz-Statia Epurare Focsani-1buc	1	buc	51.004,64	Cresterea eficientei energetice
	33	UAT Focsani	Reabilitare retea canalizare-0.60km(Al. Caminului,I. Bazgan,A. Crinului)	0,6	km	106.130,86	imbunatire calitate serviciu prestat
	34	UAT Focsani	Inlocuire difuzor cu aer Linia 1 -Statia Epurare	1	buc	102.009,27	Reducerea consumului de energie
	35	UAT Focsani	Reabilitare retea canalizare-0.65km(M. Varlaam,C. Munteniei, A. Revolutionar)	0,65	km	114.374,03	imbunatire calitate serviciu prestat

	36	UAT Focsani	Inlocuire difuzor cu aer Linia 2 -Statia Epurare	1	buc	102.009,27	Reducerea consumului de energie
	37	UAT Focsani	Reabilitare retea canalizare-0.55km(Cpt. C. Florin, Constructorului, Predeal)	0,55	km	96.857,29	imbunatire calitate serviciu prestat
	38	UAT Focsani	Ridicare la cota rame cu capac- 5buc-Carpati	5	buc	1.662,65	imbunatire calitate serviciu prestat

2.001.514,83

total investitii 13.428.731,15

159.360.689,95

0

COMPANIA

EURO

VERIFICARE CU ANEXA 4

APA

)NDURI EUROPENE SI ATRASE					
APA (EURO)	**Anul 2022**	**Anul 2023**	**Anul 2024**	**Anul 2025**	**Anul 2026**
Conformare APA (euro)	2.105.972,96	28.197.407,44	28.197.407,44	0,00	0,00
Inlocuire APA (euro)	1.127.297,13	92.411,77	92.411,77	0,00	0,00
Dezvoltare APA (euro)	0,00	0,00	0,00	0,00	0,00

11.427.216,33

11427216,33

0,00

SURSE PROPRII					
APA (EURO)	**Anul 2022**	**Anul 2023**	**Anul 2024**	**Anul 2025**	**Anul 2026**
Conformare APA (euro)	165.223,74	103.902,80	268.547,42	240.500,02	59.906,65
Inlocuire APA (euro)	761.605,39	1.899.624,55	2.041.945,83	1.565.632,59	1.391.570,35

407.585,86	Dezvoltare APA (euro)	0,00	368.348,35	7.913,45	3.400,31	10.063,54
407.585,86						

APA UZATA

ONDURI EUROPENE SI ATRASE					
APA UZATA (EURO)	**Anul 2022**	**Anul 2023**	**Anul 2024**	**Anul 2025**	**Anul 2026**
Conformare APA UZATA(euro)	7.551.095,26	38.552.746,59	38.552.746,59	0,00	0,00
Inlocuire APA UZATA(euro)	520.431,64	65.405,67	65.405,67	0,00	0,00
Dezvoltare APA UZATA(euro	0,00	496.385,00	496.385,00	0,00	0,00

992.770,00						
992.770						

SURSE PROPRII					
APA UZATA (EURO)	**Anul 2022**	**Anul 2023**	**Anul 2024**	**Anul 2025**	**Anul 2026**
Conformare APA UZATA(euro)	53.489,84	37.640,60	13.652,76	6.439,98	0,00
Inlocuire APA UZATA(euro)	34.899,58	320.844,93	340.827,13	366.782,83	166.567,06
Dezvoltare APA UZATA(euro	0,00	0,00	0,00	0,00	0,00

2.001.514,83						
2.001.514,83						
0,00						
0,00						

TOTAL EURO	**12.320.015,54**	**70.134.717,70**	**70.077.243,06**	**2.182.755,73**	**1.628.107,60**

4,8525 curs euro 01 sept 2022

		Etape (data finalizare - an)					
Sursa de finanțare	An finalizare	Observații	Realizarea si aprobarea studiilor de fezabilitate	Realizarea proiectelor tehnice de executie	Obtinerea avizelor si autorizatiilor necesare executarii lucrarilor	Realizarea documentatiilor de atribuire a contrcatelor	desfasurarea licitatiilor
POIM	2024	-	2016	2017	2017	2016	2017
POIM	2024	-	2016	2017	2017	2016	2017
POIM	2024	-	2016	2017	2017	2016	2017
POIM	2024	-	2016	2017	2017	2016	2017
POIM	2024	-	2016	2017	2017	2016	2017
Surse proprii IID	2022	-	2016	2017	2017	2016	2017
Surse proprii IID	2022	-	2016	2017	2017	2016	2017
Surse proprii IID	2022	-	2016	2017	2017	2016	2017
Surse proprii IID	2022	-	2016	2017	2017	2016	2017
POIM	2024	-	2016	2017	2017	2016	2017
POIM	2024	-	2016	2017	2017	2016	2017
POIM	2024	-	2016	2017	2017	2016	2017
POIM	2024	-	2016	2017	2017	2016	2017
POIM	2024	-	2016	2017	2017	2016	2017
POIM	2024	-	2016	2017	2017	2016	2017

POIM	2022	-	2016	2017	2017	2016	2017
POIM	2022	-	2016	2017	2017	2016	2017
POIM	2024	-	2016	2017	2017	2016	2017
POIM	2024	-	2016	2017	2017	2016	2017
POIM	2024	-	2016	2017	2017	2016	2017
POIM	2024	-	2016	2017	2017	2016	2017
Surse proprii IID	2022	-	NA	NA	NA	2022	NA
POIM	2024	-	2016	2017	2017	2016	2017
POIM	2024	-	2016	2017	2017	2016	2017
POIM	2024	-	2016	2017	2017	2016	2017
POIM	2024	-	2016	2017	2017	2016	2017
POIM	2024	-	2016	2017	2017	2016	2017
POIM	2024	-	2016	2017	2017	2016	2017
POIM	2022	-	2016	2017	2017	2016	2017
POIM	2022	-	2016	2017	2017	2016	2017
POIM	2024	-	2016	2017	2017	2016	2017
POIM	2024	-	2016	2017	2017	2016	2017
POIM	2024	-	2016	2017	2017	2016	2017

POIM	2024	-	2016	2017	2017	2016	2017
Surse proprii IID	2029	-	NA	NA	NA	2029	NA
Surse proprii IID	2025	-	NA	NA	NA	2025	NA
Surse proprii IID	2024	-	NA	NA	NA	2024	NA
Surse proprii IID	2024	-	NA	NA	NA	2024	NA
Surse proprii IID	2029	-	NA	NA	NA	2029	NA
Surse proprii IID	2029	-	NA	NA	NA	2029	NA
Surse proprii IID	2029	-	NA	NA	NA	2029	NA
Surse proprii IID	2029	-	NA	NA	NA	2029	NA

Surse proprii IID	2024	-	NA	NA	NA	2024	NA
Surse proprii IID	2024	-	NA	NA	NA	2024	NA
Surse proprii IID	2025	-	NA	NA	NA	2025	NA
Surse proprii IID	2028	-	NA	NA	NA	2028	NA
Surse proprii IID	2024	-	NA	NA	NA	2024	NA
Surse proprii IID	2022	-	NA	NA	NA	2022	NA
Surse proprii IID	2022	-	NA	NA	NA	2022	NA
Surse proprii IID	2024	-	NA	NA	NA	2024	NA
Surse proprii IID	2025	-	NA	NA	NA	2025	NA
Surse proprii IID	2025	-	NA	NA	NA	2025	NA
Surse proprii IID	2025	-	NA	NA	NA	2025	NA
Surse proprii IID	2022	-	NA	NA	NA	2022	NA

Surse proprii IID	2022	-	NA	NA	NA	2022	NA
Surse proprii IID	**2028**	-	NA	NA	NA	2022	NA
Surse proprii IID	**2028**	-	NA	NA	NA	2028	NA
Surse proprii IID	**2025**	-	NA	NA	NA	2023	NA
Surse proprii IID	**2026**	-	NA	NA	NA	2025	NA
Surse proprii IID	**2029**	-	NA	NA	NA	2029	NA
Surse proprii IID	**2023**	-	NA	NA	NA	2023	NA
Surse proprii IID	**2028**	-	NA	NA	NA	2028	NA
Fonduri europene POIM	2024	-	2016	2017	2017	2016	2017
Fonduri europene POIM	2024	-	2016	2017	2017	2016	2017
Fonduri europene POIM	2024	-	2016	2017	2017	2016	2017
Fonduri europene POIM	2024	-	2016	2017	2017	2016	2017

Fonduri europene POIM	2024	-	2016	2017	2017	2016	2017
Fonduri europene POIM	2024	-	2016	2017	2017	2016	2017
Surse proprii IID	2022	-	NA	NA	NA	2022	NA
Surse proprii IID	2024	-	NA	NA	NA	2024	NA
Surse proprii IID	2023	-	NA	NA	NA	2023	NA
POIM	2024	-	2016	2017	2017	2016	2017
Surse proprii IID	2022	-	NA	NA	NA	2022	NA
Surse proprii IID	2025	-	NA	NA	NA	2025	NA
Surse proprii IID	2025	-	NA	NA	NA	2025	NA
POIM	2024	-	2016	2017	2017	2016	2017
POIM	2024	-	2016	2017	2017	2016	2017
POIM	2024	-	2016	2017	2017	2016	2017
POIM	2024	-	2016	2017	2017	2016	2017
Surse proprii IID	2022	-	NA	NA	NA	2022	NA
Surse proprii IID	2025	-	NA	NA	NA	2025	NA
Surse proprii IID	2024	-	NA	NA	NA	2024	NA
Surse proprii IID	2024	-	NA	NA	NA	2024	NA
POIM	2024	-	2016	2017	2017	2016	2017
Fonduri proprii IID	2025	-	NA	NA	NA	2025	NA

Fonduri proprii IID	2022	-	NA	NA	NA	2022	NA
Fonduri proprii IID	2022	-	NA	NA	NA	2022	NA
Fonduri proprii IID	2025	-	NA	NA	NA	2025	NA
POIM	2024	-	2016	2017	2017	2016	2017
POIM	2024	-	2016	2017	2017	2016	2017
POIM	2024	-	2016	2017	2017	2016	2017
POIM	2024	-	2016	2017	2017	2016	2017
POIM	2024	-	2016	2017	2017	2016	2017
POIM	2024	-	2016	2017	2017	2016	2017
Fonduri proprii IID	2025	-	NA	NA	NA	2025	NA
Fonduri proprii IID	2025	-	NA	NA	NA	2025	NA
Fonduri proprii IID	2025	-	NA	NA	NA	2025	NA
Fonduri proprii IID	2024	-	NA	NA	NA	2024	NA
Fonduri proprii IID	2025	-	NA	NA	NA	2025	NA
Fonduri proprii IID	2025	-	NA	NA	NA	2025	NA
Fonduri proprii IID	2022	-	NA	NA	NA	2022	NA
POIM	2024	-	2016	2017	2017	2016	2017
POIM	2024	-	2016	2017	2017	2016	2017
Fonduri proprii IID	2027	-	NA	NA	NA	2027	NA
Fonduri proprii IID	2027	-	NA	NA	NA	2027	NA
Fonduri proprii IID	2025	-	NA	NA	NA	2025	NA
Fonduri proprii IID	2027	-	NA	NA	NA	2027	NA

c

POIM	2024	-	2016	2017	2017	2016	2017
POIM	2024	-	2016	2017	2017	2016	2017
POIM	2024	-	2016	2017	2017	2016	2017
Fonduri proprii IID	2027	-	NA	NA	NA	2027	NA
Fonduri proprii IID	2027	-	NA	NA	NA	2027	NA
Fonduri proprii IID	2025	-	NA	NA	NA	2025	NA
Fonduri proprii IID	2025	-	NA	NA	NA	2025	NA
Fonduri proprii IID	2025	-	NA	NA	NA	2026	NA
Fonduri proprii IID	2025	-	NA	NA	NA	2027	NA
POIM	2024	-	2016	2017	2017	2016	2017
Fonduri proprii IID	2022	-	NA	NA	NA	2022	NA
Fonduri proprii IID	2025	-	NA	NA	NA	2022	NA
Fonduri proprii IID	2027	-	NA	NA	NA	2027	NA
Fonduri proprii IID	2028	-	NA	NA	NA	2028	NA
POIM	2024	-	2016	2017	2017	2016	2017
POIM	2024	-	2016	2017	2017	2016	2017
POIM	2024	-	2016	2017	2017	2016	2017
POIM	2024	-	2016	2017	2017	2016	2017
POIM	2024	-	2016	2017	2017	2016	2017
POIM	2024	-	2016	2017	2017	2016	2017
POIM	2024	-	2016	2017	2017	2016	2017
POIM	2024	-	2016	2017	2017	2016	2017
POIM	2024	-	2016	2017	2017	2016	2017
POIM	2024	-	2016	2017	2017	2016	2017

c

POIM	2024	-	2016	2017	2017	2016	2017
POIM	2024	-	2016	2017	2017	2016	2017
Surse proprii IID	2022	-	NA	NA	NA	2022	NA
Surse proprii IID	2025	-	NA	NA	NA	2025	NA
Surse proprii IID	2025	-	NA	NA	NA	2025	NA
POIM	2024	-	2016	2017	2017	2016	2017
POIM	2024	-	2016	2017	2017	2016	2017
POIM	2024	-	2016	2017	2017	2016	2017
POIM	2024	-	2016	2017	2017	2016	2017
POIM	2024	-	2016	2017	2017	2016	2017
POIM	2024	-	2016	2017	2017	2016	2017
Fonduri proprii IID	2027	-	NA	NA	NA	2027	NA
POIM	2024	-	2016	2017	2017	2016	2017
Fonduri proprii IID	2025	-	NA	NA	NA	2025	NA
POIM	2024	-	2016	2017	2017	2016	
POIM	2024	-	2016	2017	2017	2016	
POIM	2024	-	2016	2017	2017	2016	
Fonduri proprii IID	2027	-	NA	NA	NA	2027	NA
Fonduri proprii IID	2027	-	NA	NA	NA	2026	NA
POIM	2024	-	2016	2017	2017	2016	2017
Fonduri proprii IID	2022	-	NA	NA	NA	2027	NA

Fonduri proprii IID	2027	-	NA	NA	NA	2027	NA
POIM	2024	-	2016	2017	2017	2016	2017
POIM	2024	-	2016	2017	2017	2016	2017
POIM	2024	-	2016	2017	2017	2016	2017
POIM	2024	-	2016	2017	2017	2016	2017
POIM	2024	-	2016	2017	2017	2016	2017
Surse proprii IID	2022	-	NA	NA	NA	2022	NA
POIM	2024	-	2016	2017	2017	2016	2017
POIM	2024	-	2016	2017	2017	2016	2017
POIM	2024	-	2016	2017	2017	2016	2017
POIM	2024	-	2016	2017	2017	2016	2017
Surse proprii IID	2022	-	NA	NA	NA	2022	NA
POIM	2024	-	2016	2017	2017	2016	2017
POIM	2024	-	2016	2017	2017	2016	2017
POIM	2024	-	2016	2017	2017	2016	2017
Surse proprii IID	2022	-	NA	NA	NA	2022	NA
POIM	2024	-	2016	2017	2017	2016	2017

Silviu Mustatea

POIM	2024	-	2016	2017	2017	2016	2017
POIM	2024	-	2016	2017	2017	2016	2017
POIM	2024	-	2016	2017	2017	2016	2017
POIM	2024	-	2016	2017	2017	2016	2017
POIM	2024	-	2016	2017	2017	2016	2017
POIM	2024	-	2016	2017	2017	2016	2017
POIM	2024	-	2016	2017	2017	2016	2017
POIM	2024	-	2016	2017	2017	2016	2017
POIM	2024	-	2016	2017	2017	2016	2017
POIM	2024	-	2016	2017	2017	2016	2017
POIM	2024	-	2016	2017	2017	2016	2017
POIM	2024	-	2016	2017	2017	2016	2017
POIM	2024	-	2016	2017	2017	2016	2017
POIM	2024	-	2016	2017	2017	2016	2017

POIM	2024	-	2016	2017	2017	2016	2017
POIM	2024	-	2016	2017	2017	2016	2017
POIM	2024	-	2016	2017	2017	2016	2017
POIM	2024	-	2016	2017	2017	2016	2017
POIM	2024	-	2016	2017	2017	2016	2017
POIM	2024	-	2016	2017	2017	2016	2017

de afaceri

				Etape (data finalizare - an)				
Descriere impact*	Sursa de finanțare	An finalizare	Observații	Realizarea si aprobarea studiilor de fezabilitate	Realizarea proiectelor tehnice de executie	Obtinerea avizelor si autorizatiilor necesare executarii lucrarilor	Realizarea documentatiilor de atribuire a contrcatelor	desfasurarea licitatiilor
Cresterea gradului de conformare si conectarea a 897 imobile	POIM	2024	-	2016	2017	2017	2016	2017
Cresterea gradului de conformare	POIM	2024	-	2016	2017	2017	2016	2017
Cresterea gradului de conformare	POIM	2024	-	2016	2017	2017	2016	2017

Cresterea gradului de conformare	POIM	2024	-	2016	2017	2017	2016	2017
Mentinerea gradului de conformare	Surse proprii IID	2024	-	NA	NA	NA	2024	NA
Mentinerea gradului de conformare	Surse proprii IID	2023	-	NA	NA	NA	2023	NA
Cresterea gradului de conformare	Surse proprii IID	2023	-	NA	NA	NA	2023	NA
Cresterea gradului de conformare , conectarea a 174 de imobile	POIM	2024	-	2016	2017	2017	2016	2017
Cresterea gradului de conformare , conectarea a 174 de imobile	POIM	2024	-	2016	2017	2017	2016	2017
Cresterea capacitatii de colectare a apelor uzate menajere si a gr de conectare a populatiei	POIM	2022	-	2016	2017	2017	2016	2017
Cresterea capacitatii de colectare a apelor uzate menajere	POIM	2022	-	2016	2017	2017	2016	2017
Cresterea eficientei in exploatare	Surse proprii IID	2025	-	NA	NA	NA	2024	NA
Cresterea eficientei in exploatare	Surse proprii IID	2025	-	NA	NA	NA	2024	NA
Cresterea capacitatii de colectare a apelor uzate menajere si a gr de conectare a populatiei	Surse proprii IID	2028	-	NA	NA	NA	2028	NA

Cresterea capacitatii de colectare a apelor uzate menajere si a gr de conectare a populatiei	POIM	2022	-	2016	2017	2017	2016	2017
Cresterea capacitatii de colectare a apelor uzate menajere	POIM	2022	-	2016	2017	2017	2016	2017
nr de 49 Locuinte	POIM	2022	-	2016	2017	2017	2016	2017
nr de 2 Locuitori	Surse proprii IID	2022	-	NA	NA	NA	2022	NA
nr de 2 Locuitori	Surse proprii IID	2022	-	NA	NA	NA	2022	NA
nr de 2 Locuitori	Surse proprii IID	2022	-	NA	NA	NA	2022	NA
Crestere nr de utilizatori cu 407	POIM	2022	-	2016	2017	2017	2016	2017
cresterea calitatii serv	POIM	2022	-	2016	2017	2017	2016	2017
Nr de locuitori noi racordați la sistemul de canalizare	POIM	2022	-	2016	2017	2017	2016	2017
Nr de locuitori noi racordați la sistemul de canalizare	Surse proprii IID	2022	-	NA	NA	NA	2022	NA
Nr de locuitori noi racordați la sistemul de canalizare	Surse proprii IID	2023	-	NA	NA	NA	2023	NA
Crestere grad de racordare la sistem canalizare	POIM	2024	-	2016	2017	2017	2016	2017
Crestere grad de racordare la sistem canalizare	POIM	2024	-	2016	2017	2017	2016	2017

Crestere grad de racordare la sistem canalizare , cresterea gradului de conformare a calitatii apei epurate deversate in emisar	POIM	2024	-	2016	2017	2017	2016	2017
Crestere grad de racordare la sistem canalizare ,cresterea gradului de conformare a calitatii apei epurate deversate in emisar	POIM	2024	-	2016	2017	2017	2016	2017
Crestere grad de racordare la sistem canalizare	POIM	2024	-	2016	2017	2017	2016	2017
Crestere grad de racordare la sistem canalizare	POIM	2024	-	2016	2017	2017	2016	2017
Crestere calitate ape uzate deversate	POIM	2024	-	2016	2017	2017	2016	2017
Crestere calitate serviciu prestat	Fonduri proprii IID	2027	-	NA	NA	NA	2027	NA
Crestere grad de racordare la sistem canalizare	POIM	2024	-	2016	2017	2017	2016	2017
	POIM	2024	-	2016	2017	2017	2016	2017
Crestere grad de racordare la sistem canalizare	POIM	2024	-	2016	2017	2017	2016	2017
Crestere grad de racordare la sistem canalizare , crestere calitate apa epurata	POIM	2024	-	2016	2017	2017	2016	2017
Crestere grad de racordare la sistem canalizare	POIM	2024	-	2016	2017	2017	2016	2017

Crestere grad de racordare la sistem canalizare	POIM	2024	-	2016	2017	2017	2016	2017
Crestere grad de racordare la sistem canalizare	POIM	2024	-	2016	2017	2017	2016	2017
Crestere grad de racordare la sistem canalizare	POIM	2024	-	2016	2017	2017	2016	2017
Crestere grad de racordare la sistem canalizare	POIM	2024	-	2016	2017	2017	2016	2017
Crestere grad de racordare la canalizare si grad de conformare a calitatii apei epurate deversate in emisar	POIM	2024	-	2016	2017	2017	2016	2017
Crestere grad de racordare la sistem canalizare cu 30%	POIM	2024	-	2016	2017	2017	2016	2017
Crestere grad de racordare la canalizare si grad de conformare a calitatii apei epurate deversate in emisar	POIM	2024	-	2016	2017	2017	2016	2017
cresterea gradului de racordare la canalizare	POIM	2024	-	2016	2017	2017	2016	2017
cresterea gradului de racordare la canalizare	POIM	2024	-	2016	2017	2017	2016	2017
Crestere grad de racordare la sistem canalizare	POIM	2024	-	2016	2017	2017	2016	2017
Cresterea gradului de conformare a calitatii apei epurate deversate in emisar	POIM	2024	-	2016	2017	2017	2016	2017

Crestere grad de racordare la sistem canalizare	POIM	2024	-	2016	2017	2017	2016	2017
Crestere grad de racordare la sistem canalizare si gradului de conformare a calitatii apei epurate deversate in emisar	POIM	2024	-	2016	2017	2017	2016	2017
Crestere grad de racordare la sistem canalizare	POIM	2024	-	2016	2017	2017	2016	2017
Crestere grad de racordare la sistem canalizare	POIM	2024	-	2016	2017	2017	2016	2017
Crestere grad de racordare la sistem canalizare	POIM	2024	-	2016	2017	2017	2016	2017
Crestere calitate ape uzate deversate	POIM	2024	-	2016	2017	2017	2016	2017
cresterea calitatii apei epurate	POIM	2024	-	2016	2017	2017	2016	2017
cresterea gradului de conformare a calitatii apei epurate	Surse proprii IID	2022	-	NA	NA	NA	2022	NA
cresterea nr de locuitori noi racordați la sistemul de canalizare	Surse proprii IID	2022	-	NA	NA	NA	2022	NA

Cresterea capacitatii de colectare a apelor uzate menajere si a gr de conectare a populatiei	POIM	2024	-	2016	2017	2017	2016	2017
Cresterea capacitatii de colectare a apelor uzate menajere	POIM	2024	-	2016	2017	2017	2016	2017
Cresterea capacitatii de colectare a apelor uzate menajere	POIM	2024	-	2016	2017	2017	2016	2017
Cresterea capacitatii de colectare a apelor uzate menajere si a gr de conectare a populatiei	POIM	2022	-	2016	2017	2017	2016	2017
Cresterea capacitatii de colectare a apelor uzate menajere si a gr de conectare a populatiei	POIM	2024	-	2016	2017	2017	2016	2017
Cresterea capacitatii de colectare a apelor uzate menajere	POIM	2024	-	2016	2017	2017	2016	2017
Cresterea capacitatii de colectare a apelor uzate menajere	POIM	2024	-	2016	2017	2017	2016	2017
Cresterea capacitatii de colectare a apelor uzate menajere si a gr de conectare a populatiei	POIM	2024	-	2016	2017	2017	2016	2017

lanul de afaceri

		Etape (data finalizare - an)				
An finalizare	Observații	Realizarea si aprobarea studiilor de fezabilitate	Realizarea proiectelor tehnice de executie	Obtinerea avizelor si autorizatiilor necesare executarii lucrarilor	Realizarea documentatiilor de atribuire a contractelor	desfasurarea licitatiilor
2023	-	NA	NA	NA	2023	NA
2023	-	NA	NA	NA	2023	NA
2026	-	NA	NA	NA	2026	NA
2023	-	NA	NA	NA	2023	NA

2023	-	NA	NA	NA	2023	NA
2024	-	NA	NA	NA	2024	NA
2024	-	NA	NA	NA	2024	NA
2024	-	NA	NA	NA	2024	NA
2028	-	NA	NA	NA	2026	NA
2023	-	NA	NA	NA	2023	NA
2023	-	NA	2023	2023	2023	2023
2023	-	NA	2023	2023	2023	2023
2023	-	NA	2023	2023	2023	2023
2024	-	2022	2023	2023	2023	2023

		Etape (data finalizare - an)					
Sursa de finanțare	An finalizare	Observatii	Realizarea si aprobarea studiilor de fezabilitate	Realizarea proiectelor tehnice de executie	Obtinerea avizelor si autorizatiilor necesare executarii lucrarilor	Realizarea documentatiilor de atribuire a contrcatelor	desfasurarea licitatiilor
Surse proprii IID	2022	-	NA	NA	NA	2022	NA
Surse proprii IID	2024	-	NA	NA	NA	2024	NA
Surse proprii IID	2023	-	NA	NA	NA	2023	NA
Surse proprii IID	**2024**	-	NA	NA	NA	2024	NA
Surse proprii IID	**2024**	-	NA	NA	NA	2024	NA
POIM	2024	-	2016	2017	2017	2016	2017
Surse proprii IID	**2027**	-	NA	NA	NA	2023	NA
Surse proprii IID	2023	-	NA	NA	NA	2023	NA

Surse proprii IID	**2026**	-	NA	NA	NA	2023	NA
Surse proprii IID	**2023**	-	NA	NA	NA	2023	NA
Surse proprii IID	**2024**	-	NA	NA	NA	2024	NA
Surse proprii IID	2024	-	NA	NA	NA	2022	NA
Surse proprii IID	2022	-	NA	NA	NA	2022	NA
Surse proprii IID	2022	-	NA	NA	NA	2022	NA
Surse proprii IID	2022	-	NA	NA	NA	2023	NA
Surse proprii IID	2022	-	NA	NA	NA	2022	NA
Surse proprii IID	2022	-	NA	NA	NA	2022	NA
Surse proprii IID	2022	-	NA	NA	NA	2022	NA
Surse proprii IID	2023	-	NA	NA	NA	2023	NA

Surse proprii IID	2023	-	NA	NA	NA	2023	NA
Surse proprii IID	2024	-	NA	NA	NA	2024	NA
Surse proprii IID	2025	-	NA	NA	NA	2025	NA
Surse proprii IID	2026	-	NA	NA	NA	2026	NA
Surse proprii IID	2027	-	NA	NA	NA	2027	NA
Surse proprii IID	2024	-	NA	NA	NA	2023	NA
Surse proprii IID	2025	-	NA	NA	NA	2024	NA
POIM	**2022**	-	2016	2017	2017	2016	2017
Surse proprii IID	**2022**	-	NA	NA	NA	2022	NA
Surse proprii IID	**2022**	-	NA	NA	NA	2023	NA

Surse proprii IID	2022	-	NA	NA	NA	2024	NA
Surse proprii IID	2022	-	NA	NA	NA	2025	NA
Surse proprii IID	2022	-	NA	NA	NA	2026	NA
Surse proprii IID	2023	-	NA	NA	NA	2026	NA
Surse proprii IID	2029	-	NA	NA	NA	2025	NA
Surse proprii IID	2029	-	NA	NA	NA	2024	NA
Surse proprii IID	2022	-	NA	NA	NA	2022	NA
Surse proprii IID	2022	-	NA	NA	NA	2022	NA
Surse proprii IID	2029	-	NA	NA	NA	2024	NA
Surse proprii IID	2027	-	NA	NA	NA	2025	NA
Surse proprii IID	2028	-	NA	NA	NA	2026	NA

Surse proprii IID	2022	-	NA	NA	NA	2022	NA
Surse proprii IID	2022	-	NA	NA	NA	2022	NA
Surse proprii IID	2022	-	NA	NA	NA	2022	NA
Surse proprii IID	2022	-	NA	NA	NA	2022	NA
Surse proprii IID	2022	-	NA	NA	NA	2022	NA
Surse proprii IID	2023	-	NA	NA	NA	2023	NA
Surse proprii IID	2029	-	NA	NA	NA	2023	NA
Surse proprii IID	2025	-	NA	NA	NA	2024	NA
Surse proprii IID	2026	-	NA	NA	NA	2025	NA
Surse proprii IID	2029	-	NA	NA	NA	2026	NA
POIM	**2022**	-	2016	2017	2017	2016	2017
Surse proprii IID	**2022**	-	NA	NA	NA	2022	NA
Surse proprii IID	**2022**	-	NA	NA	NA	2022	NA
Surse proprii IID	**2023**	-	NA	NA	NA	2023	NA
Surse proprii IID	**2027**	-	NA	NA	NA	2027	NA

Surse proprii IID	2023	-	NA	NA	NA	2023	NA
Surse proprii IID	2024	-	NA	NA	NA	2024	NA
Surse proprii IID	2023	-	NA	NA	NA	2023	NA
Surse proprii IID	2024	-	NA	NA	NA	2024	NA
Surse proprii IID	**2022**	-	NA	NA	NA	2022	NA
Surse proprii IID	**2027**	-	NA	NA	NA	2027	NA
Surse proprii IID	**2027**	-	NA	NA	NA	2027	NA
Surse proprii IID	**2028**	-	NA	NA	NA	2028	NA
Surse proprii IID	**2028**	-	NA	NA	NA	2028	NA
Surse proprii IID	2026	-	NA	NA	NA	2026	NA
Surse proprii IID	2025	-	NA	NA	NA	2025	NA
Surse proprii IID	2025	-	NA	NA	NA	2025	NA
Surse proprii IID	2026	-	NA	NA	NA	2026	NA
Surse proprii IID	2024	-	NA	NA	NA	2024	NA
Surse proprii IID	**2029**	-	NA	NA	NA	2029	NA
Surse proprii IID	2027	-	NA	NA	NA	2027	NA
Surse proprii IID	**2029**	-	NA	NA	NA	2029	NA

Surse proprii IID	2029	-	NA	NA	NA	2029	NA
Surse proprii IID	2026	-	NA	NA	NA	2026	NA
Surse proprii IID	2024	-	NA	NA	NA	2024	NA
Surse proprii IID	2027	-	NA	NA	NA	2027	NA
Surse proprii IID	2028	-	NA	NA	NA	2028	NA
Fonduri europene POIM	2022	-	2016	2017	2017	2016	2017
Surse proprii IID	2022	-	NA	NA	NA	2022	NA
Surse proprii IID	2022	-	NA	NA	NA	2022	NA
Surse proprii IID	2029	-	NA	NA	NA	2023	NA
Surse proprii IID	2025	-	NA	NA	NA	2024	NA
Surse proprii IID	2027	-	NA	NA	NA	2026	NA
Surse proprii IID	2023	-	NA	NA	NA	2023	NA
Surse proprii IID	2026	-	NA	NA	NA	2026	NA
Surse proprii IID	2029	-	NA	NA	NA	2029	NA
Surse proprii IID	2025	-	NA	NA	NA	2025	NA

Surse proprii IID	2026	-	NA	NA	NA	2026	NA
Surse proprii IID	2029	-	NA	NA	NA	2029	NA
Fonduri proprii IID	2026	-	NA	NA	NA	2026	NA
Fonduri proprii IID	2025	-	NA	NA	NA	2025	NA
Fonduri proprii IID	2026	-	NA	NA	NA	2026	NA
Fonduri proprii IID	2029	-	NA	NA	NA	2029	NA
Fonduri proprii IID	2026	-	NA	NA	NA	2026	NA
Fonduri proprii IID	2023	-	NA	NA	NA	2023	NA
Fonduri proprii IID	2022	-	NA	NA	NA	2022	NA
Fonduri proprii IID	2029	-	NA	NA	NA	2029	NA
Fonduri proprii IID	2028	-	NA	NA	NA	2028	NA
Fonduri proprii IID	2026	-	NA	NA	NA	2026	NA
Fonduri proprii IID	2026	-	NA	NA	NA	2026	NA

Fonduri proprii IID	2029	-	NA	NA	NA	2029	NA
Fonduri proprii IID	2026	-	NA	NA	NA	2026	NA
Fonduri proprii IID	2026	-	NA	NA	NA	2026	NA
Fonduri proprii IID	2029	-	NA	NA	NA	2029	NA
Fonduri proprii IID	2026		NA	NA	NA	2026	NA
Fonduri proprii IID	2026		NA	NA	NA	2026	NA
Fonduri proprii IID	2029		NA	NA	NA	2029	NA
Fonduri proprii IID	2027	-	NA	NA	NA	2025	NA
Fonduri proprii IID	2027	-	NA	NA	NA	2027	NA
Fonduri proprii IID	2027	-	NA	NA	NA	2027	NA
Fonduri proprii IID	2029	-	NA	NA	NA	2029	NA
Fonduri proprii IID	2026	-	NA	NA	NA	2026	NA
Fonduri proprii IID	2028	-	NA	NA	NA	2028	NA
Fonduri proprii IID	2026	-	NA	NA	NA	2026	NA

C

Fonduri proprii IID	2029	-	NA	NA	NA	2029	NA
Fonduri proprii IID	2027	-	NA	NA	NA	2022	NA
Fonduri proprii IID	2022	-	NA	NA	NA	2028	NA
Fonduri proprii IID	2026	-	NA	NA	NA	2026	NA
Fonduri proprii IID	2029	-	NA	NA	NA	2029	NA
Surse proprii IID	2029	-	NA	NA	NA	2029	NA
Surse proprii IID	2026	-	NA	NA	NA	2026	NA
Surse proprii IID	2026	-	NA	NA	NA	2026	NA
Fonduri proprii IID	2026	-	NA	NA	NA	2026	NA
Fonduri proprii IID	2026	-	NA	NA	NA	2026	NA
Fonduri proprii IID	2029	-	NA	NA	NA	2029	NA
Fonduri proprii IID	2028	-	NA	NA	NA	2028	NA
Fonduri proprii IID	2027	-	NA	NA	NA	2027	NA
Fonduri proprii IID	2028	-	NA	NA	NA	2028	NA

Fonduri proprii IID	2029	-	NA	NA	NA	2029	NA
Fonduri proprii IID	2027	-	NA	NA	NA	2027	NA
Fonduri proprii IID	2026	-	NA	NA	NA	2026	NA
Fonduri proprii IID	2026	-	NA	NA	NA	2025	NA
Fonduri proprii IID	2029	-	NA	NA	NA	2029	NA
Fonduri proprii IID	2026	-	NA	NA	NA	2026	NA
Fonduri proprii IID	2027	-	NA	NA	NA	2027	NA
Fonduri proprii IID	2027	-	NA	NA	NA	2027	NA
Fonduri proprii IID	2029	-	NA	NA	NA	2029	NA
Surse proprii IID	2022	-	NA	NA	NA	2022	NA
Surse proprii IID	2023	-	NA	NA	NA	2023	NA
Surse proprii IID	2024	-	NA	NA	NA	2024	NA
Surse proprii IID	2025	-	NA	NA	NA	2025	NA
Surse proprii IID	2026	-	NA	NA	NA	2026	NA
Surse proprii IID	2022	-	NA	NA	NA	2022	NA

Surse proprii IID	2022	-	NA	NA	NA	2022	NA
Surse proprii IID	2023	-	NA	NA	NA	2023	NA
Surse proprii IID	2024	-	NA	NA	NA	2024	NA
Surse proprii IID	2025	-	NA	NA	NA	2025	NA
Surse proprii IID	2026	-	NA	NA	NA	2026	NA
Surse proprii IID	2022	-	NA	NA	NA	2022	NA
Surse proprii IID	2022	-	NA	NA	NA	2022	NA
Surse proprii IID	2022	-	NA	NA	NA	2022	NA
Surse proprii IID	2022	-	NA	NA	NA	2022	NA
Surse proprii IID	2023	-	NA	NA	NA	2023	NA
Surse proprii IID	2023	-	NA	NA	NA	2023	NA
Surse proprii IID	2024	-	NA	NA	NA	2024	NA
Surse proprii IID	2024	-	NA	NA	NA	2024	NA
Surse proprii IID	2025	-	NA	NA	NA	2025	NA
Surse proprii IID	2025	-	NA	NA	NA	2025	NA
Surse proprii IID	2026	-	NA	NA	NA	2026	NA
Surse proprii IID	2026	-	NA	NA	NA	2026	NA
Surse proprii IID	2022	-	NA	NA	NA	2022	NA
Surse proprii IID	2022	-	NA	NA	NA	2022	NA
Surse proprii IID	2023	-	NA	NA	NA	2023	NA

Surse proprii IID	**2023**	-	NA	NA	NA	2023	NA
Surse proprii IID	**2023**	-	NA	NA	NA	2023	NA
Surse proprii IID	**2024**	-	NA	NA	NA	2024	NA
Surse proprii IID	**2024**	-	NA	NA	NA	2024	NA
Surse proprii IID	**2024**	-	NA	NA	NA	2024	NA
Surse proprii IID	**2025**	-	NA	NA	NA	2025	NA
Surse proprii IID	**2025**	-	NA	NA	NA	2025	NA
Surse proprii IID	**2025**	-	NA	NA	NA	2025	NA
Surse proprii IID	**2026**	-	NA	NA	NA	2026	NA

Surse proprii IID	2026	-	NA	NA	NA	2026	NA
Surse proprii IID	2026	-	NA	NA	NA	2026	NA
Surse proprii IID	2022	-	NA	NA	NA	2022	NA
Surse proprii IID	2023	-	NA	NA	NA	2023	NA
Surse proprii IID	2024	-	NA	NA	NA	2024	NA
Surse proprii IID	2025	-	NA	NA	NA	2025	NA
Surse proprii IID	2026	-	NA	NA	NA	2026	NA
Surse proprii IID	2022	-	NA	NA	NA	2022	NA
Surse proprii IID	2023	-	NA	NA	NA	2023	NA
Surse proprii IID	2024	-	NA	NA	NA	2024	NA
Surse proprii IID	2025	-	NA	NA	NA	2025	NA
Surse proprii IID	2026	-	NA	NA	NA	2026	NA
Surse proprii IID	2022	-	NA	NA	NA	2022	NA
Surse proprii IID	2023	-	NA	NA	NA	2023	NA
Surse proprii IID	2024	-	NA	NA	NA	2024	NA
Surse proprii IID	2025	-	NA	NA	NA	2025	NA
Surse proprii IID	2026	-	NA	NA	NA	2026	NA
Surse proprii IID	2022	-	NA	NA	NA	2022	NA
Surse proprii IID	2023	-	NA	NA	NA	2023	NA
Surse proprii IID	2024	-	NA	NA	NA	2024	NA

Surse proprii IID	**2025**	-	NA	NA	NA	2025	NA
Surse proprii IID	**2026**	-	NA	NA	NA	2026	NA
Surse proprii IID	**2023**	-	NA	NA	NA	2023	NA
Surse proprii IID	**2024**	-	NA	NA	NA	2024	NA
Surse proprii IID	**2025**	-	NA	NA	NA	2025	NA
Surse proprii IID	**2026**	-	NA	NA	NA	2026	NA
POIM	2024	-	2016	2017	2017	2016	2017
Surse proprii IID	2022	-	NA	NA	NA	2022	NA

Surse proprii IID	2023	-	NA	NA	NA	2023	NA

Surse proprii IID	2024	-	NA	NA	NA	2024	NA
Surse proprii IID	2025	-	NA	NA	NA	2025	NA

Surse proprii IID	2026	-	NA	NA	NA	2026	NA
Surse proprii IID	2027	-	NA	NA	NA	2027	NA
Surse proprii IID	2028	-	NA	NA	NA	2028	NA
Surse proprii IID	2023	-	NA	NA	NA	2023	NA
POIM	2022	-	2016	2017	2017	2016	2017
Surse proprii IID	2022	-	NA	NA	NA	2022	NA
Surse proprii IID	2022	-	NA	NA	NA	2023	NA
Surse proprii IID	2026	-	NA	NA	NA	2024	NA
Surse proprii IID	2025	-	NA	NA	NA	2025	NA
Surse proprii IID	2025	-	NA	NA	NA	2026	NA
Surse proprii IID	2028	-	NA	NA	NA	2027	NA
Surse proprii IID	2028	-	NA	NA	NA	2028	NA
Surse proprii IID	2023	-	NA	NA	NA	2023	NA
Surse proprii IID	2026	-	NA	NA	NA	2024	NA

Surse proprii IID	2028	-	NA	NA	NA	2026	NA
Surse proprii IID	2024	-	NA	NA	NA	2024	NA
Surse proprii IID	2022	-	NA	NA	NA	2022	NA
Surse proprii IID	2025	-	NA	NA	NA	2025	NA
Surse proprii IID	2026	-	NA	NA	NA	2026	NA
Surse proprii IID	2028	-	NA	NA	NA	2028	NA
Surse proprii IID	2029	-	NA	NA	NA	2029	NA
POIM	2022	-	2016	2017	2017	2016	2017
Surse proprii IID	2025	-	NA	NA	NA	2024	NA
Fonduri proprii IID	2025	-	NA	NA	NA	2025	NA
Surse proprii IID	2022	-	NA	NA	NA	2022	NA
Surse proprii IID	2023	-	NA	NA	NA	2023	NA
Surse proprii IID	2023	-	NA	NA	NA	2023	NA
Surse proprii IID	2024	-	NA	NA	NA	2024	NA
Surse proprii IID	2024	-	NA	NA	NA	2024	NA
Surse proprii IID	2025	-	NA	NA	NA	2025	NA

Surse proprii IID	2025	-	NA	NA	NA	2025	NA
Surse proprii IID	2026	-	NA	NA	NA	2026	NA
Surse proprii IID	2022	-	NA	NA	NA	2022	NA

COMPANIA

LEI

VERIFICARE CU ANEXA 4

EURO

Anul 2027	**Anul 2028**	**Anul 2029**
0,00	0,00	0,00
0,00	0,00	0,00
0,00	0,00	0,00

APA

FONDURI EUROPENE SI ATRASE			
APA (LEI)	**Anul 2022**	**Anul 2023**	**Anul 2024**
Conformare APA (LEI)	10.219.233,80	136.827.919,62	136.827.919,62
Inlocuire APA (LEI)	5.470.209,32	448.428,10	448.428,10
Dezvoltare APA (LEI)	0,00	0,00	0,00

EURO

Anul 2027	**Anul 2028**	**Anul 2029**	
62.108,40	107.504,82	242.944,87	59.751.426,56
732.989,03	970.821,40	750.906,50	59.751.426,56

SURSE PROPRII			
APA (LEI)	**Anul 2022**	**Anul 2023**	**Anul 2024**
Conformare APA (LEI)	801.748,22	504.188,33	1.303.126,33
Inlocuire APA (LEI)	3.695.690,17	9.217.928,13	9.908.542,16

8.930,10	8.930,10	0,00

EURO

Anul 2027	**Anul 2028**	**Anul 2029**
0,00	0,00	0,00
0,00	0,00	0,00
0,00	0,00	0,00

EURO

Anul 2027	**Anul 2028**	**Anul 2029**
2.060,79	10.303,97	0,00
25.450,80	68.882,02	26.017,52
0,00	0,00	0,00

		euro
831.539,13	**1.166.442,31**	**1.019.868,89**

total	159.360.689,96	159.360.689,95
	159.360.689,95	
	0,00	

Dezvoltare APA (LEI)	0,00	1.787.410,39	38.400,00

APA UZATA

FONDURI EUROPENE SI ATRASE			
APA UZATA (LEI)	**Anul 2022**	**Anul 2023**	**Anul 2024**
Conformare APA UZATA(LEI)	36.641.689,75	187.077.202,83	187.077.202,83
Inlocuire APA UZATA(LEI	2.525.394,51	317.381,00	317.381,00
Dezvoltare APA UZATA(L	0,00	2.408.708,21	2.408.708,21

SURSE PROPRII			
APA UZATA (LEI)	**Anul 2022**	**Anul 2023**	**Anul 2024**
Conformare APA UZATA(LEI)	259.559,47	182.651,00	66.250,00
Inlocuire APA UZATA(LEI	169.350,19	1.556.900,00	1.653.863,67
Dezvoltare APA UZATA(L	0,00	0,00	0,00

TOTAL LEI	**59.782.875,43**	**340.328.717,62**	**340.049.821,93**

COMPANIA

Nr crt			
	UAT	Denumire investiție	

Extinderi = gospodarii nou conectate	Reducerea pierderilor=Metri cubi economisiti	Esalonare valori investitii 2022 - 2029 (euro)							
(nr.)	(metri cubi)	2022	2023	2024	2025	2026	2027	2028	2029
			33.189,30	33.189,30					
			49.867,33	49.867,33					
			58.043,66	58.043,66					
96			219.616,38	219.616,38					
			37.735,93	37.735,93					
226			215.276,99	215.276,99					
			55.909,35	55.909,35					
			110.815,25	110.815,25					
			137.311,59	137.311,59					
			55.073,29	55.073,29					
			95.522,95	95.522,95					

389

772.867,15	772.867,15
60.594,76	60.594,76
58.286,26	58.286,26
60.483,91	60.483,91

142.293,14	142.293,14
132.141,56	132.141,56
199.540,74	199.540,74
155.407,31	155.407,31
153.295,33	153.295,33
109.849,61	109.849,61

459

24.731,29	24.731,29
71.932,09	71.932,09
100.539,56	100.539,56

		126.207,62	126.207,62			
643,18	18.495,70					23.036,58
2031,08		16.024,73	16.024,73	16.024,73		
1303,28		15.423,80	15.423,80			
1768,74						
2166,49						
1827,98						
1895,68						
1447,15						

812,43

634,71

1227,11

1032,47

4

167,38

189,43

314,35		25.562,77	25.562,77	25.562,77
171,46			21.359,92	21.359,92

8								
	10,85	1.759,72					965,48	
	246,73							
	962,51		25.239,57	25.239,57	25.239,57			
	897,44			23.578,77	23.578,77	23.578,77		
	1835,55				35.297,48	35.297,48	35.297,48	35.297,48
	67,76							
	246,73							
			7.463,03	7.463,03				
			75.066,32	75.066,32				
			120.027,10	120.027,10				
			3.118,96	3.118,96				

			20.378,90	20.378,90	
			76.695,80	76.695,80	
22					
60					
			159.352,65	159.352,65	
18					
	828,47				824,32
			70.876,42	70.876,42	
			3.059,63	3.059,63	
			50.802,02	50.802,02	
			37.800,42	37.800,42	
			76.490,69	76.490,69	
	899,92				927,36

6				
			59.223,51	59.223,51
			10.585,27	10.585,27
			90.718,92	90.718,92
			30.642,01	30.642,01
			108.741,43	108.741,43
			103.223,05	103.223,05
		412,16		515,20
8				
14				
10				
			67.528,09	67.528,09
			124.600,66	124.600,66
12				
				1.030,40	2.060,79

			199.201,95	199.201,95	
133			502.130,06	502.130,06	
			17.612,07	17.612,07	
15					
		1.947,47			824,32
6					
			196.093,83	196.093,83	
7					
					2.060,79 1.030,40
			32.128,60	32.128,60	
252			1.003.234,26	1.003.234,26	
			164.770,61	164.770,61	
			210.508,18	210.508,18	
			160.763,20	160.763,20	
			412.805,87	412.805,87	
			61.311,01	61.311,01	
			46.214,77	46.214,77	
428			424.171,46	424.171,46	

	63.166,69	63.166,69
	0,00	0,00
	421.918,35	421.918,35

9

	84.961,49	84.961,49
	20.485,76	20.485,76
	212.736,53	212.736,53
	45.006,68	45.006,68
	77.143,85	77.143,85
	140.742,86	140.742,86
	119.298,11	119.298,11
	126.934,44	126.934,44
	31.236,43	31.236,43
	91.788,82	91.788,82
	23.438,69	23.438,69
	127.735,41	127.735,41

			4.121,59	1.030,40	1.133,44
	114.088,51	114.088,51			
	18.486,74	18.486,74			
	66.248,37	66.248,37			
	48.283,92	48.283,92			
	20.118,52	20.118,52			
	561.624,26	561.624,26			
	515.618,96	515.618,96			
	92.621,08	92.621,08			
	2.086.416,47	2.086.416,47			
	21.940,75	21.940,75			
	73.460,48	73.460,48			
	15.305,41	15.305,41			
15					
	17.836,58	17.836,58			

		136.849,95	136.849,95
		15.305,41	15.305,41
		34.586,81	34.586,81
		16.129,42	16.129,42
		0,00	0,00
		102.339,61	102.339,61
		196.692,22	196.692,22
		344.869,04	344.869,04
		119.665,12	119.665,12
		45.947,30	45.947,30
270		1.208.941,68	1.208.941,68
		153.384,03	153.384,03
		471.348,80	471.348,80
		166.790,62	166.790,62
		39.717,42	39.717,42
		22.581,15	22.581,15

			6.014.954,70	6.014.954,70						
			634.778,02	634.778,02						
			1.683.980,68	1.683.980,68						
			167.901,41	167.901,41						
			3.190.992,95	3.190.992,95						
146			227.133,85	227.133,85						
2.622,00	21.900,49	24.343,43	28.279.658,31	28.324.597,00	119.184,61	59.906,65	41.376,82	37.293,35	58.334,05	

Extinderi = gospodarii nou conectate	Reducerea pierderilor=Metri cubi economisiti	Esalonare valori investitii 2022 - 2029 (euro)							
(nr.)	(metri cubi)	2022	2023	2024	2025	2026	2027	2028	2029
897			1.276.670,79	1.276.670,79					
			182.883,87	182.883,87					
504			696.508,60	696.508,60					

		296.632,35	296.632,35
174		413.330,96	413.330,96
		87.339,54	87.339,54
263			
		5.409,58	5.409,58
		1.030,40	1.030,40
11			

487			
49			
2			
2			
2			
407			
97			
10			
60			
254		843.435,75	843.435,75
		122.333,00	122.333,00

442		951.735,71	951.735,71
		76.093,17	76.093,17
451		1.389.364,53	1.389.364,53
131		810.083,79	810.083,79
		38.376,67	38.376,67
553		1.083.960,68	1.083.960,68
		192.818,34	192.818,34
278		1.430.233,79	1.430.233,79
		110.192,31	110.192,31
		0,00	0,00
117		592.689,32	592.689,32

		38.723,43	38.723,43
261		515.174,68	515.174,68
543		712.858,11	712.858,11
428		753.211,63	753.211,63
		160.198,64	160.198,64
483		819.348,95	819.348,95
		83.174,46	83.174,46
		175.144,68	175.144,68
260		813.731,91	813.731,91
178		546.286,75	546.286,75
		51.643,07	51.643,07

449		1.909.148,45	1.909.148,45
		294.998,01	294.998,01
250		566.644,35	566.644,35
		76.230,70	76.230,70
329		1.955.417,17	1.955.417,17
		195.309,24	195.309,24
		368.162,62	368.162,62

337			1.492.267,80	1.492.267,80						
			198.840,91	198.840,91						
			1.358.807,73	1.358.807,73						
			3.768.917,29	3.768.917,29						
			1.336.837,06	1.336.837,06						
			9.486.351,98	9.486.351,98						
123			280.633,80	280.633,80						
8.832,00	**0,00**	0,00	38.552.746,59	38.559.186,57	6.439,98	0,00	0,00	0,00	0,00	

Extinderi = gospodarii nou conectate	Reducerea pierderilor=Metri cubi economisiti	Esalonare valori investitii 2022 - 2029 (euro)							
(nr.)	(metri cubi)	2022	2023	2024	2025	2026	2027	2028	2029
		3400,309119	3400,309119	3400,309119	1133,436373				

							8930,104757	8930,104757	8930,104757	
			496385	496385						
	0,00	0,00	499.785,31	499.785,31	3.400,31	10.063,54	8.930,10	8.930,10	0,00	

Extinderi = gospodarii nou conectate	Reducerea pierderilor=Metri cubi economisiti	Esalonare valori investitii 2022 - 2029 (euro)							
(nr.)	(metri cubi)	2022	2023	2024	2025	2026	2027	2028	2029
			5358,062854	5358,062854					
4773,57									
26,25			1648,63	2472,95					
			92411,76713	92411,76713					
854,34			4492,529624	4492,529624	4492,524624	4492,524624		4492,524624	

32382,53		74188,5626	74188,5626	74188,5626	74188,5626
14286,42					
28572,84					
4669,05	25850,034	25100,46368	11870,17002		
2455,76					
415,73					
296,95					
255,37					
195,98					
365,24					
17,62					

10690,08		401854,7141	401854,7141	
5938,93			195775,3735	195775,3735
13015,38				
33,80				
65,00				

48,10							
65,00							
19,50							
161,21							
8655,55			5564,142195	5564,142195	5564,142195	5564,137195	5564,137195
1367,67		11334,36373	10303,96703	6182,380216	10303,96703	13395,15714	10303,96703
	1692,794583	1692,794583	1692,794583	1692,794583	1692,794583	1692,794583	1692,794583

	5387,50276	5387,50276	5387,50276	5387,50276	5387,50276	5387,50276	5387,50276
		9273,570325	9273,570325				
			8758,371973	8758,371973			
				6182,380216	6182,380216	6182,380216	6182,380216
48845,7							
446,65							
446,65							
6672,96							
4118,12							

1750,87				
2992,56				
2099,26				
1473,95				
11702,24				
1408,86		153594,3672	153594,3672	153594,3672
1559,05			254951,0562	254951,0562

693,7								
				8593,508501	8593,508501			
6462,33								
7465,22								
6435,11								
8442,91	25801,13344	36121,58681	36121,58681	36121,58681	36121,58681	36121,58681	38701,70015	38701,70015
8152,8			107876,3524	107876,3524				
6223,51					82348,68624	82348,68624		
634,8								
44,99								
	824,3173622	1751,674395	1751,674395	1751,674395	1751,674395	2802,679031	2802,679031	2802,679031

672,79	1687,995878	4121,586811	4121,586811	4121,586811	4121,586811			
123,79	2701,287996	2060,793405	2060,793405	2060,793405	2060,793405	3503,348789	3503,348789	3503,348789
	1314,462648			1854,714065	3297,269449			
257,13			4121,586811	4121,586811				
				618,2380216	824,3173622			
153,77	4287,029366	2988,150438	2988,150438	2988,150438	2988,150438	2802,679031	3153,01391	2802,679031
				1957,75	3709,43			
282,19	8809,17	11952,6	8964,45	8964,45	5976,3	2802,68	7006,7	7006,7
				2060,793405			2472,952087	
539,9			8243,173622	8243,173622	4121,586811			
				1030,396703	1030,396703			

120,1	352,3585781	1494,075219	1494,075219	1494,075219	1494,075219	1751,674395	1751,674395	1751,674395
269,11				4121,586811	3091,190108			
105,24	4345,755796	2472,952087	2472,952087	2472,952087	2472,952087	3503,348789	3503,348789	3503,348789
365,64				4121,586811	5151,983514			
				2060,793405	2060,793405			
61,12	880,8964451	1236,476043	1236,476043	618,2380216	618,2380216	1401,339516	1401,339516	1401,339516
277,1			4121,586811	6182,380216		4121,586811		
116,04	4698,114374	896,4451314	896,4451314	896,4451314	896,4451314	3503,348789	3503,348789	3503,348789
31,95								
						2060,793405	2060,793405	

14,79	2113,961875	2988,150438	2988,150438	2988,150438	2988,150438	1751,674395	1751,674395	1751,674395
604,53			5151,983514	5151,983514		8243,173622		
				1648,634724	1648,634724			
101,25	2583,962906	2091,705307	2091,705307	2091,705307	2091,705307	2102,009274	2102,009274	2102,009274
	776,92	1792,89	1792,89	2091,71	2091,71	2102,01	2102,01	2102,01
				2163,84	2163,83			
44,99								
	1220,29			1648,63	1648,63			
170,05			4121,59	4121,59	3091,19			
132,33	1761,77	1494,08	1494,08	1494,08	1494,08	2102,01	2102,01	2102,01
161,7				3091,190108		3091,190108		
						824,3173622	824,3173622	

20,06	587,2642968	587,3261206	587,3261206	587,3261206	587,3261206	2802,679031	2802,679031	2802,679031
	1916,537867			2060,793405		2060,793405		
321,21			3091,190108	3091,190108	4121,586811			
64,28	587,3261206	587,3261206	587,3261206	587,3261206	587,3261206	3503,348789	3503,348789	3503,348789
	2429,358063			2060,793405	2060,793405			
528,15				5151,983514	4121,586811	4121,586811		
				1236,476043		1236,476043		
296,51	4169,576507	2868,62442	5976,300876	2988,150438	5976,300876	5605,358063	7006,697579	7006,697579
607,9								
898,37								
1048,1								
1048,1								
1197,83								
17,29								

60,89

60,89

60,89

60,89

60,89

30,67

703,83

439,89

388,75

633,45

249,47

457,49

415,78

105,57

914,72

228,74

914,72

3952,1

2826,88

11185,18

9395,55

9597,62

7829,62

14317,03

9148,43

7605,92

14167,89

8848,98

7605,92

18045,42

8863,95

637,85

898,37

898,37

598,92

748,64

131,8

97,33

97,33

97,33

97,33

598,92

598,92

598,92

598,92

598,92

44,92

44,92

44,92

44,92

65405,66718 65405,66718

29194,57324	29194,57324	29194,57324			
6852,138073	6852,138073				
11334,36373	11334,36373				
		3434,655676	3434,655676	3434,655676	
		4808,517946	4808,517946	4808,517946	
6182,380216	6182,380216	6182,380216			

	10303,96703	10303,96703	10303,96703
	40524,88408	40524,88408	

415.008,99	99.699,52	755.047,14	1.189.959,80	668.113,52	373.776,57	392.035,20	551.370,18	524.023,45

total economisire mc		
436.909,48	446839,49	-9.930,01

LEI

Anul 2025	**Anul 2026**	**Anul 2027**	**Anul 2028**	**Anul 2029**
0,00	0,00	0,00	0,00	0,00
0,00	0,00	0,00	0,00	0,00
0,00	0,00	0,00	0,00	0,00

LEI

Anul 2025	**Anul 2026**	**Anul 2027**	**Anul 2028**	**Anul 2029**
1.167.026,33	290.697,00	301.381,00	521.667,13	1.178.890,00
7.597.232,17	6.752.595,13	3.556.829,27	4.710.910,87	3.643.773,80

16.500,00	48.833,33	43.333,33	43.333,33	0,00

LEI

Anul 2025	**Anul 2026**	**Anul 2027**	**Anul 2028**	**Anul 2029**
0,00	0,00	0,00	0,00	0,00
0,00	0,00	0,00	0,00	0,00
0,00	0,00	0,00	0,00	0,00

LEI

Anul 2025	**Anul 2026**	**Anul 2027**	**Anul 2028**	**Anul 2029**
31.250,00	0,00	10.000,00	50.000,00	0,00
1.779.813,67	808.266,67	123.500,00	334.250,00	126.250,00
0,00	0,00	0,00	0,00	0,00

lei

10.591.822,17	**7.900.392,13**	**4.035.043,61**	**5.660.161,33**	**4.948.913,80**

COMPANIA

Descriere investitie									
	Valoare indicator fizic de monitorizare/ progres	U.M.	Valoare investiție (euro)	Descriere impact*	Sursa de finanțare	An finalizare	**Metri cubi economisiti din investitii (mc)**	**Metri cubi economisiti din consum neautorizat (clandestin) (mc)**	**Metri cubi economisiti din consum neautorizat (dupa DMA) (mc)**
						2022	**85.553,56**	**32.612,80**	**0,00**
						2023	**55.500,84**	**11.521,51**	**7.476,92**
						2024	**88.335,21**	**15.164,97**	**439.949,82**

						2025	53.336,96	15.603,58	119.351,85
						2026	74.147,88	14.562,86	34.393,81
						2027	24.321,60	12.745,63	0,00
						2028	22.178,19	7.041,47	73.250,53
						2029	33.535,24	3.933,87	281.644,88
							436.909,48	**113.186,69**	**956.067,80**
							436.909,48	113.186,69	956.067,80
							0,00	0,00	0,00

Reducerea pierderilor = consum neautorizat (clandestin)
(metri cubi)
Reducerea pierderilor = consum neautorizat eliminat dupa DMA
(metri cubi)

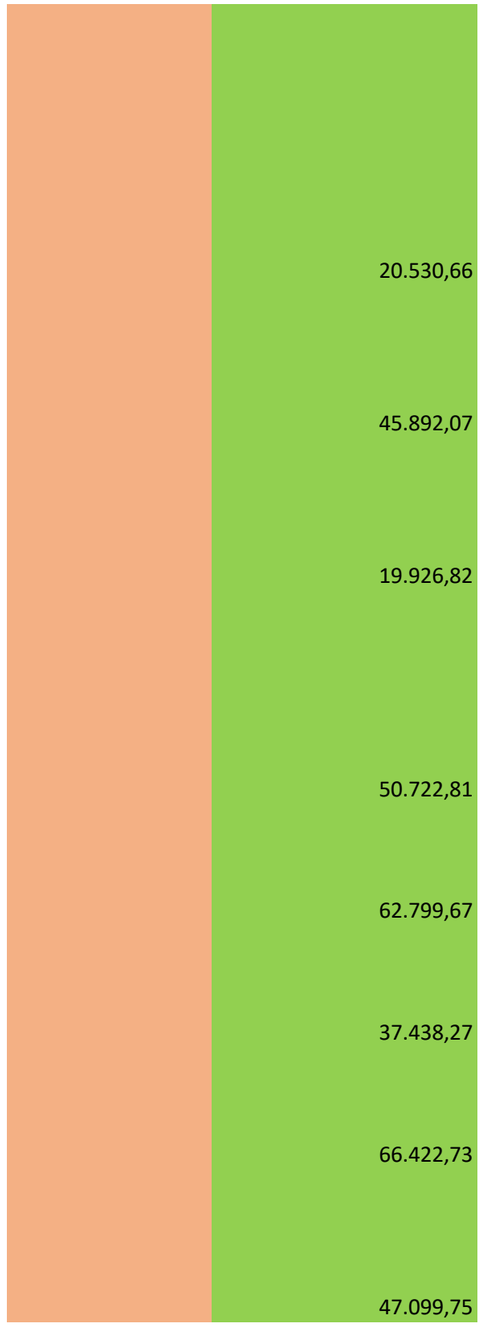

20.530,66	2029
45.892,07	2025
19.926,82	2024
50.722,81	2024
62.799,67	2029
37.438,27	2029
66.422,73	2029
47.099,75	2029

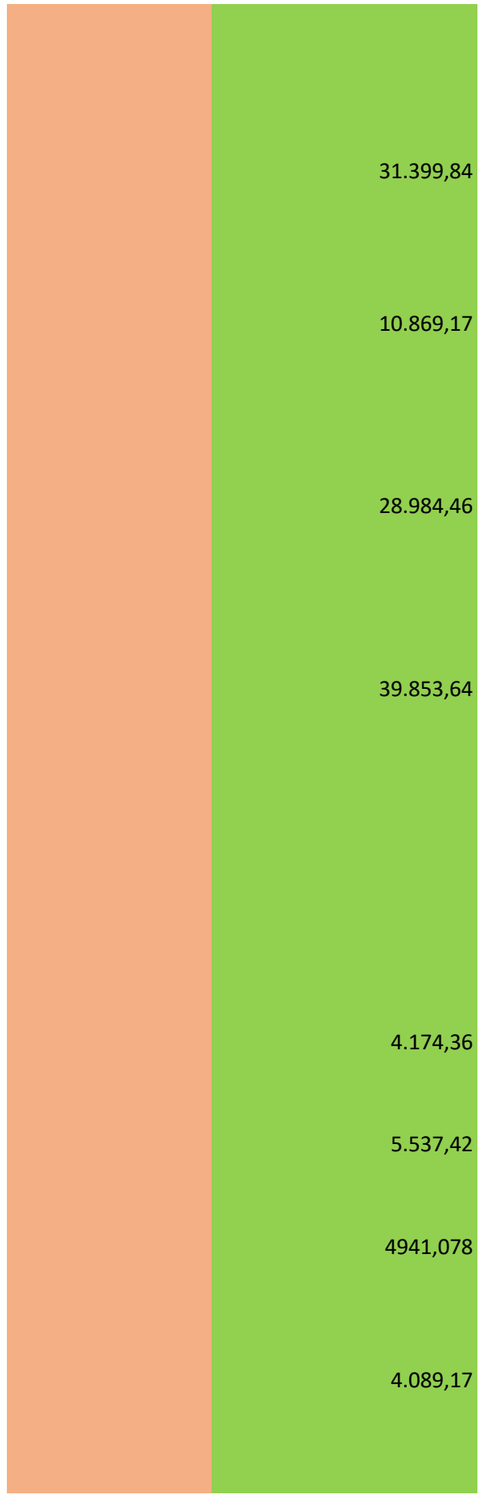

31.399,84 2024

10.869,17 2024

28.984,46 2025

39.853,64 2028

4.174,36 2024

5.537,42 2025

4941,078 2025

4.089,17 2025

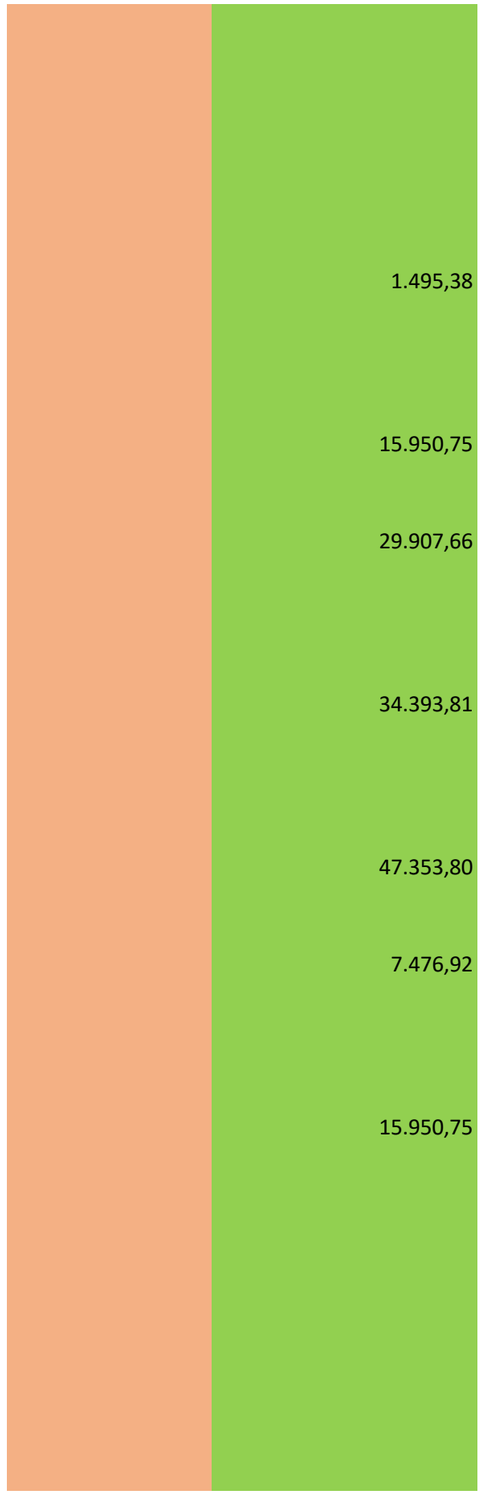

1.495,38	2028
15.950,75	2028
29.907,66	2025
34.393,81	2026
47.353,80	2029
7.476,92	2023
15.950,75	2028

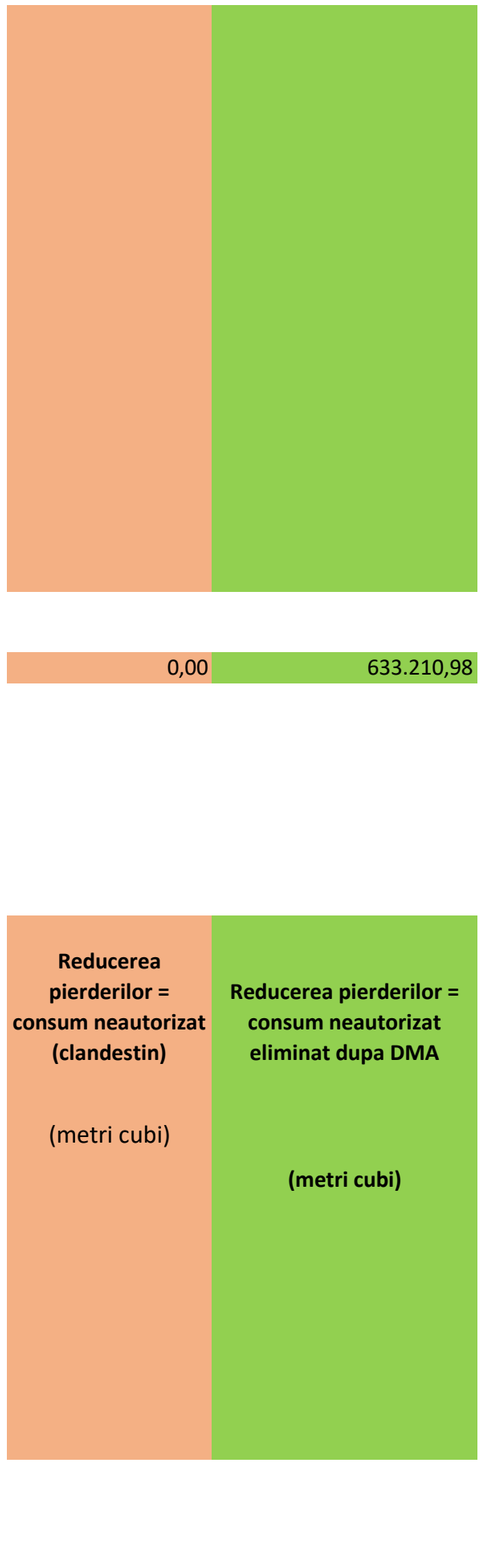

0,00	633.210,98

Reducerea pierderilor = consum neautorizat (clandestin) (metri cubi)	Reducerea pierderilor = consum neautorizat eliminat dupa DMA (metri cubi)

0,00
0,00

Reducerea pierderilor = consum neautorizat (clandestin)
(metri cubi)
Reducerea pierderilor = consum neautorizat eliminat dupa DMA
(metri cubi)

0,00
0,00

Reducerea pierderilor = consum neautorizat (clandestin) (metri cubi)	**Reducerea pierderilor = consum neautorizat eliminat dupa DMA** **(metri cubi)**	
1.123,05		2024
	322.856,82	2024

7.083,32	2026
3.125,00	2023
6.249,99	2024
502,76	2022
85,11	2022
60,79	2022
52,28	2022
40,12	2022
74,78	2022

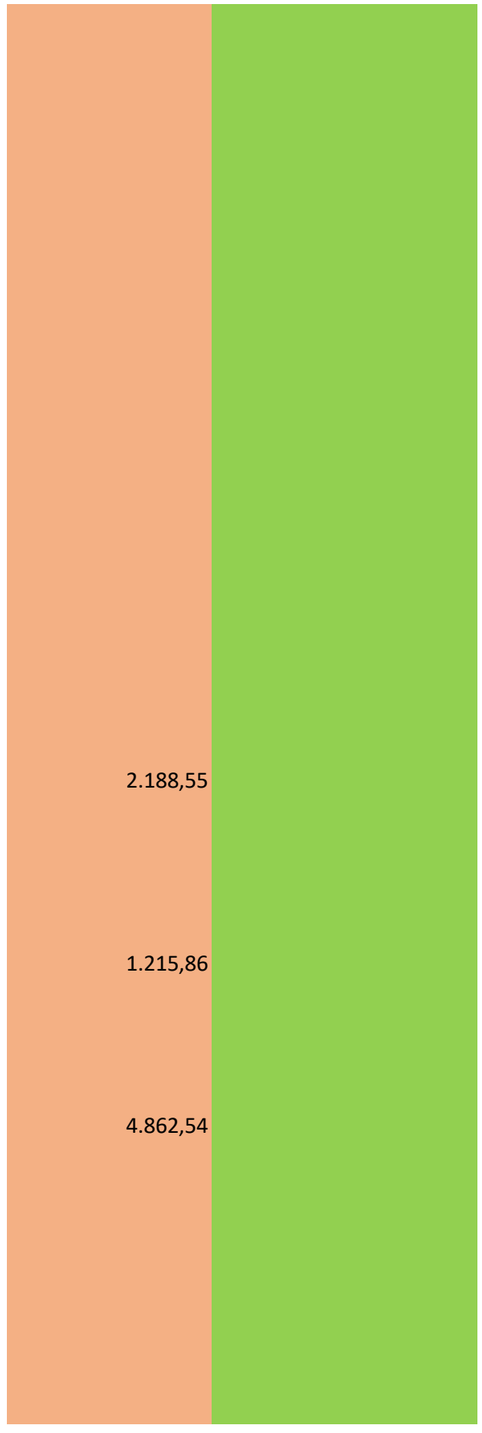

2.188,55

2024

1.215,86

2025

4.862,54

2022

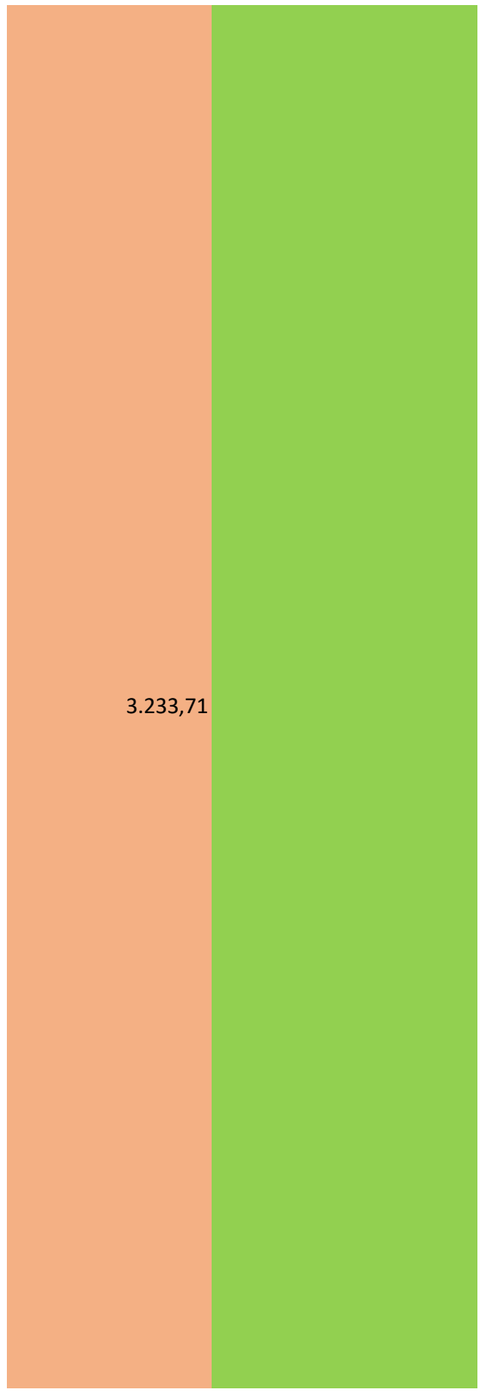
3.233,71
2029

17.190,57	2022
157,19	2022
157,19	2022
2.348,46	2023
1.449,31	2027

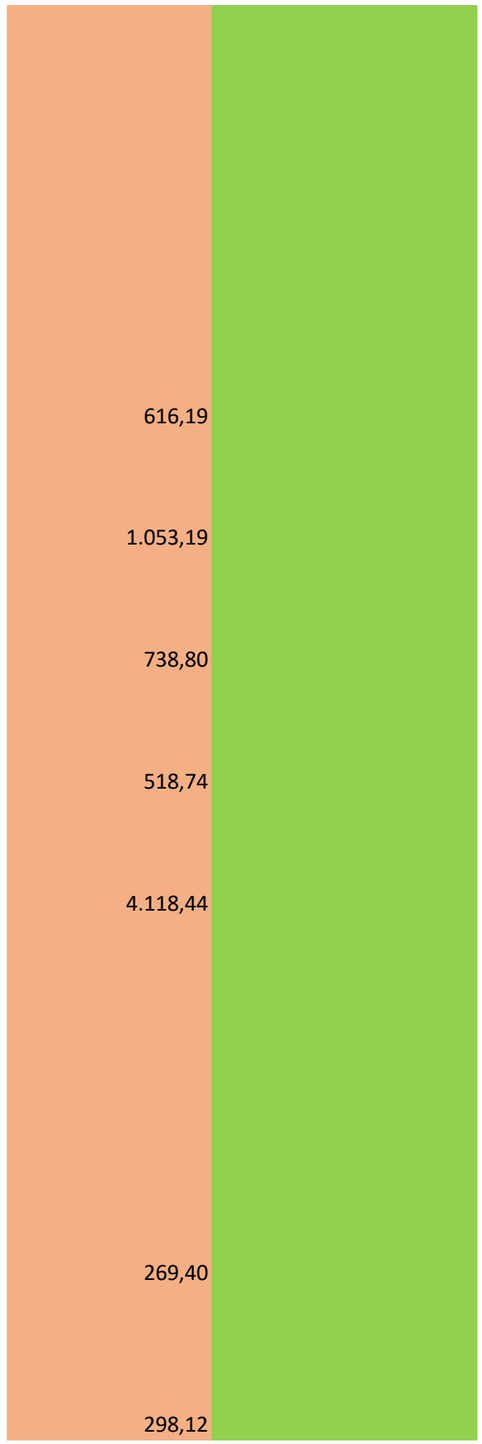

616,19	2022
1.053,19	2027
738,80	2027
518,74	2028
4.118,44	2028
269,40	2029
298,12	2029

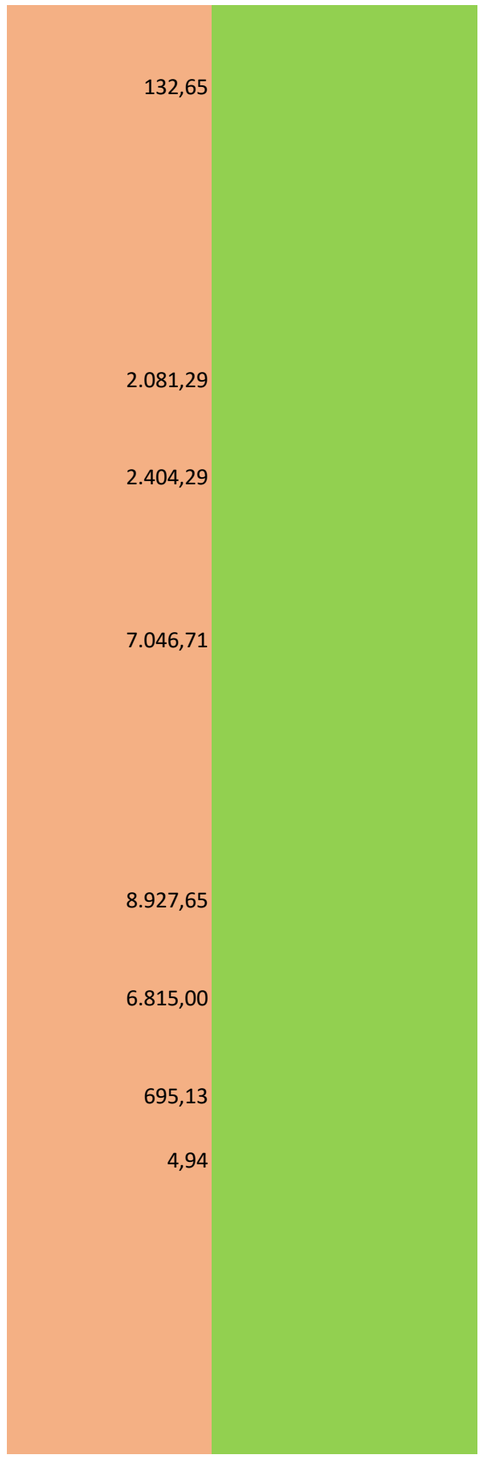

132,65	2029
2.081,29	2027
2.404,29	2028
	2022
7.046,71	2022
8.927,65	2025
6.815,00	2027
695,13	2023
4,94	2026

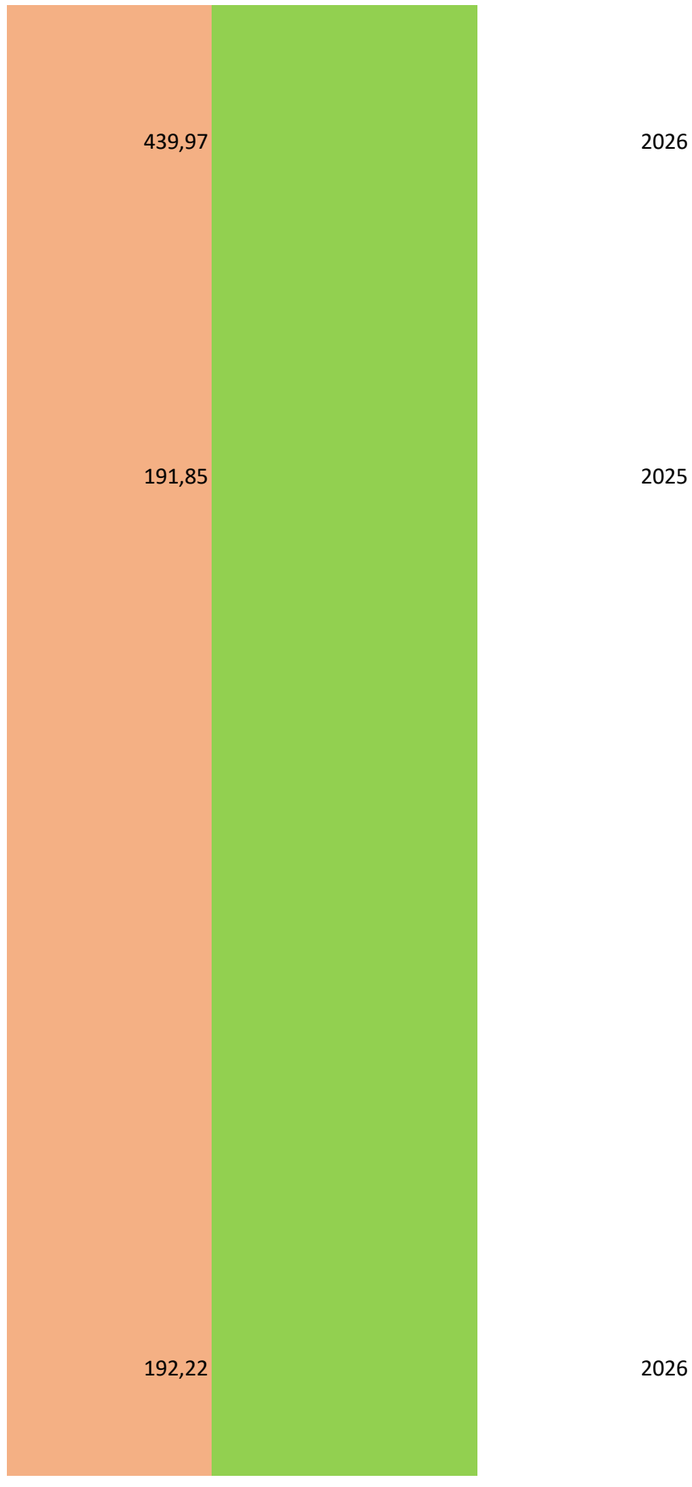
439,97
2026
191,85
2025
192,22
2026

56,91
2026
108,78
2026
66,17
2027
17,99
2026

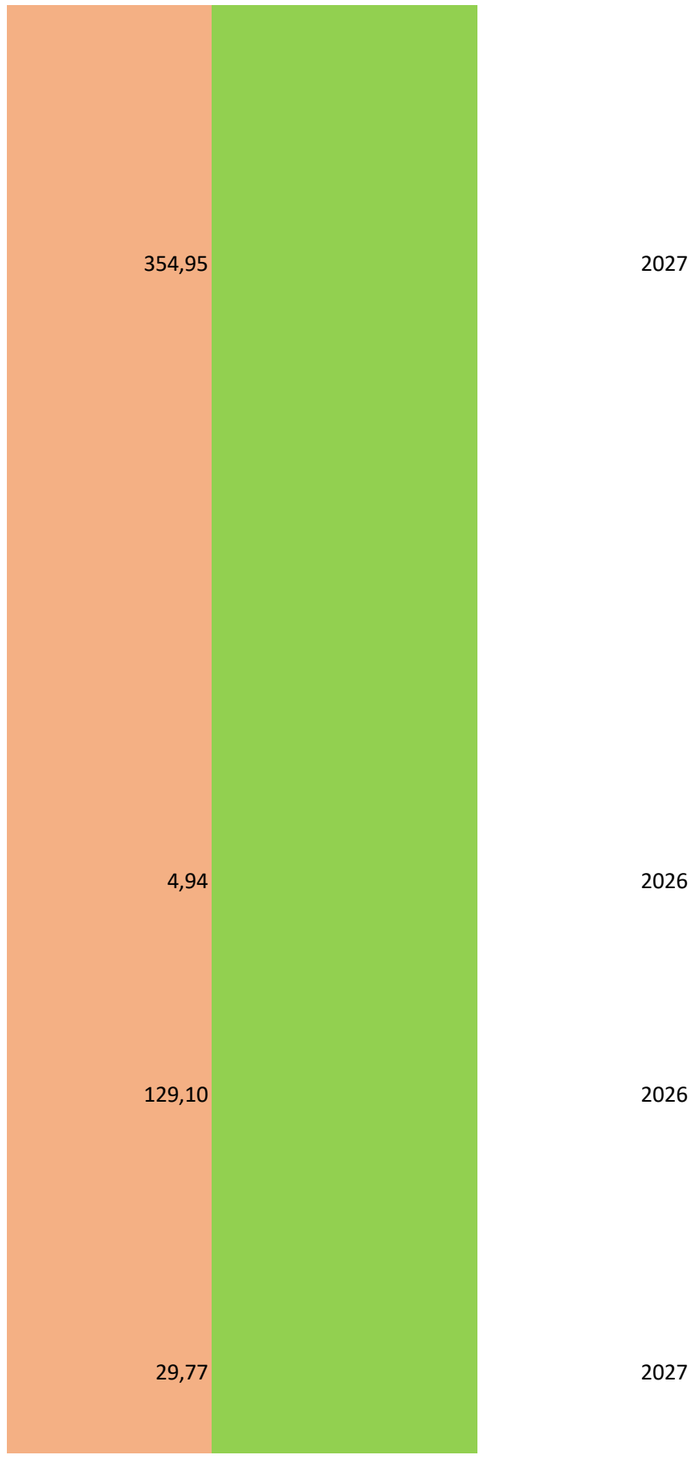
354,95
2027
4,94
2026
129,10
2026
29,77
2027

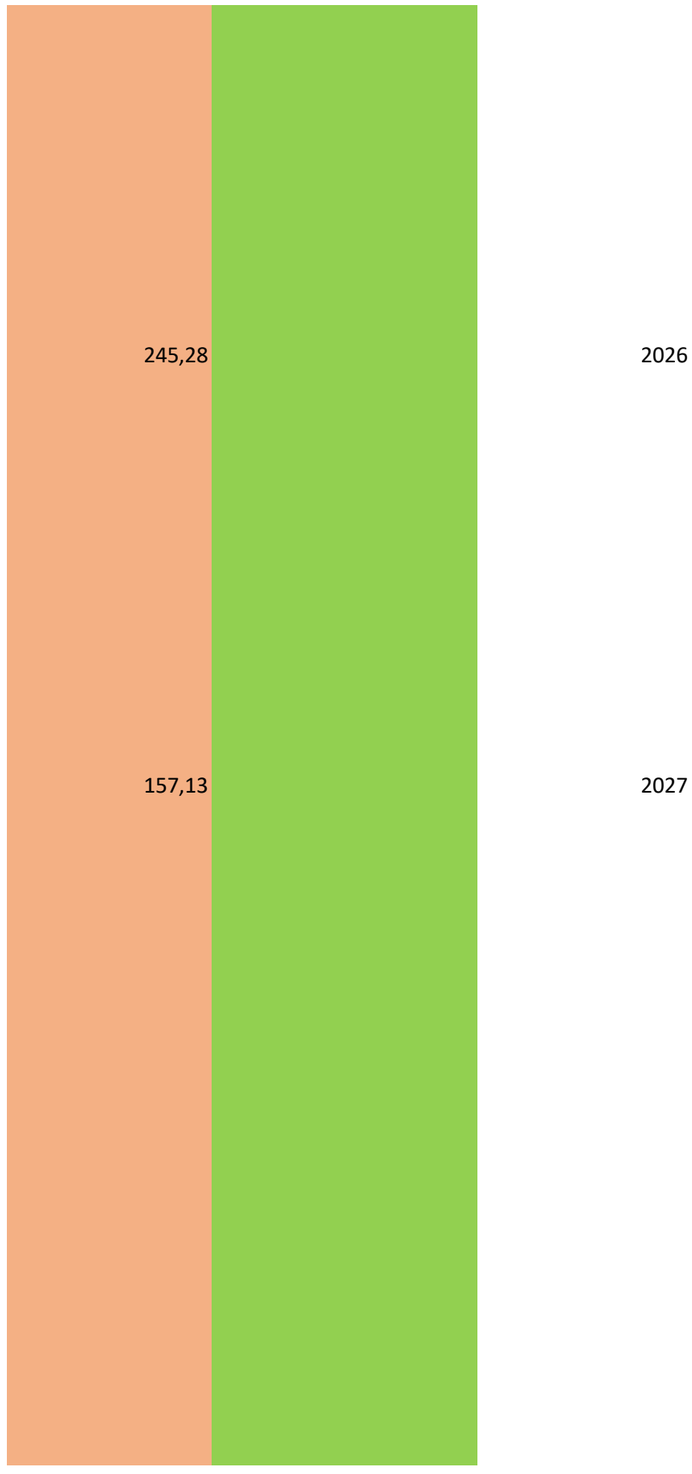
245,28
2026
157,13
2027

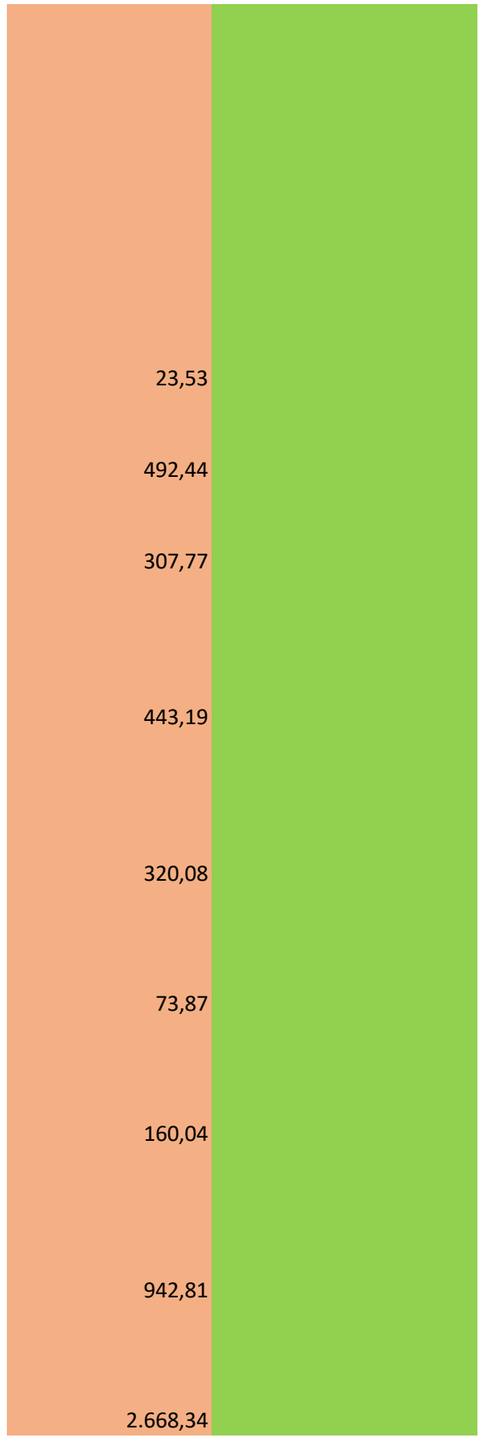

23,53	2022
492,44	2022
307,77	2022
443,19	2023
320,08	2024
73,87	2025
160,04	2026
942,81	2022
2.668,34	2023

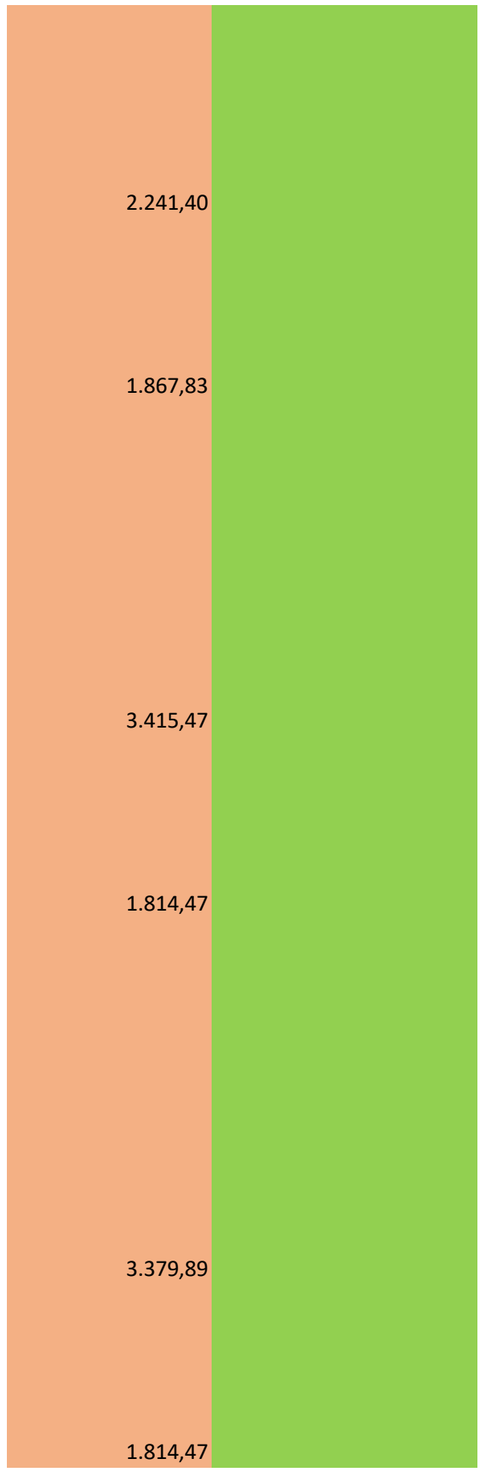

2.241,40	2023
1.867,83	2024
3.415,47	2024
1.814,47	2025
3.379,89	2025
1.814,47	2026

4.304,91
2026

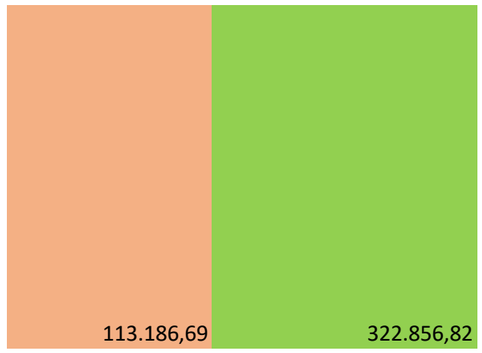
113.186,69
322.856,82

Total mc economisiti (mc)	
118.166,36	AN 2022
74.499,26	AN 2023
543.450,00	AN 2024

188.292,40	AN 2025
123.104,55	AN 2026
37.067,23	AN 2027
102.470,19	AN 2028
319.113,99	AN 2029

1.506.163,97

1.506.163,97
0,00

MOD DE CALCUL - Anexa 4 - Masur

	apa bruta minus economisire (mc)	apa facturata (mc)
AN 2022	11.352.177,64	6.947.165,00
AN 2023	11.277.678,38	7.106.526,00
AN 2024	10.734.228,37	7.217.022,00
AN 2025	10.545.935,98	7.357.733,00
AN 2026	10.422.831,43	7.388.011,00
AN 2027	10.385.764,20	7.447.597,00
AN 2028	10.283.294,01	7.449.798,00
AN 2029	11.918.816,99	9.316.880,00

9.964.180,02

1	FOCSANI	959822	19,43	935826,5	97,5	23995,55
2	ADJUD	112499	17,37	109124	97	3374,97
3	HOMOCEA	1269	1,58	1269	100	0
4	RUGINEST	728	0,94	728	100	0
		mc	%	mc	%	mc
1	FOCSANI	959822	19,43	935826,5	97,5	23995,55
2	ADJUD	112499	17,37	109124	97	3374,97
3	HOMOCEA	1269	1,58	1269	100	0
4	RUGINEST	728	0,94	728	100	0
5	MARASEST	191202	29,24	182597,9	95,5	8604,09
6	PANCIU	421450	44,11	400377,5	95	21072,5
7	STRAOANE	73422	39,2	69750,9	95	3671,1
1	FOCSANI	959822	19,43	935826,5	97,5	23995,55
2	ADJUD	112499	17,37	109124	97	3374,97

3	HOMOCEA	1269	1,58	1269	100	0
4	RUGINEST	728	0,94	728	100	0
5	MARASEST	191202	29,24	182597,9	95,5	8604,09
1	FOCSANI	959822	19,43	935826,5	97,5	23995,55
2	ADJUD	112499	17,37	109124	97	3374,97
3	HOMOCEA	1269	1,58	1269	100	0
4	RUGINEST	728	0,94	728	100	0
5	MARASEST	191202	29,24	182597,9	95,5	8604,09
6	PANCIU	421450	44,11	400377,5	95	21072,5
7	STRAOANE	73422	39,2	69750,9	95	3671,1
8	CIMPURI	8716	23,36	8367,36	96	348,64
9	ODOBESTI	521329	50,37	495262,6	95	26066,45
1	FOCSANI	959822	19,43	935826,5	97,5	23995,55
2	ADJUD	112499	17,37	109124	97	3374,97
3	HOMOCEA	1269	1,58	1269	100	0
4	RUGINEST	728	0,94	728	100	0
1	FOCSANI	959822	19,43	935826,5	97,5	23995,55
2	ADJUD	112499	17,37	109124	97	3374,97
3	HOMOCEA	1269	1,58	1269	100	0
4	RUGINEST	728	0,94	728	100	0
5	MARASEST	191202	29,24	182597,9	95,5	8604,09
6	PANCIU	421450	44,11	400377,5	95	21072,5

1	FOCSANI	959822	19,43	935826,5	97,5	23995,55
2	ADJUD	112499	17,37	109124	97	3374,97
3	HOMOCEA	1269	1,58	1269	100	0
4	RUGINEST	728	0,94	728	100	0
5	MARASEST	191202	29,24	182597,9	95,5	8604,09
6	PANCIU	421450	44,11	400377,5	95	21072,5
1	FOCSANI	959822	19,43	935826,5	97,5	23995,55
2	ADJUD	112499	17,37	109124	97	3374,97
3	HOMOCEA	1269	1,58	1269	100	0
		mc	%	mc	%	mc
1	FOCSANI	959822	19,43	935826,5	97,5	23995,55
2	ADJUD	112499	17,37	109124	97	3374,97
3	HOMOCEA	1269	1,58	1269	100	0
1	FOCSANI	959822	19,43	935826,5	97,5	23995,55

1	FOCSANI	959822	19,43	935826,5	97,5	23995,55
2	ADJUD	112499	17,37	109124	97	3374,97
3	HOMOCEA	1269	1,58	1269	100	0
4	RUGINEST	728	0,94	728	100	0
1	FOCSANI	959822	19,43	935826,5	97,5	23995,55
2	ADJUD	112499	17,37	109124	97	3374,97
3	HOMOCEA	1269	1,58	1269	100	0
4	RUGINEST	728	0,94	728	100	0
5	MARASEST	191202	29,24	182597,9	95,5	8604,09
6	PANCIU	421450	44,11	400377,5	95	21072,5
7	STRAOANE	73422	39,2	69750,9	95	3671,1
8	CIMPURI	8716	23,36	8367,36	96	348,64
1	FOCSANI	959822	19,43	935826,5	97,5	23995,55
2	ADJUD	112499	17,37	109124	97	3374,97
1	FOCSANI	959822	19,43	935826,5	97,5	23995,55
2	ADJUD	112499	17,37	109124	97	3374,97
3	HOMOCEA	1269	1,58	1269	100	0
4	RUGINEST	728	0,94	728	100	0
5	MARASEST	191202	29,24	182597,9	95,5	8604,09
1	FOCSANI	959822	19,43	935826,5	97,5	23995,55
2	ADJUD	112499	17,37	109124	97	3374,97

3	HOMOCEA	1269	1,58	1269	100	0

i de crestere a eficientei - Pierderi totale (%)

	%	%
pierderi totale (mc)	**pierderi/apa bruta*100**	**diferenta**
4.405.012,64	38,80323916	
4.171.152,38	36,98591356	-1,8173256
3.517.206,37	32,76627113	-4,2196424
3.188.202,98	30,2315791	-2,534692
3.034.820,43	29,11704414	-1,114535
2.938.167,20	28,29033226	-0,8267119
2.833.496,01	27,55436156	-0,7359707
2.601.936,99	21,83049703	-5,7238645

2,5	125,5	7456,78	8013	2,99
3	34,04	3205,76	2596	1,30
0	32,4	39,17	1122	0,00
0	39,4	18,48	1446	0,00
%	km	mc/km/AN	bc.	c/contor/an
2,5	125,5	7456,78	8013	2,99
3	34,04	3205,76	2596	1,30
0	32,4	39,17	1122	0,00
0	39,4	18,48	1446	0,00
4,5	29,34	6223,51	2242	3,84
5	44,82	8933,01	2490	8,46
5	18,5	3770,32	1354	2,71
2,5	125,5	7456,78	8013	2,99
3	34,04	3205,76	2596	1,30

0	32,4	39,17	1122	0,00
0	39,4	18,48	1446	0,00
4,5	29,34	6223,51	2242	3,84
2,5	125,5	7456,78	8013	2,99
3	34,04	3205,76	2596	1,30
0	32,4	39,17	1122	0,00
0	39,4	18,48	1446	0,00
4,5	29,34	6223,51	2242	3,84
5	44,82	8933,01	2490	8,46
5	18,5	3770,32	1354	2,71
4	11,7	715,16	427	0,82
5	52	9524,28	3051	8,54
2,5	125,5	7456,78	8013	2,99
3	34,04	3205,76	2596	1,30
0	32,4	39,17	1122	0,00
0	39,4	18,48	1446	0,00
2,5	125,5	7456,78	8013	2,99
3	34,04	3205,76	2596	1,30
0	32,4	39,17	1122	0,00
0	39,4	18,48	1446	0,00
4,5	29,34	6223,51	2242	3,84
5	44,82	8933,01	2490	8,46

2,5	125,5	7456,78	8013	2,99
3	34,04	3205,76	2596	1,30
0	32,4	39,17	1122	0,00
0	39,4	18,48	1446	0,00
4,5	29,34	6223,51	2242	3,84
5	44,82	8933,01	2490	8,46
2,5	125,5	7456,78	8013	2,99
3	34,04	3205,76	2596	1,30
0	32,4	39,17	1122	0,00
%	km	mc/km/AN	bc.	c/contor/an
2,5	125,5	7456,78	8013	2,99
3	34,04	3205,76	2596	1,30
0	32,4	39,17	1122	0,00
2,5	125,5	7456,78	8013	2,99

2,5	125,5	7456,78	8013	2,99
3	34,04	3205,76	2596	1,30
0	32,4	39,17	1122	0,00
0	39,4	18,48	1446	0,00
2,5	125,5	7456,78	8013	2,99
3	34,04	3205,76	2596	1,30
0	32,4	39,17	1122	0,00
0	39,4	18,48	1446	0,00
4,5	29,34	6223,51	2242	3,84
5	44,82	8933,01	2490	8,46
5	18,5	3770,32	1354	2,71
4	11,7	715,16	427	0,82
2,5	125,5	7456,78	8013	2,99
3	34,04	3205,76	2596	1,30
2,5	125,5	7456,78	8013	2,99
3	34,04	3205,76	2596	1,30
0	32,4	39,17	1122	0,00
0	39,4	18,48	1446	0,00
4,5	29,34	6223,51	2242	3,84
2,5	125,5	7456,78	8013	2,99
3	34,04	3205,76	2596	1,30

0	32,4	39,17	1122	0,00

Investii in derulare

	Nr crt	Descriere investitie							Stadiu fizic si valoric				
		UAT	Denumire investiție	Valoare indicator fizic de monitorizare/ progres	U.M.	Valoare investiție (euro)	Descriere impact*	Sursa de finanțare	An finalizare	Observatii	Stadiu fizic (%)	An finalizare lucrari fizice	Stadiu Valoric (%)	An finalizare dpdv financiar
BOLOTESTI SUCURSALA ODOBE	1	BOLOTESTI	Aductiuni apă	1114	ml	70.819,71		POIM	2023		85	2023	85	2023
			Statii de pompare apa	1	buc	164.271,62					0		0	
			Rezervoare	1	buc	123.854,21					43		43	
			Retea de distributie a apei	5146	ml	468.619,89					27		27	
			Altele (SCADA)	1	sistem	80.521,35					30		30	
			Rețea de apă uzată	13438	ml	2.724.174,40					45		45	
			Stații de pompare apa uzata	3	buc	390.239,88					100		100	
ODOBESTI SUCURSALA ODOBE	1	ODOBESTI	Statie de tratare a apei	1	buc	249.866,49		POIM	2023		90	2023	90	2023
			Rezervoare	1	buc	197.189,26					55		55	
			Retea de distributie a apei	5121	ml	459.360,41					89		89	
			Altele(SCADA)	1	sistem	105.892,31					50		50	
			Rețea de apă uzată	10190	ml	1.625.781,19					95		95	
			Stații de pompare apa uzata	4	buc	632.957,43					100		100	
VARTESCOIU SUCURSALA ODOBE	1	VIRTESCOIU	Aductiuni apă	1805	ml	292.997,01		POIM	2023		45	2023	45	2023
			Retea de distributie a apei - bransamente	90	buc	117.516,01					0		0	
			Altele (SCADA)	1	sistem	203.828,00					30		30	
			Rețea de apă uzată	5140	ml	881.970,23					98		98	
			Stații de pompare apa uzata	2	buc	186.366,08					67		67	
ADJUD SUCURSALA ADJUD	1	ADJUD	Statie de tratare a apei	1	buc	1.649.152,41		POIM	2023		10	2023	10	2023
			Rezervoare	2	buc	129.297,74					0		0	
			Statii de pompare apa uzata	1	buc	124.371,84					97		97	
			Altele (SCADA)	1	sistem	129.061,17					30		30	
HOMOCEA SUCURSALA ADJUD	1	Homocea	Surse de apă	6	buc	303.626,69		POIM	2023		79	2023		2023
			Aductiuni apă	6418	ml	281.965,17					96			
			Statie de tratare a apei	1	buc	425.782,29					0			
			Rezervoare	3	buc	331.609,87					50			

			Retea de distributie a apei - bransamente	1090	buc	327.103,25									
			Altele (SCADA)	1	sistem	234.398,22					30				
RUGINESTI	1	Denumire UAT / localitate													
SUCURSALA ADJUD															
PANCIU			Aductiuni apă	497	ml	52.771,91					0		0		
SUCURSALA PANCIU			Rezervoare	1	buc	153.489,51					47		47		
	1	PANCIU	Statii de pompare	1	buc	214.532,43		POIM	2023		0	2023	0	2023	
			Pasarele pietonala	1	buc	142.785,85					0		0		
			Altele(SCADA)	1	sistem	126.517,39					30		30		
CIMPURI	1	Denumire UAT / localitate													
SUCURSALA PANCIU	2														
STRAOANE	1	Denumire UAT / localitate													
SUCURSALA PANCIU	2														
MARASESTI			Aductiuni apă	21	ml	15.924,69					0		0		
SUCURSALA MARAS			Statie de tratare a apei	1	buc	224.852,25					31		31		
	1	MARASESTI	Rezervoare	2	buc	288.435,64		POIM	2023		30	2023	30	2023	
			Retea de distributie a apei - Doaga	100	ml	6.655,28					90		90		
			Altele(SCADA)	1	sistem	163.654,35					30		30		
BILIESTI			Retea de distributie a apei - bransamente	400	buc	340.028,47					87		87		
SUCURSALA RURAL			Rețea de apă uzată	5656	ml	1.799.732,63					99		99		
	1	BILIESTI	Stații de pompare apa uzata	3	buc	261.035,53		POIM	2023		100	2023	100	2023	
BORDESTI			Aductiuni apă	3727	ml	151.236,91					85		85		
SUCURSALA RURAL			Statii de pompare apa	1	buc	108.401,92					51		51		
	1	BORDESTI	Retea de distributie a apei - bransamente	5	buc	6.528,67		POIM	2023		0	2023	0	2023	
			Altele (SCADA)	1	sistem	80.658,96					30		30		
			Rețea de apă uzată	11756	ml	2.030.824,28					89		89		
			Stații de pompare apa uzata	2	buc	162.368,46					67		67		
DUMBRAVENI			Retea de distributie a apei - bransamente	125	buc	163.216,68					0		0		
SUCURSALA RURAL	1	DUMBRAVENI	Rețea de apă uzată	14922	ml	2.964.641,62		POIM	2023		93	2023	93	2023	
GUGESTI			Surse de apă	4	buc	126.371,78					19				
SUCURSALA RURAL			Aductiuni apă	285	ml	22.586,98					0				
			Statie de tratare a apei	1	buc	193.577,04					0				
			Cladire dispecer	1	buc	38.189,92					0				
			Statii de pompare apa	1	buc	65.384,26					0				

	1	Gugesti	Retea de distributie a apei - bransamente	175	buc	232.033,77		POIM	2023		0	2023		2023
			Altele (SCADA)	1	sistem	182.068,58					30			
			Rețea de apă uzată	6958	ml	1.728.565,81					45			
			Stații de pompare apa uzata	1	buc	81.888,57					100			
GURA CALITEI SUCURSALA RURAL	1	Denumire UAT / localitate												
	2													
	3													
JARISTEA SUCURSALA RURAL	1	JARISTEA	Retea de distributie a apei - bransamente	139	buc	144.092,19		POIM	2023		0			2023
			Altele(SCADA)	1	sistem	265.874,27					30			
			Rețea de apă uzată	10427	buc	2.312.967,42					70			
			Stații de pompare apa uzata	3	buc	411.437,94					100			
MAICANESTI SUCURSALA RURAL	1	MAICANESTI	Aductiuni apă	5184	ml	425059,3641		POIM	2023		93	2023	93	2023
			Retea de distributie a apei	4803	ml	1.071.450,68					99		99	
			Altele (SCADA)	1	sistem	37.580,80								
			Rețea de apă uzată	8892	ml	13.880.419,00					58		58	
			Stații de pompare apa uzata	2	buc	235.128,93					83		83	
NAMOLOASA SUCURSALA RURAL	1	Denumire UAT / localitate												
	2													
	3													
NANESTI SUCURSALA RURAL	1	NANESTI	Retea de distributie a apei - bransamente	403	buc	418.427,29		POIM	2023		48	2023	48	2023
			Rețea de apă uzată	4215	ml	1.264.687,13					50		50	
			Stații de pompare apa uzata	1	buc	82.628,38					50		50	
OBREJITA SUCURSALA RURAL	1	OBREJITA	Rețea de apă uzată	6169	ml	1.099.285,43		POIM	2023		81	2023		2023
POPESTI SUCURSALA RURAL	1	POPESTI	Aductiuni apă	81	ml	68.556,35		POIM	2023		85	2023	85	2023
			Retea de distributie a apei	8069	ml	2.140.712,37					69		69	
			Altele(SCADA+Dotari)	1	sistem	351.589,42					40		40	
			Rețea de apă uzată	10106	ml	1.521.104,61					62		62	
SIHLEA SUCURSALA RURAL			Surse de apă	5	buc	449.184,71					41		41	
			Aductiuni apă	2406	ml	343.038,34					63		63	
			Statie de tratare a apei	1	buc	880.849,79					0		0	
			Rezervoare	1	buc	130.826,13					16		16	

	1	SIHLEA	Statii de pompare apa	1	buc	98.613,56		POIM	2023		0	2023	0	2023
			Retea de distributie a apei	6877	ml	905.101,80					90		90	
			Altele(SCADA+Dotari)	1	sistem	134.785,78					30		30	
			Rețea de apă uzată	12953	ml	1.607.211,42					97		97	
			Stații de pompare apa uzata	4	buc	341.833,65					80		80	
SLOBOZIA BRADULU SUCURSALA RURAL	1	SL. BRADULUI	Rețea de apă uzată	12643	ml	1.748.336,05		POIM	2023		44	2023		2023
			Stații de pompare apa uzata	2	buc	177.478,60					67			
SURAIA SUCURSALA RURAL	1	SURAIA	Retea de distributie a apei - bransamente	850	ml	900.294,18		POIM	2023		100			2023
			Rețea de apă uzată	8527	ml	1.736.350,20					96			
			Stații de pompare apa uzata	4	buc	373.725,67					100			
TAMBOESTI SUCURSALA RURAL	1	Timboiesti	Surse de apă	2	buc	181.291,86		POIM	2023		26	2023	26	2023
			Aductiuni apă	1040	ml	43.712,74					75		75	
			Statie de tratare a apei	1	buc	453.939,58					45		45	
			Rezervoare	1	buc	96.035,75					56		56	
			Statii de pompare apa	3	buc	164.610,42					0		0	
			Retea de distributie a apei - bransamente	230	buc	300.318,59					0		0	
			Sediu dispecer	1	buc	41.784,33					0		0	
			Altele (SCADA)	1	sistem	212.775,30					30		30	
			Rețea de apă uzată	5481	ml	1.165.672,79					84		84	
			Stații de pompare apa uzata	1	buc	110.196,56					0		0	
TATARANU SUCURSALA RURAL	1	TATARANU	Retea de distributie a apei - bransamente	274	buc	270.854,18		POIM	2023		0	2023	0	2023
			Rețea de apă uzată	18227	ml	4.073.762,37					82		82	
			Stații de pompare apa uzata	6	buc	629.470,05					100		100	
URECHESTI SUCURSALA RURAL	1	URECHESTI	Aductiuni apă	54	ml	66.652,63		POIM	2023		0	2023	0	2023
			Retea de distributie a apei - bransamente	150	buc	195.860,01					0		0	
			Altele (SCADA)	1	sistem	50.013,74					30		30	
			Rețea de apă uzată	6371	ml	1.209.111,96					70		70	
			Stații de pompare apa uzata	2	buc	162.662,15					33		33	

VULTURU SUCURSALA RURAL	1	VULTURU	Retea de distributie a apei - bransamente	250	buc	272.563,24		POIM	2023		100	2023	100	2023
			Rețea de apă uzată	13860	ml	4.172.491,02					61		61	
			Stații de pompare apa uzata	3	buc	416.753,04					50		50	
CIMPINEANCA SUCURSALA FOCSAI	1	Denumire UAT / localitate												
	2													
CIRLIGELE SUCURSALA FOCSAI	1	CARLIGELE	Aductiuni apă	230	ml	243.443,34		POIM	2023		22	2023	22	2023
			Rezervoare	1	buc	39.447,21					87		87	
			Altele (SCADA)	1	sistem	141.361,51					50		50	
COTESTI SUCURSALA FOCSAI	1	COTESTI	Aductiuni apă	50	ml	103.028,78		POIM	2023		0	2023	0	2023
			Altele(SCADA)	1	sistem	42.929,14					50		50	
FOCSANI SUCURSALA FOCSAI	1	FOCSANI	Statie de tratare a apei - reab.	1	buc	1.198.400,12		POIM	2023		0	2023	0	2023
			Rezervoare - reab	2	buc	1.100.233,50					65		65	
			Statii de pompare apa	1	buc	197.635,89					90		90	
			Altele (sediu dispecer+ SCADA)	1	sistem	4.452.018,80					50		50	
GOLESTI SUCURSALA FOCSAI	1	Denumire UAT / localitate												
	2													
GOLOGANU SUCURSALA FOCSAI	1	GOLOGANU	Aductiuni apă	25	ml	46.817,42		POIM	2023		0	2023	0	2023
			Rezervoare	1	buc	156.750,80					62		62	
			Altele(SCADA)	1	sistem	32.658,85					50		50	
MILCOVUL SUCURSALA FOCSAI	1	MILCOVUL	Aductiuni apă	475	ml	38.059,89		POIM	2023		90	2023	90	2023
			Rezervoare	1	buc	292.011,95					0		0	
			Altele(SCADA)	1	sistem	32.658,85					50		50	
RASTOACA SUCURSALA FOCSAI	1	RASTOACA	Aductiuni apă	48	ml	73.801,72		POIM	2023		0	2023	0	2023
			Altele(SCADA)	1	sistem	34.417,13					50		50	
VANATORI SUCURSALA FOCSAI	1	Denumire UAT / localitate												
	2													
TULNICI	1	Tulnici(Lepsa-Gresu)	Surse de apă	1	buc	218.373,40		POIM	2023		0	2023		2023
			Aductiuni apă	1085	ml	419.704,06					0			
			Statie de tratare a apei	1	buc	735.885,41					0			
			Rezervoare	1	buc	255.342,77					0			
			Statii de pompare apa	1	buc	98.042,86					0			
			Retea de distributie a apei	12003	ml	3.332.242,87					4			
			Alimentare cu energie electrica	1	buc	203.737,74					0			
			Altele (SCADA)	1	sistem	123.554,86					0			
			Rețea de apă uzată	11590	ml	3.184.217,71					3			

			Stații de pompare apa uzata	5	buc	424.289,06					0				
			Stație de epurare apă uzată	1	buc	2.899.439,12					0				
SOVEJA	1	Soveja	Surse de apă	1	buc	110155,0679		POIM	2023		0	2023		2023	
			Aductiuni apă	4000	ml	565.863,07					100				
			Statii de pompare apa		buc	77.018,08					0				
			Retea de distributie a apei - bransamente	999	BUC	946.983,98					36				
			Alimentare cu energie electrica	1	buc	2.789.985,05					0				
			Altele (SCADA)	1	sistem	95.538,10					0				
CONSILIUL JUDETEA	1	CJ	Surse de apă	1	buc	48.183,92		POIM	2023		90	2023	90	2023	
			Aductiuni apă	86279	ml	12.834.777,58					93		93		
			Statie de tratare a apei	5	buc	1.354.496,43					23		23		
			Rezervoare	21	buc	3.593.296,69					42		42		
			Statii de pompare apa	3	buc	462.538,78					0		0		
			Alimentare cu energie electrica	1	buc	46.218,28									
			Altele(SCADA+Dotari)	1	sistem	6.808.976,42					20		20		
			Rețea de apă uzată	35851	ml	8.042.157,84					85		85		
			Stații de pompare apa uzata	19	buc	2.852.557,86					70		70		
			Stație de epurare apă uzată	2	buc	20.242.083,90					30		30		
BROSTENI	1	BROSTENI	Retea de distributie a apei	2362	ml	484.660,74		POIM	2023		0	2023	0	2023	
			Rețea de apă uzată	2419	ml	598.819,53					13		13		

Observatii
Receptia acestor statii se va face odata cu receptia retelelor de canalizare
Receptia acestor statii se va face odata cu receptia retelelor de canalizare si a retelelor de apa

Receptia acestor statii se va face odata cu receptia retelelor de canalizare

Receptia acestor statii se va face odata cu receptia retelelor de canalizare
Receptia acestor statii se va face odata cu receptia retelelor de canalizare

Receptia acestor bransamente se va face odata cu receptia retelelor de canalizare
Receptia acestor statii se va face odata cu receptia retelelor de canalizare
Receptia acestor statii se va face odata cu receptia retelelor de canalizare

Receptia acestor bransamente se va face odata cu receptia retelelor de canalizare

Receptia aductiunii se va face odata cu receptia tuturor obiectelor din contract